




**WOJEWÓDZKI URZĄD PRACY W GDAŃSKU**

*Partner w rozwoju. WUP. Pomorze*



**MONITORING ZAWODÓW  
DEFICYTOWYCH I NADWYŻKOWYCH  
W WOJEWÓDZTWIE POMORSKIM  
W 2014 r.**

GDAŃSK, KWIECIEŃ 2015



Raport opracowano  
w Zespole Badań i Analiz  
Wojewódzkiego Urzędu Pracy w Gdańsku

## Spis treści

1. Wstęp i uwagi metodologiczne .....	4
2. Sytuacja na rynku pracy województwa pomorskiego w 2014 r. ....	8
3. Analiza bezrobocia .....	9
3.1. Bezrobotni rejestrowani w 2014 roku .....	9
3.2. Rejestracje bezrobotnych według zawodów .....	10
3.2.1. <i>Krawiec (753105)</i> .....	11
3.2.2. <i>Fryzjer (514101)</i> .....	13
4. Analiza wolnych miejsc pracy i miejsc aktywizacji zawodowej .....	16
4.1. Wolne miejsca pracy i miejsca aktywizacji zawodowej zgłoszone do powiatowych urzędów pracy w 2014 r. ....	16
4.2. Zgłoszone wolne miejsca pracy i miejsca aktywizacji zawodowej według zawodów .....	17
4.2.1. <i>Magazynier (432103)</i> .....	18
4.2.2. <i>Elektryk (741103)</i> .....	20
4.3. Subsydiowane wolne miejsca pracy i miejsca aktywizacji zawodowej .....	22
4.4. Analiza internetowych ofert pracy .....	25
5. Analiza zawodów deficytowych i nadwyżkowych .....	32
5.1. Ranking zawodów deficytowych i nadwyżkowych, w których zgłoszono 400 i więcej wolnych miejsc pracy i miejsc aktywizacji zawodowej.....	37
6. Podsumowanie – najważniejsze wyniki .....	40
Aneks statystyczny .....	42

## 1. Wstęp i uwagi metodologiczne

Prowadzenie monitoringu zawodów deficytowych i nadwyżkowych jest jednym z zadań samorządu województwa określonych przez Ustawę o promocji zatrudnienia i instytucjach rynku pracy (Dz.U. z 2015 r., poz. 149). Począwszy od 2005 r. monitoring prowadzony jest według jednolitych zasad opracowanych przez Departament Rynku Pracy w Ministerstwie Gospodarki, Pracy i Polityki Społecznej (obecnie Ministerstwo Pracy i Polityki Społecznej).

Obowiązek prowadzenia monitoringu zawodów deficytowych i nadwyżkowych ma na celu zapewnienie bieżącej koordynacji szkolenia bezrobotnych oraz kształcenia zawodowego zgodnego z potrzebami rynku pracy. Pozwala na określenie kierunków i natężenia zmian zachodzących w strukturze zawodowej na lokalnych i regionalnym rynku pracy oraz ułatwia formułowanie na tej podstawie wniosków i krótkookresowych prognoz.

Monitoring zawodów jest prowadzony na trzech poziomach terytorialnych: powiatowym, wojewódzkim i krajowym. Raporty sporządzane są w odstępach półrocznych – za I półrocze i za rok.

**„Monitoring zawodów deficytowych i nadwyżkowych w województwie pomorskim w 2014 r.” zawiera:**

- **analizę bezrobocia według zawodów;** analiza obejmuje osoby bezrobotne rejestrujące się w 2014 r. w powiatowych urzędach pracy województwa pomorskiego;
- **analizę wolnych miejsc pracy i miejsc aktywizacji zawodowej według zawodów;** analiza dotyczy wolnych miejsc pracy i miejsc aktywizacji zawodowej zgłoszonych do powiatowych urzędów pracy województwa pomorskiego w 2014 r. **skorygowanych o liczbę miejsc pracy, które pracodawcy anulowali;**
- **analizę subsydiowanych miejsc pracy i miejsc aktywizacji zawodowej według zawodów;** analiza dotyczy miejsc pracy zgłoszonych do powiatowych urzędów pracy województwa pomorskiego w 2014 r. skorygowanych o liczbę miejsc pracy, które pracodawcy anulowali;
- **analizę internetowych ofert pracy** według grup zawodów oraz według rodzaju działalności prowadzonej przez pracodawcę, który zamieścił ofertę; analiza dotyczy ofert pracy zamieszczonych w dwóch internetowych portalach rekrutacyjnych (pracuj.pl oraz infopraca.pl) w 2014 r., gdzie w ofertach jako miejsce wykonywania pracy wskazywano województwo pomorskie;
- **analizę zawodów deficytowych i nadwyżkowych** w oparciu o interpretację wskaźników intensywności nadwyżki (deficytu) dla zawodów;
- **aneks statystyczny** zawierający m.in. listy zawodów, w których zgłoszono najwięcej wolnych miejsc pracy i miejsc aktywizacji zawodowej w województwie pomorskim i **w poszczególnych powiatach w 2014 r.**, prezentowane według wielkości wskaźnika intensywności nadwyżki (deficytu).

### • Źródła danych

Raport „Monitoring zawodów deficytowych i nadwyżkowych w województwie pomorskim w 2014 r.” jest raportem diagnostycznym. Podstawowym źródłem informacji w opracowaniu są dane statystyczne zawarte w sprawozdaniu MPiPS-01 załącznik 2 „Bezrobotni według rodzaju działalności ostatniego miejsca pracy, poszukujący pracy oraz wolne miejsca pracy i miejsca aktywizacji zawodowej” oraz załącznik 3 „Bezrobotni oraz wolne miejsca pracy i miejsca aktywizacji zawodowej według zawodów i specjalności” (zgodnie

z Rozporządzeniem Rady Ministrów z dnia 9 sierpnia 2013 r. w sprawie programu badań statystycznych statystyki publicznej na rok 2014, Dz.U. poz. 1159, z późn. zm.).

W raporcie wykorzystano także informacje i komentarze zawarte w raportach z monitoringu zawodów deficytowych i nadwyżkowych za 2014 r. na poziomie powiatowym, inne informacje o sytuacji na lokalnych rynkach pracy przekazywane przez powiatowe urzędy pracy województwa, dane GUS, opisy zawodów z portalu Publicznych Służb Zatrudnienia oraz opisy elementarnych grup zawodów z dokumentu „Klasyfikacja zawodów i specjalności 2014 - opisy grup elementarnych zawodów i specjalności”.

Do analizy internetowych ofert pracy wykorzystana została baza danych z monitoringu wybranych portali rekrutacyjnych prowadzonego przez Zespół Badań i Analiz WUP w Gdańsku.

#### • **Metodologia prowadzenia monitoringu internetowych ofert pracy**

Zespół Badań i Analiz Wojewódzkiego Urzędu Pracy w Gdańsku kontynuował w 2014 r. badanie ofert pracy zamieszczanych w wybranych internetowych portalach pracy zajmujących się rekrutacją pracowników w województwie pomorskim<sup>1</sup>.

Monitorowano dwa portale internetowe: **pracuj.pl** oraz **infopraca.pl**. Utworzona baza danych obejmowała oferty pracy z dwóch miesięcy 2014 r. – kwietnia i października. Zatem jeżeli w treści analizy mowa jest o 2014 r., oznacza to, że wzięto pod uwagę oferty pracy z wymienionych miesięcy. Monitorowaniem objęto oferty pracy publikowane w poniedziałki i środy.

W przypadku, gdy identyczna oferta pracy (tzn. gdy pracodawca zgłosił ponownie zapotrzebowanie na pracownika na to samo stanowisko, z tymi samymi wymaganiami i w tym samym miejscu pracy) powtórzyła się w ciągu badanego miesiąca, została uznana za duplikat i nie była brana pod uwagę. Monitoring nie obejmował ofert pracy dorywczej, praktyk, staży oraz współpracy na zasadach franczyzy. Zakres gromadzonych danych obejmował: nazwę firmy zamieszczającej ofertę pracy; sekcję PKD, w jakiej działała firma; lokalizację głównej siedziby firmy; nazwę zawodu/stanowiska pracy; 4-cyfrowy kod elementarnej grupy zawodów, do której zalicza się dana oferta (według Klasyfikacji zawodów i specjalności na potrzeby rynku pracy); wykształcenie, doświadczenie oraz umiejętności (znajomość języka obcego, obsługa komputera, prawo jazdy) wymagane dla podjęcia pracy na oferowanym stanowisku; informacje o wymaganiach odnośnie prowadzenia własnej działalności gospodarczej; miejsce, w którym ma być wykonywana praca (powiat, Trójmiasto, województwo) oraz datę ukazania się ogłoszenia. Monitoring prowadzony był przy wykorzystaniu formularza zaprojektowanego w programie Excel.

Raport z badania prezentowany jest w niniejszym opracowaniu w rozdziale 4.4. Analiza internetowych ofert pracy.

#### • **Stosowane klasyfikacje**

Używane w tekście nazwy i kody zawodów zgodne są z „**Klasyfikacją zawodów i specjalności na potrzeby rynku pracy**” wprowadzoną Rozporządzeniem Ministra Pracy i Polityki Społecznej z dnia 27 kwietnia 2010 r. w sprawie klasyfikacji zawodów i specjalności na potrzeby rynku pracy oraz zakresu jej stosowania (Dz.U z 2014 r., poz. 760). Klasyfikacja jest pięciopoziomowym, hierarchicznie usystematyzowanym zbiorem zawodów i specjalności występujących na rynku pracy. Grupuje poszczególne zawody (specjalności) w coraz bardziej zagregowane grupy oraz ustala ich symbole i nazwy. Struktura klasyfikacji jest wynikiem grupowania zawodów

<sup>1</sup> Badanie internetowych portali pracy prowadzone było w 2009 r., w drugim półroczu 2010 r. oraz w latach 2011-2013. Celem tych badań było pogłębienie wiedzy o rynku wolnych miejsc pracy w regionie, a co za tym idzie szersze pokazanie potrzeb zatrudnieniowych pracodawców.

na podstawie podobieństwa kwalifikacji zawodowych wymaganych dla realizacji zadań danego zawodu (specjalności), z uwzględnieniem obydwu aspektów kwalifikacji, tj. ich poziomu i specjalizacji. Wymienione kryteria posłużyły grupowaniu poszczególnych zawodów i specjalności w grupy elementarne, a te z kolei w bardziej zagregowane grupy średnie, duże i wielkie.

Podstawą określenia rodzaju działalności prowadzonej przez pracodawcę zgłaszającego wolne miejsce pracy oraz rodzaju działalności ostatniego miejsca pracy tych bezrobotnych, którzy przed zarejestrowaniem poprzednio pracowali, jest **Polska Klasyfikacja Działalności (PKD)** wprowadzona Rozporządzeniem Rady Ministrów z dnia 24 grudnia 2007 r. w sprawie Polskiej Klasyfikacji Działalności (PKD) (Dz.U. Nr 251, poz. 1885, z późn. zm.).

W przypadku kilku sekcji PKD w opracowaniu używa się ich skróconych nazw:

- Wytwarzanie i zaopatrywanie w energię elektryczną, gaz, parę wodną i gorącą wodę<sup>Δ</sup> (D) – Wytwarzanie i zaopatrywanie w energię elektryczną, gaz, parę wodną, gorącą wodę i powietrze do układów klimatyzacyjnych (D);
- Handel hurtowy i detaliczny<sup>Δ</sup> (G) – Handel hurtowy i detaliczny; naprawa pojazdów samochodowych, włączając motocykle (G);
- Administrowanie i działalność wspierająca<sup>Δ</sup> (N) – Działalność w zakresie usług administrowania i działalność wspierająca (N);
- Administracja publiczna i obrona narodowa<sup>Δ</sup> (O) – Administracja publiczna i obrona narodowa; obowiązkowe zabezpieczenia społeczne (O);
- Gospodarstwa domowe<sup>Δ</sup> (T) – Gospodarstwa domowe zatrudniające pracowników; gospodarstwa domowe produkujące wyroby i świadczące usługi na własne potrzeby (T).

#### **• Pojęcia i mierniki stosowane w monitoringu zawodów deficytowych i nadwyżkowych**

**Zawód** to zbiór zadań (zespół czynności) wyodrębnionych w wyniku społecznego podziału pracy, wykonywanych stale lub z niewielkimi zmianami przez poszczególne osoby i wymagających odpowiednich kwalifikacji (wiedzy i umiejętności), zdobytych w wyniku kształcenia lub praktyki. Wykonywanie zawodu stanowi źródło dochodu.

**Zawód deficytowy** to zawód, na który występuje na rynku pracy wyższe zapotrzebowanie niż liczba osób poszukujących pracy w tym zawodzie.

**Zawód nadwyżkowy** to zawód, w którym liczba osób poszukujących pracy jest wyższa niż zapotrzebowanie na ten zawód na rynku pracy.

Do obliczenia nadwyżki (deficytu) **N** podaży siły roboczej w zawodzie **k** zastosowano wzór:

$$N^k = B^k - O^k$$

gdzie:

**B** to liczba zarejestrowanych bezrobotnych w zawodzie **k** w danym okresie,

**O** to liczba zgłoszonych wolnych miejsc pracy i miejsc aktywizacji zawodowej w zawodzie **k** w danym okresie.

Zawody deficytowe i nadwyżkowe określane są za pomocą **wskaźnika intensywności nadwyżki (deficytu)** w zawodzie **k**, do obliczenia którego zastosowano wzór:

$$W^k = \frac{O^k}{B^k}$$

gdzie:

**W** to wskaźnik intensywności nadwyżki (deficytu) w zawodzie **k**,

**O** to liczba zgłoszonych wolnych miejsc pracy i miejsc aktywizacji zawodowej w zawodzie **k** w danym okresie,

**B** to liczba zarejestrowanych bezrobotnych w zawodzie **k** w danym okresie.

**Przyjmuje się, że:**

- zawody o wskaźniku **W** > 1,1 to **zawody deficytowe**,
- zawody o wskaźniku mieszczącym się w przedziale  $0,9 \leq W \leq 1,1$  to **zawody zrównoważone**,
- zawody o wskaźniku **W** < 0,9 to **zawody nadwyżkowe**.

Raport „Monitoring zawodów deficytowych i nadwyżkowych w województwie pomorskim w 2014 r.” jest dostępny na stronie internetowej Wojewódzkiego Urzędu Pracy w Gdańsku [www.wup.gdansk.pl/monitoringzawodow](http://www.wup.gdansk.pl/monitoringzawodow) oraz na stronie [www.pomorskibarometr.pl](http://www.pomorskibarometr.pl). Wszelkie uwagi, zapytania i wyjaśnienia można zgłaszać telefonicznie (58 32 64 862) lub pocztą elektroniczną ([wup@wup.gdansk.pl](mailto:wup@wup.gdansk.pl)).

## 2. Sytuacja na rynku pracy województwa pomorskiego w 2014 r.

- W 2014 r. **przeciętne zatrudnienie w sektorze przedsiębiorstw** ukształtowało się na poziomie **282,7 tys. osób** (wzrost w stosunku do 2013 r. o 1,8%). W analizowanym okresie największy wzrost przeciętnego zatrudnienia odnotowano w administrowaniu i działalności wspierającej<sup>Δ</sup> (N) (o 16,3%), a największy spadek w wytwarzaniu i zaopatrywaniu w energię elektryczną, gaz, parę wodną i gorącą wodę<sup>Δ</sup> (D) (o 13,5%).
- W 2014 r. **przeciętne miesięczne wynagrodzenie brutto w sektorze przedsiębiorstw** w województwie pomorskim wynosiło **3 974,86 zł** i było wyższe o 4,2% od zanotowanego w 2013 r. (3 814,94 zł).
- W końcu grudnia 2014 r. liczba **podmiotów gospodarki narodowej zarejestrowanych w rejestrze REGON** w województwie pomorskim wyniosła **276,0 tys.** (o 1,5% więcej niż w końcu grudnia 2013 r.).
- Według stanu na 31 grudnia 2014 r. liczba bezrobotnych w województwie pomorskim wynosiła **96,8 tys. osób** (w grudniu rok wcześniej 114,1 tys. osób). W 2014 r. liczba bezrobotnych zmniejszyła się o 17,4 tys. osób, tj. o 15,2% (w kraju spadek o 15,4%).
- Na koniec grudnia 2014 r. **stopa bezrobocia** w Pomorskiem wynosiła **11,3%** i była o 0,2 pkt proc. niższa od odnotowanej w kraju. W 2014 r. stopa bezrobocia rejestrowanego w województwie zmniejszyła się o 1,9 pkt. proc. (o tyle samo co w Polsce).
- Zdecydowana większość bezrobotnych zarejestrowanych w powiatowych urzędach pracy województwa pomorskiego w końcu 2014 r. nie posiadała prawa do zasiłku (82,6 tys. osób, tj. 85,3% ogółu bezrobotnych). W porównaniu do 2013 r. liczba osób w tej kategorii zmniejszyła się o 13,3 tys., tj. o 13,6%. Liczba osób z prawem do zasiłku zmniejszyła się w 2014 r. o 4,1 tys. osób, tj. o 22,5% do poziomu 14,2 tys. osób.
- W okresie od stycznia do grudnia 2014 r. pracodawcy zgłosili do powiatowych urzędów pracy **68,1 tys. wolnych miejsc pracy i miejsc aktywizacji zawodowej** (wzrost w stosunku do roku poprzedniego o 14,3 tys. wolnych miejsc pracy, tj. o 26,6%). Blisko ¾ wolnych miejsc pracy stanowiły miejsca pracy niesubsydiowanej (73,5%), a około ¼ miejsca pracy subsydiowanej (26,5%).
- W ramach dokonywanych przez pracodawców **zwolnień grupowych** w 2014 r. w województwie pomorskim objętych zwolnieniami zostało **1,0 tys. osób** (o 0,1 tys. więcej niż w 2013 r.). Co siódma osoba zwolniona została z zakładu pracy zajmującego się produkcją autobusów.



### 3. Analiza bezrobocia

W rozdziale zaprezentowano analizę rejestracji bezrobotnych w województwie pomorskim w 2014 r. według powiatów i zawodów. Ponadto w przypadku wybranych zawodów znajdujących się na liście 30 zawodów, w których w 2014 r. w województwie pomorskim rejestrowało się najwięcej bezrobotnych, dokonano ich opisu. W tegorocznym raporcie opisano dwa nadwyżkowe zawody z sektora usług: krawiec i fryzjer, charakteryzujące się m.in. wysokim udziałem kobiet wśród rejestrujących się bezrobotnych.

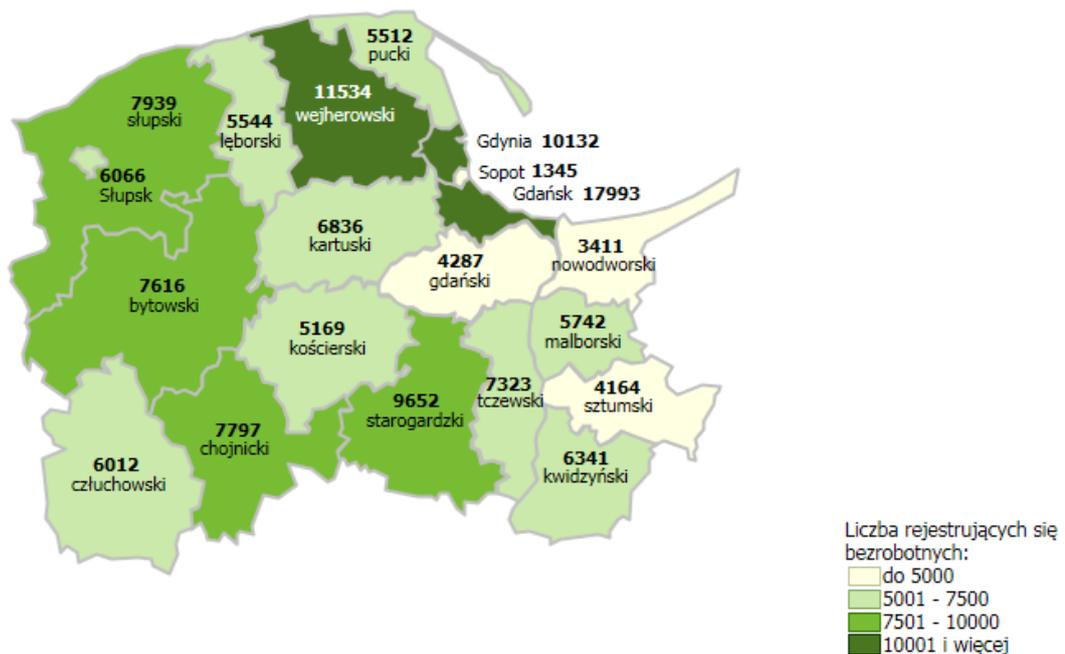
#### 3.1. Bezrobotni rejestrowani w 2014 roku

Od stycznia do grudnia 2014 r. w województwie pomorskim zarejestrowało się **140 415 osób bezrobotnych**, tj. o 18 099 osób (o 11,4%) mniej niż w roku 2013.

Ponad połowę rejestrujących się w 2014 r. bezrobotnych stanowili mężczyźni – 71 466 osób (50,9% ogółu bezrobotnych). Liczba rejestrujących się w tym okresie kobiet wyniosła 68 949 osób (49,1%). W stosunku do roku 2013 zmniejszyła się zarówno liczba rejestracji bezrobotnych mężczyzn, jak i kobiet – spadki wynosiły odpowiednio 12,0% i 10,8%. Ze względu na wyższą dynamikę spadku odnotowaną w przypadku mężczyzn ich udział w ogóle bezrobotnych spadł a kobiet wzrósł o 0,3 pkt. proc.

Co piąty bezrobotny w województwie (21,0%) pochodził z Trójmiasta: z Gdańska (17 993 osoby, tj. 12,8% ogółu rejestracji), z Gdyni (10 132 osoby, tj. 7,2%) lub z Sopotu (1 345 osób, tj. 1,0%). Poza aglomeracją najwięcej rejestrujących się osób pochodziło z powiatu wejherowskiego (11 534 osoby, tj. 8,2%) i starogardzkiego (9 652 osoby, tj. 6,9%).

**Rejestracje bezrobotnych według powiatów województwa pomorskiego w 2014 r.**



Źródło: Opracowanie własne na podstawie badań statystycznych rynku pracy MPiPS-01, zał. 3.

Zdecydowaną większość rejestrujących się w 2014 r. bezrobotnych stanowiły osoby poprzednio pracujące – 116 381 osób, tj. 82,9% ogółu. Osób, które dotychczas nie pracowały, zarejestrowało się 24 034 (17,1%). Blisko cztery na dziesięć osób poprzednio pracujących były wcześniej pracownikami sektora usług – 44 740 osób (38,4%). Znaczna liczba bezrobotnych zatrudniona była poprzednio w przemyśle – 21 993 osoby (18,9%) oraz w handlu – 20 370 osób (17,5%). W budownictwie pracował co dziesiąty bezrobotny poprzednio pracujący – 11 482 osoby (9,9%). Jedynie 3 115 osób bezrobotnych (2,7%) pracowało poprzednio w rolnictwie. W przypadku 14 681 osób (12,6%) nie udało się zidentyfikować sektora działalności pracodawcy [w Aneksie statystycznym do niniejszego raportu zamieszczono tabelę Rejestrujący się bezrobotni oraz wolne miejsca pracy i miejsca aktywizacji zawodowej zgłoszone do powiatowych urzędów pracy województwa pomorskiego w 2014 r. według sekcji PKD].

### ***3.2. Rejestracje bezrobotnych według zawodów***

Na prezentowanej poniżej liście ujęto **30 zawodów, w których w 2014 r. w województwie pomorskim zarejestrowało się najwięcej osób bezrobotnych**. Bezrobotni przedstawiciele tych zawodów stanowili 35,0% ogółu rejestrujących się w tym roku bezrobotnych.

Podobnie jak w roku poprzednim w 2014 r. najwięcej bezrobotnych zarejestrowało się w zawodach: **sprzedawca** (11 002 osoby), **ślusarz** (2 767 osób) oraz **technik ekonomista** (2 458 osób). Zawody te, jak większość zawodów na liście poniżej, były zawodami nadwyżkowymi, tzn. rejestrujących się bezrobotnych w tych zawodach było więcej niż zgłoszonych miejsc pracy w tych zawodach. Na liście wystąpiły jedynie dwa zawody, w których liczba miejsc pracy znacząco przeważała nad liczbą bezrobotnych, tzn. zawody miały charakter deficytowy – zawodami tymi były technik prac biurowych i robotnik gospodarczy. Z kolei równowagę między liczbą rejestracji bezrobotnych i liczbą zgłoszonych miejsc pracy odnotowano w przypadku zawodów robotnik budowlany i sprzątaczką biurową.

Najwięcej zawodów z listy **należało do wielkich grup zawodów (7)** robotnicy przemysłowi i rzemieślnicy (10 zawodów) i **(5)** pracownicy usług i sprzedawcy (7 zawodów). Jedynie 2 zawody należały do grupy **(2)** specjalistów. W zestawieniu nie znalazły się zawody należące do grup: **(0)** siły zbrojne, **(1)** przedstawiciele władz publicznych, wyżsi urzędnicy i kierownicy oraz **(6)** rolnicy, ogrodnicy, leśnicy i rybacy.

**30 zawodów, w których w 2014 r. w województwie pomorskim rejestrowało się najwięcej osób bezrobotnych**
**zmiana w stosunku do 2013 r.**

Lp.	Kod zawodu	Nazwa zawodu	Bezrobotni rejestrujący się w 2013 r.	zmiana		Bezrobotni rejestrujący się w 2014 r.	Wskaźnik intensywności nadwyżki (deficytu) zawodu w 2014 r.
				l. osób	%		
1	522301	Sprzedawca	13 059	-2 057	-15,8%	11 002	0,2998
2	722204	Ślusarz	3 427	-660	-19,3%	2 767	0,3278
3	331403	Technik ekonomista	2 943	-485	-16,5%	2 458	0,0053
4	515303	Robotnik gospodarczy	2 891	-441	-15,3%	2 450	1,4780
5	931301	Robotnik budowlany	2 525	-382	-15,1%	2 143	0,9183
6	723103	Mechanik pojazdów samochodowych	2 112	5	0,2%	2 117	0,1819
7	752205	Stolarz	2 340	-230	-9,8%	2 110	0,3578
8	512001	Kucharz	2 396	-352	-14,7%	2 044	0,5196
9	711202	Murarz	2 618	-635	-24,3%	1 983	0,4155
10	753105	Krawiec	1 878	-276	-14,7%	1 602	0,1985
11	514101	Fryzjer	1 414	-55	-3,9%	1 359	0,2848
12	512002	Kucharz małej gastronomii	1 444	-178	-12,3%	1 266	0,1066
13	432103	Magazynier	1 288	-121	-9,4%	1 167	0,8869
14	311504	Technik mechanik	1 321	-245	-18,5%	1 076	0,0734
15	911207	Sprzątaczką biurową	1 154	-121	-10,5%	1 033	1,0968
16	932911	Robotnik pomocniczy w przemyśle przetwórczym	1 265	-238	-18,8%	1 027	0,7527
17	263102	Ekonomista	1 076	-147	-13,7%	929	0,0151
18	751204	Piekarz	1 150	-231	-20,1%	919	0,2285
19	235107	Pedagog	1 107	-198	-17,9%	909	0,0231
20	351203	Technik informatyk	974	-73	-7,5%	901	0,1454
21	522305	Technik handlowiec	1 077	-186	-17,3%	891	0,2043
22	513101	Kelner	943	-68	-7,2%	875	0,8274
23	411004	Technik prac biurowych	1 092	-222	-20,3%	870	1,7184
24	751201	Cukiernik	910	-79	-8,7%	831	0,1516
25	723105	Mechanik samochodów osobowych	945	-126	-13,3%	819	0,2222
26	821304	Monter podzespołów i zespołów elektronicznych	1 061	-292	-27,5%	769	0,4954
27	752208	Stolarz meblowy	950	-201	-21,2%	749	0,2897
28	713102	Malarz budowlany	856	-128	-15,0%	728	0,3008
29	322002	Technik żywienia i gospodarstwa domowego	819	-105	-12,8%	714	0,0028
30	422402	Technik hotelarstwa	723	-20	-2,8%	703	0,0043
<b>Suma</b>			<b>57 758</b>	<b>-8 547</b>	<b>-14,8%</b>	<b>49 211</b>	<b>x</b>
<b>Procent z ogółem</b>			<b>36,4%</b>	<b>x</b>	<b>x</b>	<b>35,0%</b>	<b>x</b>
<b>Ogółem</b>			<b>158 514</b>	<b>-18 099</b>	<b>-11,4%</b>	<b>140 415</b>	<b>x</b>

*Źródło: Opracowanie własne na podstawie badań statystycznych rynku pracy MPiPS-01, zał. 3.*

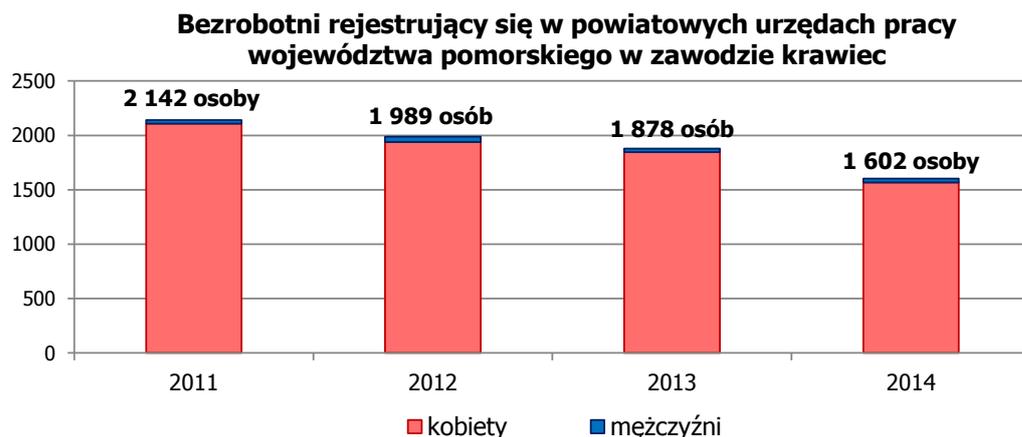
### **3.2.1. Krawiec (753105)**

Krawiec zajmuje 10. miejsce na liście zawodów, w których w 2014 r. zarejestrowało się w województwie pomorskim najwięcej bezrobotnych. Zgodnie z opisem klasyfikacyjnym krawiec wykonuje samodzielnie, w punktach usługowych lub wzorcowniach modelowych prace polegające na konstruowaniu i szyciu odzieży damskiej, męskiej i dziecięcej z wszelkiego rodzaju materiałów, w tym także ze skór licowych i materiałów licopodobnych<sup>2</sup>.

<sup>2</sup> Opis zawodu zaczerpnięto z portalu Publicznych Służb Zatrudnienia [www.psz.praca.gov.pl](http://www.psz.praca.gov.pl) (<http://psz.praca.gov.pl/rynek-pracy/bazy-danych/klasyfikacja-zawodow-i-specjalnosci/wyszukiwarka-opisow-zawodow>).

W 2014 r. w województwie pomorskim w zawodzie krawiec zarejestrowało się **1 602 bezrobotnych** (spadek w stosunku do 2013 r. o 276 osób, tj. o 14,7%) a pracodawcy zgłosili **318 wolnych miejsc pracy i miejsc aktywizacji zawodowej** (o 83 miejsca, tj. o 35,3% więcej niż w 2013 r.). W zawodzie tym częściej niż co dziesiąte miejsce pracy było subsydiowane – 36 miejsc, tj. 11,3% ogółu. Krawiec był **zawodem nadwyżkowym o wskaźniku intensywności nadwyżki** wynoszącym **0,1985** (w roku 2013 – 0,1251).

W ostatnich czterech latach liczba rejestracji bezrobotnych krawców systematycznie się zmniejszała. Jednak na przestrzeni całego tego okresu widoczna była **zdecydowana dominacja kobiet w bezrobociu**. W 2014 r. **bezrobotnych krawcowych** było **1 566** – stanowiły one 97,8% ogółu bezrobotnych w omawianym zawodzie.



*Źródło: Opracowanie własne na podstawie badań statystycznych rynku pracy MPiPS-01, zał. 3.*

W latach 2011-2014 krawiec zajmował 3. miejsce na liście zawodów, w których rejestrowało się w województwie pomorskim najwięcej bezrobotnych kobiet. W przypadku analogicznej listy dla ogółu bezrobotnych omawiany zawód zajmował 9. miejsce w 2011 r. i 10. miejsce w latach 2012-2014. Analiza obu list pokazuje, że zmiany w sytuacji danego zawodu na pomorskim rynku pracy – czy to pozytywne czy negatywne (wzrost/spadek popytu na pracę) – będą miały znacznie większe znaczenie dla bezrobotnych kobiet niż dla mężczyzn.

Silna feminizacja tego zawodu widoczna jest także w danych dotyczących **osób w okresie do 12 miesięcy od dnia ukończenia nauki (absolwentów)**. W 2014 r. zarejestrowało się w Pomorskiem **15 absolwentów** w zawodzie krawiec (o 4 osoby, tj. o 21,1% mniej niż rok wcześniej) – 100,0% tej grupy stanowiły kobiety. W 2014 r. udział osób w okresie do 12 miesięcy od dnia ukończenia nauki (absolwentów) był niewielki – 0,9% ogółu bezrobotnych w zawodzie krawiec.

Najwięcej bezrobotnych krawców zarejestrowało się w powiatach: bytowskim (247 osób), człuchowskim (197 osób) oraz chojnickim (155 osób). Najwięcej wolnych miejsc pracy w tym zawodzie zgłosili pracodawcy z powiatu wejherowskiego (57 miejsc) oraz z Gdyni (50 miejsc). We wszystkich powiatach omawiany zawód miał charakter nadwyżkowy, w tym w 3 powiatach (bytowskim, nowodworskim i sztumskim) maksymalnie nadwyżkowy (tzn. zarejestrowali się bezrobotni i nie zgłoszono miejsc pracy).

**Rejestrujący się bezrobotni oraz zgłoszone wolne miejsca pracy i miejsca aktywizacji zawodowej  
w zawodzie KRAWIEC w 2014 r.  
według powiatów**

Powiat	Bezrobotni rejestrujący się w 2014 r.	Wolne miejsca pracy i miejsca aktywizacji zawodowej zgłoszone w 2014 r.	Wskaźnik intensywności nadwyżki (deficytu) zawodu w 2014 r.
bytowski	247	0	0,0000
chojnicki	155	4	0,0258
człuchowski	197	5	0,0254
gdański	25	3	0,1200
kartuski	90	33	0,3667
kościerski	34	9	0,2647
kwidziński	42	1	0,0238
łęborski	110	40	0,3636
malborski	85	4	0,0471
nowodworski	60	0	0,0000
pucki	51	5	0,0980
słupski	90	2	0,0222
starogardzki	28	14	0,5000
sztumski	40	0	0,0000
tczewski	42	33	0,7857
wejherowski	141	57	0,4043
Gdańsk	63	35	0,5556
Gdynia	65	50	0,7692
Słupsk	33	21	0,6364
Sopot	4	2	0,5000
<b>Ogółem województwo pomorskie</b>	<b>1 602</b>	<b>318</b>	<b>0,1985</b>

Źródło: Opracowanie własne na podstawie badań statystycznych rynku pracy MPiPS-01, zał. 3.

### 3.2.2. Fryzjer (514101)

Fryzjer zajmuje 11. miejsce na liście zawodów, w których w 2014 r. zarejestrowało się w województwie pomorskim najwięcej bezrobotnych. Zgodnie z opisem klasyfikacyjnym fryzjer zgodnie z życzeniami klientów wykonuje zabiegi fryzjerskie, takie jak: golenie i strzyżenie włosów i zarostu, mycie i pielęgnowanie włosów, czesanie, trwała ondulacja, pielęgnowanie, rozjaśnianie i farbowanie włosów, za pomocą różnorodnych narzędzi, z wykorzystaniem specjalistycznych aparatów oraz materiałów fryzjerskich.

W 2014 r. w powiatowych urzędach pracy województwa pomorskiego zarejestrowało się **1 359 bezrobotnych fryzjerów** (o 55 osób, tj. o 3,9% mniej niż w 2013 r.). **Liczba zgłoszonych wolnych miejsc pracy i miejsc aktywizacji zawodowej wyniosła 387** (w stosunku do 2013 r. odnotowano wzrost o 80 miejsc, tj. o 26,1%). W 2014 r. blisko co trzecie zgłoszone dla fryzjera miejsce pracy było subsydiowane (123 miejsca, tj. 31,8% ogółu).

Zgłaszany do PUP popyt na pracę fryzjerów był znacznie niższy niż podaż pracy, którą stanowili rejestrujący się bezrobotni – zawód fryzjer był w 2014 r. **zawodem nadwyżkowym o wskaźniku intensywności nadwyżki równym 0,2848** (w 2013 r. – 0,2171).

Bezrobotni fryzjerzy to głównie kobiety – w 2014 r. zarejestrowało się **1 295 bezrobotnych kobiet** (stanowiły one 95,3% ogółu bezrobotnych fryzjerów; w 2013 r. – 94,5%). W stosunku do 2013 r. odnotowano spadek rejestracji o 41 kobiet, tj. o 3,1%.

Liczba rejestrujących się bezrobotnych **w okresie do 12 miesięcy od dnia ukończenia nauki (absolwentów)** w tym zawodzie wyniosła w 2014 r. **298 osób** a udział tej kategorii w rejestracjach bezrobotnych fryzjerów ogółem był równy 21,9% (w 2013 r. – 328 osób, udział 23,2%). Również w przypadku absolwentów odnotowano znaczną przewagę kobiet – absolwentki stanowiły 97,0%.

Analiza pozycji zajmowanych w latach 2011-2014 przez fryzjera na listach zawodów, w których rejestrowało się najwięcej bezrobotnych ogółem, bezrobotnych kobiet oraz bezrobotnych w okresie do 12 miesięcy od dnia ukończenia nauki wskazuje, że zawód ten zasługuje na szczególną uwagę. Jeszcze w 2011 r. fryzjer zajmował 22. miejsce na liście zawodów, w których rejestrowało się w województwie pomorskim najwięcej bezrobotnych, przesuając się w kolejnych latach coraz wyżej w 2014 r. znalazł się na miejscu 11. Może to świadczyć o tym, że w przypadku innych zawodów rynek lepiej niż w przypadku fryzjera radzi sobie z „wchłonięciem” pracowników i zapewnieniem im stabilnego zatrudnienia (mniej osób jest zmuszonych rejestrować się jako bezrobotne). W przypadku fryzjerów wieloletnia nadwyżka podaży pracowników nad popytem na pracę doprowadziła do nasycenia rynku oraz utrzymywania się wysokiej liczby rejestracji bezrobotnych.

Najwięcej bezrobotnych fryzjerów zarejestrowało się w powiecie wejherowskim (192 osoby) oraz kartuskim (163 osoby). Najwięcej wolnych miejsc pracy w tym zawodzie zgłoszono w Gdańsku (87 miejsc). We wszystkich powiatach omawiany zawód miał charakter nadwyżkowy (najbardziej w powiecie bytowskim – 0,0617 i słupskim – 0,0656).

**Rejestrujący się bezrobotni oraz zgłoszone wolne miejsca pracy i miejsca aktywizacji zawodowej w zawodzie FRYZJER w 2014 r. według powiatów**

<b>Powiat</b>	<b>Bezrobotni rejestrujący się w 2014 r.</b>	<b>Wolne miejsca pracy i miejsca aktywizacji zawodowej zgłoszone w 2014 r.</b>	<b>Wskaźnik intensywności nadwyżki (deficytu) zawodu w 2014 r.</b>
bytowski	81	5	0,0617
chojnicki	98	26	0,2653
człuchowski	39	7	0,1795
gdański	48	7	0,1458
kartuski	163	40	0,2454
kościerski	49	12	0,2449
kwidzyński	42	9	0,2143
łęborski	69	8	0,1159
malborski	43	8	0,1860
nowodworski	30	9	0,3000
pucki	49	5	0,1020
słupski	61	4	0,0656
starogardzki	85	35	0,4118
sztumski	25	7	0,2800
tczewski	48	28	0,5833
wejherowski	192	40	0,2083
Gdańsk	134	87	0,6493
Gdynia	57	31	0,5439
Słupsk	42	16	0,3810
Sopot	4	3	0,7500
<b>Ogółem województwo pomorskie</b>	<b>1 359</b>	<b>387</b>	<b>0,2848</b>

Źródło: Opracowanie własne na podstawie badań statystycznych rynku pracy MPiPS-01, zał. 3.

## **4. Analiza wolnych miejsc pracy i miejsc aktywizacji zawodowej**

W rozdziale zaprezentowano analizę wolnych miejsc pracy i miejsc aktywizacji zawodowej zgłaszanych do powiatowych urzędów pracy województwa pomorskiego w 2014 r. według zawodów. Ponadto, w przypadku wybranych zawodów znajdujących się na liście 30 zawodów, w których w 2014 r. w województwie pomorskim zgłoszono najwięcej wolnych miejsc pracy i miejsc aktywizacji zawodowej, dokonano ich opisu. W tegorocznym raporcie opisane zostały zawody, w których odnotowano znaczną liczbę oraz znaczny wzrost wolnych miejsc pracy i miejsc aktywizacji zawodowej: magazynier oraz elektryk.

### ***4.1. Wolne miejsca pracy i miejsca aktywizacji zawodowej zgłoszone do powiatowych urzędów pracy w 2014 r.***

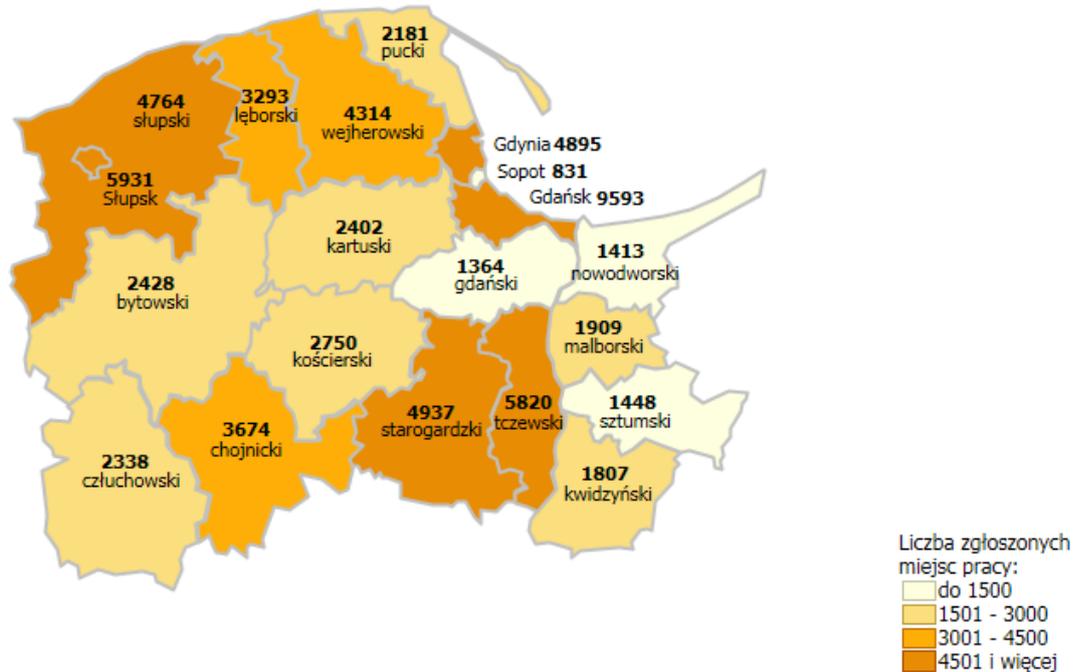
W 2014 roku pracodawcy zgłosili do powiatowych urzędów pracy województwa pomorskiego **68 092 wolne miejsca pracy i miejsca aktywizacji zawodowej**, tj. o 14 287 miejsc (o 26,6%) więcej niż w 2013 r.

Połowa zgłoszonych w 2014 r. wolnych miejsc pracy i miejsc aktywizacji zawodowej pochodziła z sektora usług – 34 818 miejsc (51,1%), częściej niż co piąte z przemysłu – 15 398 miejsc (22,6%). Znaczną liczbę miejsc zgłosili również pracodawcy z sektora handlu – 9 078 miejsc (13,3%) oraz budownictwa – 8 202 miejsca (12,0%). Najmniej miejsc pracy pochodziło z rolnictwa – 596 miejsc (0,9%).

Najwięcej wolnych miejsc pracy dotyczyło Gdańska (9 593 miejsca, tj. 14,1% ogółu miejsc w województwie), Słupska (5 931 miejsc, tj. 8,7%) oraz w powiatu tczewskiego (5 820 miejsc, tj. 8,5%). Najmniej miejsc dotyczyło Sopotu (831 miejsc, tj. 1,2%).



### Zgłoszenia wolnych miejsc pracy i miejsc aktywizacji zawodowej według powiatów województwa pomorskiego w 2014 r.



Źródło: Opracowanie własne na podstawie badań statystycznych rynku pracy MPIPS-01, zał. 3.

#### 4.2. Zgłoszone wolne miejsca pracy i miejsca aktywizacji zawodowej według zawodów

Prezentowana poniżej lista obejmuje 30 zawodów, w których w 2014 roku zgłoszono do powiatowych urzędów pracy najwięcej wolnych miejsc pracy i miejsc aktywizacji zawodowej. Stanowiły one 44,6% wszystkich zgłoszonych w tym roku wolnych miejsc pracy.

Podobnie jak w roku poprzednim najwięcej wolnych miejsc pracy i miejsc aktywizacji zawodowej zgłoszono dla zawodów: **robotnik gospodarczy** – 3 621 wolnych miejsc pracy oraz **sprzedawca** – 3 298 wolnych miejsc pracy.

Najwięcej zawodów z listy należało do wielkiej grupy zawodów **(7)** robotnicy przemysłowi i rzemieślnicy (11 zawodów). W zestawieniu nie znalazły się zawody należące do grupy **(0)** siły zbrojne, **(1)** przedstawiciele władz publicznych, wyżsi urzędnicy i kierownicy, **(2)** specjaliści oraz **(6)** rolnicy, ogrodnicy, leśnicy i rybacy.

Większość zawodów z poniższej listy (18 zawodów) była zawodami, na które zapotrzebowanie rynku pracy było wyższe aniżeli liczba osób bezrobotnych zarejestrowanych w tych zawodach, tzn. były one zawodami deficytowymi. Największy deficyt odnotowano w przypadku zawodu **inwentaryzatora** i **spawacza metodą MAG**. Nadwyżkowych było 9 zawodów, w tym najbardziej zawód **sprzedawca**. Na liście znalazły się również 3 zawody zrównoważone (robotnik budowlany, sprzętaczka biurowa, pakowacz).

**30 zawodów, w których w 2014 r. w województwie pomorskim zgłoszono do PUP najwięcej wolnych miejsc pracy i miejsc aktywizacji zawodowej**
**zmiana w stosunku do 2013 r.**

Lp.	Kod zawodu	Nazwa zawodu	Wolne miejsca pracy zgłoszone w 2013 r.	zmiana		Wolne miejsca pracy zgłoszone w 2014 r.	Wskaźnik intensywności nadwyżki (deficytu) zawodu w 2014 r.
				l. miejsc	%		
1	515303	Robotnik gospodarczy	4 668	-1 047	-22,4%	3 621	1,4780
2	522301	Sprzedawca	2 737	561	20,5%	3 298	0,2998
3	931301	Robotnik budowlany	1 279	689	53,9%	1 968	0,9183
4	833203	Kierowca samochodu ciężarowego	817	771	94,4%	1 588	2,8007
5	411004	Technik prac biurowych	1 455	40	2,7%	1 495	1,7184
6	911207	Sprzątaczką biurową	1 029	104	10,1%	1 133	1,0968
7	751103	Przetwórcą ryb	540	562	104,1%	1 102	2,1031
8	512001	Kucharz	852	210	24,6%	1 062	0,5196
9	432103	Magazynier	694	341	49,1%	1 035	0,8869
10	941201	Pomoc kuchenna	723	250	34,6%	973	1,4393
11	722204	Ślusarz	523	384	73,4%	907	0,3278
12	332203	Przedstawiciel handlowy	979	-75	-7,7%	904	1,8080
13	541307	Pracownik ochrony fizycznej bez licencji	685	183	26,7%	868	2,3651
14	341202	Opiekun osoby starszej	613	242	39,5%	855	5,5519
15	711202	Murarz	768	56	7,3%	824	0,4155
16	753303	Szwaczka	585	221	37,8%	806	1,5179
17	932911	Robotnik pomocniczy w przemyśle przetwórczym	653	120	18,4%	773	0,7527
18	752205	Stolarz	465	290	62,4%	755	0,3578
19	524902	Doradca klienta	464	277	59,7%	741	1,6109
20	513101	Kelner	556	168	30,2%	724	0,8274
21	721402	Monter kadłubów okrętowych	413	174	42,1%	587	1,9502
22	741103	Elektryk	301	280	93,0%	581	1,5370
23	932101	Pakowacz	498	61	12,2%	559	1,0547
24	711601	Brukarz	400	86	21,5%	486	2,5181
25	712501	Monter / składacz okien	132	336	254,5%	468	2,7052
26	432102	Inwentaryzator	101	358	354,5%	459	14,8065
27	711404	Zbrojarz	202	256	126,7%	458	2,3608
28	911203	Pokojowa	270	183	67,8%	453	1,9359
29	721204	Spawacz metodą MAG	742	-299	-40,3%	443	9,0408
30	331301	Księgowy	314	107	34,1%	421	0,8753
<b>Suma</b>			<b>24 458</b>	<b>5 889</b>	<b>24,1%</b>	<b>30 347</b>	<b>x</b>
<b>Procent z ogółem</b>			<b>45,5%</b>	<b>x</b>	<b>x</b>	<b>44,6%</b>	<b>x</b>
<b>Ogółem</b>			<b>53 805</b>	<b>14 287</b>	<b>26,6%</b>	<b>68 092</b>	<b>x</b>

*Źródło: Opracowanie własne na podstawie badań statystycznych rynku pracy MPiPS-01, zał. 3.*

#### **4.2.1. Magazynier (432103)**

Magazynier zajmuje 9. miejsce na liście 30 zawodów, w których w 2014 r. zgłoszono najwięcej wolnych miejsc pracy i miejsc aktywizacji zawodowej. Zgodnie z opisem klasyfikacyjnym magazynier przyjmuje do magazynu, zapewnia odpowiednie warunki przechowywania i wydaje środki i materiały, prowadząc odpowiednią dokumentację; bierze udział w inwentaryzacjach i odpowiada materialnie za powierzone mu mienie.

W 2014 r. w zawodzie magazynier zgłoszono **1 035 wolnych miejsc pracy i miejsc aktywizacji zawodowej**, tzn. o 341 miejsc (o 49,1%) więcej niż w 2013 r. Częściej niż co czwarte miejsce pracy było subsydiowane – 296 miejsc (28,6% ogółu). W 2014 r. magazynier znalazł się na 6. miejscu listy zawodów, w których odnotowano najwięcej miejsc pracy subsydiowanej w województwie pomorskim.

Liczba rejestrujących się **bezrobotnych magazynierów** wyniosła w 2014 r. **1 167 osób** (była niższa niż w 2013 r. o 121 osób, tj. o 9,4%). Co piąty (19,0%) bezrobotny magazynier był **kobietą – 222 osoby** (liczba

rejestracji była o 6 kobiet, tj. o 2,6% niższa niż w 2013 r.). Niewielki procent w rejestracjach stanowiły **osoby w okresie do 12 miesięcy od dnia ukończenia nauki (absolwenci)** – 4,0%, tj. 47 osób (wzrost rejestracji o 19 osób, tj. o 67,9%).

Omawiany zawód miał **charakter nadwyżkowy** – wartość wskaźnika intensywności nadwyżki wyniosła **0,8869**. Należy jednak zauważyć, że w 2014 r. nierównowaga między popytą a popytem na pracę magazynierów znacznie się zmniejszyła w stosunku do roku poprzedniego – w 2014 r. zawód był na granicy równowagi, podczas gdy w 2013 r. wskaźnik intensywności nadwyżki wynosił 0,5388.

Największa liczba rejestracji bezrobotnych magazynierów dotyczyła mieszkańców Gdańska (227 osób), Gdyni (127 osób), powiatu wejherowskiego (117 osób) i powiatu starogardzkiego (101 osób). Najwięcej wolnych miejsc pracy i miejsc aktywizacji zawodowej w tym zawodzie dotyczyło Gdańska (151 miejsc) i powiatu tczewskiego (107 miejsc). W 11 powiatach zawód miał charakter nadwyżkowy (najbardziej w Sopocie – 0,1111), w 7 powiatach charakter deficytowy (najbardziej w powiecie chojnickim – 9,2222), w 2 powiatach (nowodworski, kwidzyński) zrównoważony.

**Rejestrujący się bezrobotni oraz zgłoszone wolne miejsca pracy i miejsca aktywizacji zawodowej w zawodzie MAGAZYNIER w 2014 r. według powiatów**

Powiat	Bezrobotni rejestrujący się w 2014 r.	Wolne miejsca pracy i miejsca aktywizacji zawodowej zgłoszone w 2014 r.	Wskaźnik intensywności nadwyżki (deficytu) zawodu w 2014 r.
bytowski	21	18	0,8571
chojnicki	9	83	9,2222
człuchowski	9	37	4,1111
gdański	52	24	0,4615
kartuski	27	63	2,3333
kościerski	41	23	0,5610
kwidzyński	59	62	1,0508
łęborski	20	37	1,8500
malborski	79	41	0,5190
nowodworski	28	29	1,0357
pucki	35	17	0,4857
słupski	42	34	0,8095
starogardzki	101	35	0,3465
sztumski	35	47	1,3429
tczewski	87	107	1,2299
wejherowski	117	73	0,6239
Gdańsk	227	151	0,6652
Gdynia	127	93	0,7323
Słupsk	42	60	1,4286
Sopot	9	1	0,1111
<b>Ogółem województwo pomorskie</b>	<b>1 167</b>	<b>1 035</b>	<b>0,8869</b>

Źródło: Opracowanie własne na podstawie badań statystycznych rynku pracy MPiPS-01, zał. 3.

Ze względu na dużą liczbę bezrobotnych magazynierów pozostających w ewidencji PUP w Gdyni także w roku poprzednim, pracownicy tego Urzędu podjęli próbę analizy tej grupy zawodowej pod kątem zapotrzebowania na

lokalnym rynku pracy (analiza przeprowadzona została w lutym 2014 r.). Na terenie Gdyni i Sopotu działa duża liczba firm prowadzących magazyny, składy, duże punkty handlowe i hurtownie, jednak w rozmowach z pośrednikami pracy przedstawiciele bardzo wielu firm mówili o pewnym zastoju i „przejściowych” problemach. Niekiedy jako źródło gorszej koniunktury wskazywali sezonowy charakter działalności firmy (szczególnie firmy związane z branżą ogrodniczą, budowlaną, gastronomiczną), częściej jednak mówili o ogromnej konkurencji na rynku i wysokich kosztach stałych utrzymania firm. Uzyskanie pracy dla magazyniera na lokalnym rynku pracy, mimo znacznej liczby podmiotów gospodarczych świadczących i korzystających z usług magazynowych, jest zadaniem niełatwym i wymagającym od kandydatów do pracy zdecydowanie dobrego przygotowania i wykorzystania różnorodnych metod poszukiwania pracy.

Wyniki przeprowadzonego przez WUP w Gdańsku badania „Pomorski barometr zawodowy” wskazują, że grupa zawodów Magazynierzy i pokrewni (4321) była w 2014 r. grupą silnie deficytową (6. miejsce w rankingu deficytowości, rozumianej jako odczuwanie przez pracodawców trudności w rekrutacji odpowiednich pracowników), na którą jednocześnie występowało największe zapotrzebowanie (21. miejsce w rankingu zapotrzebowania). Wszystkie te informacje mogą świadczyć o niewystarczających dla pracodawców kompetencjach osób pozostających w bezrobociu w zawodzie magazynier.

#### **4.2.2. Elektryk (741103)**

Zawód elektryk zajmuje 22. miejsce na liście 30 zawodów, w których w 2014 r. w województwie pomorskim zgłoszono najwięcej wolnych miejsc pracy i miejsc aktywizacji zawodowej. Zawód ten należy do elementarnej grupy zawodów Elektrycy budowlani i pokrewni (7411). Zgodnie z opisem klasyfikacyjnym tej grupy Elektrycy budowlani i pokrewni instalują, konserwują i naprawiają okablowanie elektryczne budynków oraz pokrewny sprzęt i urządzenia<sup>3</sup>.

W 2014 r. w zawodzie elektryk zgłoszono **581 wolnych miejsc pracy i miejsc aktywizacji zawodowej** (o 280 miejsc, tj. o 93,0% więcej niż w 2013 r.) oraz zarejestrowało się **378 osób bezrobotnych** (o 15 osób, tj. o 4,1% więcej niż w 2013 r.). Liczba subsydiowanych miejsc pracy wyniosła 43 (subsidiowanych było 7,4% miejsc pracy w tym zawodzie). Zawód elektryk miał charakter deficytowy – **wskaźnik intensywności deficytu wyniósł 1,5370** (w 2013 r. elektryk był zawodem nadwyżkowym o wskaźniku intensywności nadwyżki równym 0,8292).

Wśród rejestrujących się w PUP województwa pomorskiego elektryków znalazła się tylko **1 kobieta** (udział – 0,3%; w 2013 r. – 3 kobiety, 0,8%). Częściej niż co piąty rejestrujący się elektryk (22,2%) był **absolwentem – 84 osoby** (tyle samo osób co w 2013 r.).

Najwięcej bezrobotnych elektryków rejestrujących się w PUP było mieszkańcami powiatów: wejherowskiego (65 osób), kartuskiego (48 osób) i kościerskiego (41 osób). Najwięcej zgłoszonych wolnych miejsc pracy i miejsc aktywizacji zawodowej dla omawianego zawodu pochodziło z Gdańska (107 miejsc) i z powiatu tczewskiego (86 miejsc). W 11 powiatach zawód miał charakter deficytowy (najbardziej w powiecie malborskim – 14,0000), w 9 nadwyżkowy (najbardziej w powiecie gdańskim – 0,0909).

<sup>3</sup> W momencie przygotowywania raportu opis analizowanego zawodu nie był dostępny na stronie <http://psz.praca.gov.pl/rynek-pracy/bazy-danych/klasyfikacja-zawodow-i-specjalnosci/wyszukiwarka-opisow-zawodow>. Opis elementarnej grupy zawodów zaczerpnięty został z dokumentu „Klasyfikacja zawodów i specjalności 2014 - opisy grup elementarnych zawodów i specjalności”, [www.psz.praca.gov.pl](http://www.psz.praca.gov.pl).

**Rejestrujący się bezrobotni oraz zgłoszone wolne miejsca pracy i miejsca aktywizacji zawodowej  
w zawodzie ELEKTRYK w 2014 r.  
według powiatów**

<b>Powiat</b>	<b>Bezrobotni rejestrujący się w 2014 r.</b>	<b>Wolne miejsca pracy i miejsca aktywizacji zawodowej zgłoszone w 2014 r.</b>	<b>Wskaźnik intensywności nadwyżki (deficytu) zawodu w 2014 r.</b>
bytowski	27	4	0,1481
chojnicki	16	13	0,8125
człuchowski	11	15	1,3636
gdański	11	1	0,0909
kartuski	48	14	0,2917
kościerski	41	29	0,7073
kwidziński	9	37	4,1111
łęborski	9	21	2,3333
malborski	2	28	14,0000
nowodworski	3	2	0,6667
pucki	8	9	1,1250
słupski	11	25	2,2727
starogardzki	30	17	0,5667
sztumski	13	10	0,7692
tczewski	19	86	4,5263
wejherowski	65	56	0,8615
Gdańsk	27	107	3,9630
Gdynia	18	51	2,8333
Słupsk	8	51	6,3750
Sopot	2	5	2,5000
<b>Ogółem województwo pomorskie</b>	<b>378</b>	<b>581</b>	<b>1,5370</b>

Źródło: Opracowanie własne na podstawie badań statystycznych rynku pracy MPiPS-01, zał. 3.

W październiku 2014 r. wzrost liczby zgłaszanych ofert pracy w zawodach elektrycznych zauważyli pracownicy PUP Tczew. Oprócz elektryków i techników elektryków byli poszukiwani również m.in. elektrycy automatycy, elektrycy pomiarowcy, monterzy instalacji elektrycznych, monterzy rozdzielni elektrycznych, elektromonterzy linii napowietrznych niskich i średnich napięć czy też elektromechanicy. W zgłaszanych ofertach pracy pracodawcy zazwyczaj wymagali od kandydatów wykształcenia zasadniczego zawodowego elektrycznego, uprawnień SEP, znajomości czytania rysunku technicznego oraz wiedzy z zakresu mechaniki, automatyki lub pneumatyki. Poszukiwani byli pracownicy z doświadczeniem, chociaż część pracodawców chętnie zatrudniłaby również absolwentów gotowych do zdobycia praktycznych umiejętności. Część pracodawców ma problemy ze znalezieniem odpowiedniego kandydata do pracy w zawodach elektrycznych. Wynika to z braku wykwalifikowanych osób w tych zawodach. Dodatkowo na rynek pracy trafia mała liczba absolwentów szkół zasadniczych zawodowych o kierunku elektrycznym. Jednym z rozwiązań jest przekwalifikowanie bezrobotnych poprzez szkolenia.

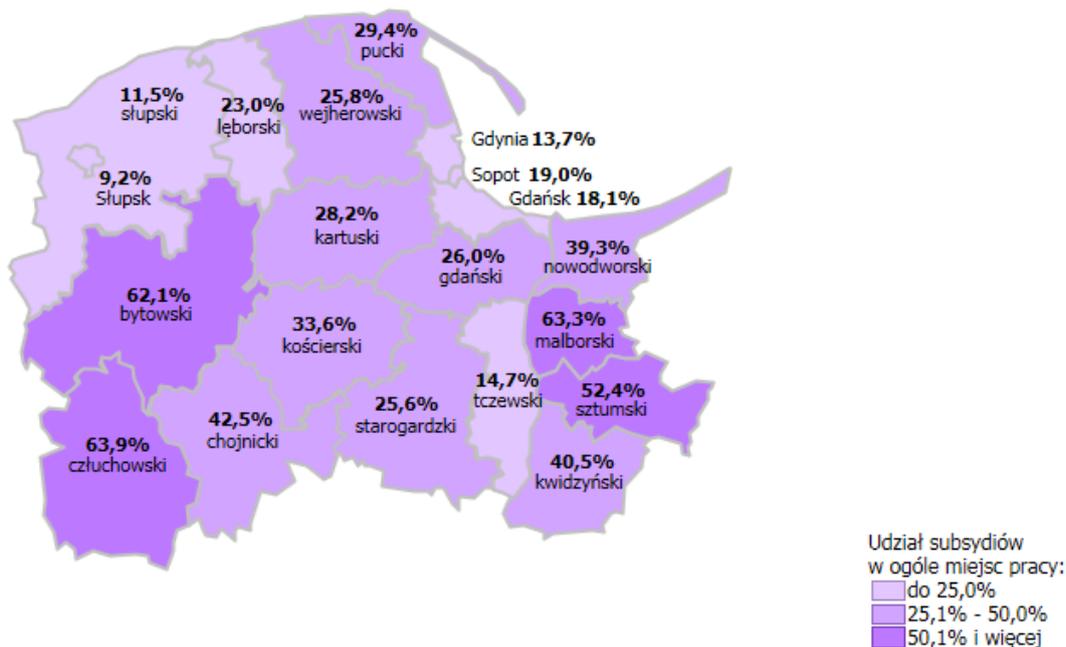
### 4.3. *Subsydiowane wolne miejsca pracy i miejsca aktywizacji zawodowej*

W 2014 r. w powiatowych urzędach pracy województwa pomorskiego odnotowano **18 062 miejsca pracy subsydiowanej**, które stanowiły 26,5% ogółu zgłoszonych wolnych miejsc pracy i miejsc aktywizacji zawodowej (w 2013 r. – 17 484 subsydiowane miejsca pracy; udział – 32,5%).

Częściej niż co dziesiąte subsydiowane miejsce pracy w Pomorskiem w 2014 r. zgłoszone zostało w Powiatowym Urzędzie Pracy w Gdańsku – dla Gdańska zgłoszono 1 734 subsydiowane miejsca pracy (9,6% ogółu subsydiowanych miejsc pracy w województwie) a dla powiatu gdańskiego 354 miejsca (2,0%). Duża liczba subsydiowanych miejsc pracy odnotowana została także w PUP w Chojnicach – 1 562 miejsca (8,6% ogółu), w PUP w Bytowie – 1 508 miejsc (8,3%) oraz w PUP w Człuchowie – 1 494 miejsca (8,3%).

Najwyższy udział miejsc pracy subsydiowanej w ogóle wolnych miejsc pracy zgłoszonych do PUP dla danego powiatu odnotowano w powiatach: człuchowski (63,9%), malborski (63,3%), bytowski (62,1%) oraz sztumski (52,4%). Najniższy udział odnotowano w Słupsku (9,2%), powiecie słupskim (11,5%) i w Gdyni (13,7%).

#### Udział miejsc pracy subsydiowanej w ogóle wolnych miejsc pracy i miejsc aktywizacji zawodowej zgłoszonych w 2014 r. według powiatów województwa pomorskiego

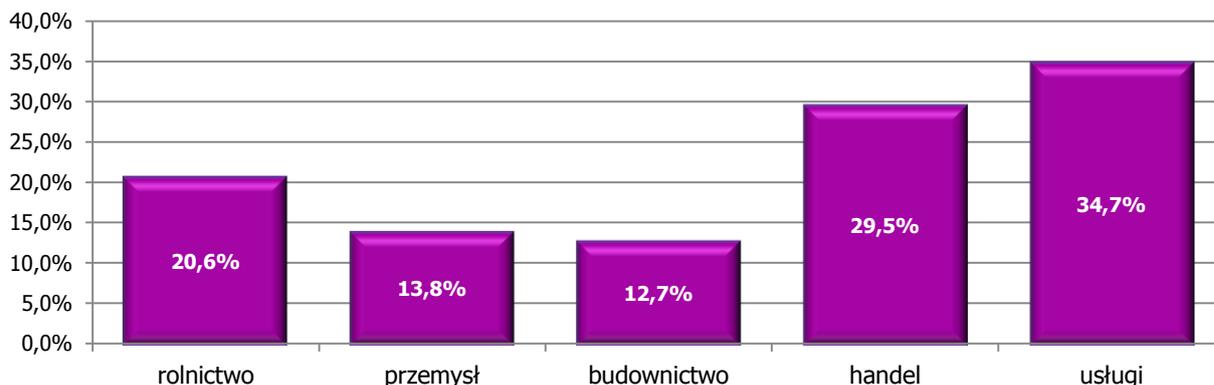


Źródło: Opracowanie własne na podstawie badań statystycznych rynku pracy MPIPS-01, zał. 3.

Podobnie jak w roku poprzednim subsydiowane miejsca pracy dotyczyły przede wszystkim pracy w sektorze usług – 12 093 miejsca (67,0% ogółu subsydiowanych miejsc pracy), w handlu – 2 675 miejsc (14,8%) i w przemyśle – 2 131 miejsc (11,8%). W budownictwie i rolnictwie miejsc pracy subsydiowanej było znacznie mniej – odpowiednio 1 040 miejsc (5,8%) i 123 miejsca (0,7%).

Najwyższy udział miejsc pracy subsydiowanej w ogóle zgłoszonych miejsc pracy z danego sektora odnotowano w usługach – 34,7%, najniższy w budownictwie – 12,7%. W przypadku usług, rolnictwa i przemysłu odnotowano spadek omawianego udziału w stosunku do 2013 r. (odpowiednio o 8,3 pkt. proc., 4,7 pkt. proc. i 2,2 pkt. proc.), w budownictwie i w handlu nie odnotowano zmian.

**Udział miejsc pracy subsydiowanej w ogóle zgłoszonych w 2014 r.  
w województwie pomorskim wolnych miejsc pracy i miejsc aktywizacji zawodowej  
według sektorów ekonomicznych**



Źródło: Opracowanie własne na podstawie badań statystycznych rynku pracy MPiPS-01, zał. 2.

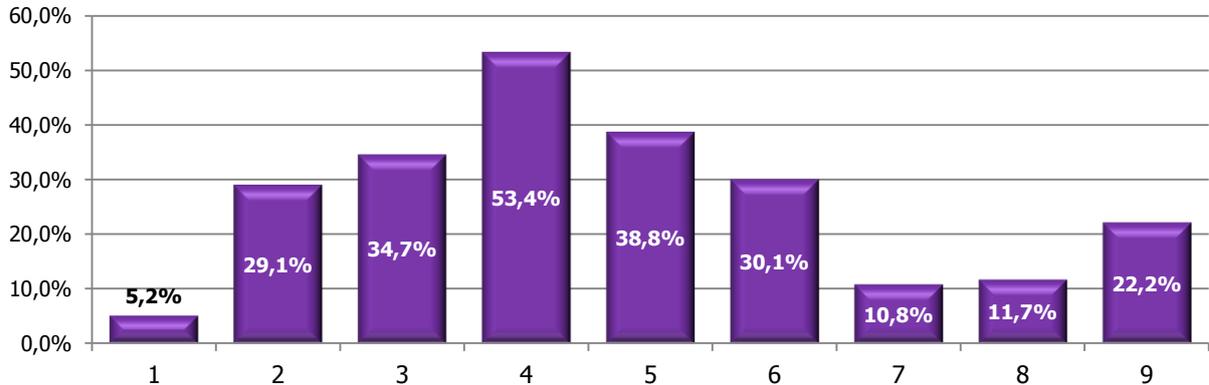
Analiza na większym poziomie szczegółowości, tzn. na poziomie sekcji PKD, pokazuje, że podobnie jak w roku poprzednim najwięcej subsydiowanych miejsc pracy i miejsc aktywizacji zawodowej odnotowano w sekcji Administracja publiczna i obrona narodowa<sup>4</sup> (O) – 5 794 miejsca (stanowiły one 32,1% ogółu subsydiowanych miejsc pracy w województwie). 92,7% wszystkich zgłoszonych miejsc pracy i miejsc aktywizacji zawodowej dla sekcji (O) stanowiły miejsca pracy subsydiowanej.

Najwięcej subsydiowanych miejsc pracy i miejsc aktywizacji zawodowej zgłoszono dla pracowników z wielkiej grupy zawodów **(5)** pracownicy usług i sprzedawcy – 5 496 miejsc (31,2% ogółu miejsc subsydiowanych, w których określono zawód poszukiwanego pracownika<sup>4</sup>) oraz **(4)** pracownicy biurowi – 3 574 miejsca (20,3%).

W ramach poszczególnych wielkich grup zawodów najwyższy udział miejsc pracy subsydiowanej odnotowano, podobnie jak w roku poprzednim, w grupie **(4)** pracownicy biurowi (53,4% miejsc dla tej grupy) oraz **(5)** pracownicy usług i sprzedawcy (38,8%); najniższy udział charakteryzował grupy: **(1)** przedstawiciele władz publicznych, wyżsi urzędnicy i kierownicy (5,2%), **(7)** robotnicy przemysłowi i rzemieślnicy (10,8%) oraz **(8)** operatorzy i monterzy maszyn i urządzeń (11,7%).

<sup>4</sup> Z niniejszej analizy wyłączono subsydiowane miejsca pracy i miejsca aktywizacji zawodowej „bez zawodu”, których liczba w 2014 r. wynosiła 425 miejsc.

**Udział miejsc pracy subsydiowanej w ogóle zgłoszonych w 2014 r. w województwie pomorskim wolnych miejsc pracy i miejsc aktywizacji zawodowej według wielkich grup zawodów**



1 – Przedstawiciele władz publicznych, wyżsi urzędnicy i kierownicy, 2 – Specjaliści, 3 – Technicy i inny średni personel, 4 – Pracownicy biurowi, 5 – Pracownicy usług i sprzedawcy, 6 – Rolnicy, ogrodnicy, leśnicy i rybacy, 7 – Robotnicy przemysłowi i rzemieślnicy, 8 – Operatorzy i monterzy maszyn i urządzeń, 9 – Pracownicy przy pracach prostych.

Źródło: Opracowanie własne na podstawie badań statystycznych rynku pracy MPIPS-01, zał. 3.

Prezentowana poniżej lista obejmuje **30 zawodów, w których w 2014 roku zgłoszono w powiatowych urzędach pracy województwa pomorskiego najwięcej subsydiowanych wolnych miejsc pracy i miejsc aktywizacji zawodowej**. Miejsca pracy subsydiowanej w tych zawodach stanowiły 52,9% wszystkich zgłoszonych subsydiowanych miejsc pracy (w 2013 r. – 30 zawodów stanowiło 58,1%).



**30 zawodów, w których odnotowano najwięcej miejsc pracy subsydiowanej w województwie pomorskim w 2014 r.**

Lp.	Kod zawodu	Nazwa zawodu	Wolne miejsca pracy i miejsca aktywizacji zawodowej ogółem	w tym: subsydiowane wolne miejsca pracy i miejsca aktywizacji zawodowej	Udział miejsc pracy subsydiowanej w ogółem
1	515303	Robotnik gospodarczy	3 621	2 779	76,7%
2	411004	Technik prac biurowych	1 495	1 088	72,8%
3	522301	Sprzedawca	3 298	1 026	31,1%
4	961302	Robotnik placowy	421	367	87,2%
5	931301	Robotnik budowlany	1 968	327	16,6%
6	432103	Magazynier	1 035	296	28,6%
7	941201	Pomoc kuchenna	973	246	25,3%
8	334306	Technik administracji	270	236	87,4%
9	911207	Sprzątaczką biurową	1 133	218	19,2%
10	412001	Sekretarka	299	213	71,2%
11	325905	Opiekunka dziecięca	267	185	69,3%
12	512001	Kucharz	1 062	179	16,9%
13	331301	Księgowy	421	167	39,7%
14	961301	Robotnik oczyszczania miasta	168	160	95,2%
15	723103	Mechanik pojazdów samochodowych	385	159	41,3%
16	431101	Asystent do spraw księgowości	196	159	81,1%
17	531202	Asystent nauczyciela przedszkola	174	146	83,9%
18	532201	Opiekunka domowa	307	143	46,6%
19	341202	Opiekun osoby starszej	855	139	16,3%
20	961303	Zamiatacz	133	132	99,2%
21	752205	Stolarz	755	128	17,0%
22	513101	Kelner	724	126	17,4%
23	722204	Ślusarz	907	124	13,7%
24	514101	Fryzjer	387	123	31,8%
25	341204	Opiekunka środowiskowa	149	123	82,6%
26	514202	Kosmetyczka	205	122	59,5%
27	411003	Pracownik kancelaryjny	125	120	96,0%
28	422602	Recepcjonista	285	118	41,4%
29	911203	Pokojuowa	453	109	24,1%
30	524902	Doradca klienta	741	92	12,4%
Ponadto zgłoszono:					
	000000	Bez zawodu	827	425	51,4%
<b>Suma</b>			<b>24 039</b>	<b>9 975</b>	<b>41,5%</b>
<b>Procent z ogółem</b>			<b>35,3%</b>	<b>55,2%</b>	<b>x</b>
<b>Ogółem</b>			<b>68 092</b>	<b>18 062</b>	<b>26,5%</b>

Źródło: Opracowanie własne na podstawie badań statystycznych rynku pracy MPiPS-01, zał. 3.

Podobnie jak w roku poprzednim najwięcej subsydiowanych wolnych miejsc pracy i miejsc aktywizacji zawodowej zgłoszono dla zawodów: **robotnik gospodarczy** – 2 779 miejsc, **technik prac biurowych** – 1 088 miejsc oraz **sprzedawca** – 1 026 miejsc. Wśród zawodów z omawianej listy najwyższy udział subsydiowanych miejsc pracy w ogółem odnotowano w przypadku zawodów: **zamiatacz** – 99,2%, **pracownik kancelaryjny** – 96,0% oraz **robotnik oczyszczania miasta** – 95,2% (w 2013 r. były to zawody: pracownik kancelaryjny, robotnik oczyszczania miasta i asystent nauczyciela przedszkola).

#### 4.4. Analiza internetowych ofert pracy

Przeprowadzony przez Wojewódzki Urząd Pracy w Gdańsku w 2014 roku monitoring internetowych portali pracy<sup>5</sup> objął 3,1 tys. ofert pracy zgłoszonych dla województwa pomorskiego. Większość ofert pochodziła z portali

<sup>5</sup> Metodologia badania przedstawiona jest we wstępie niniejszego raportu.

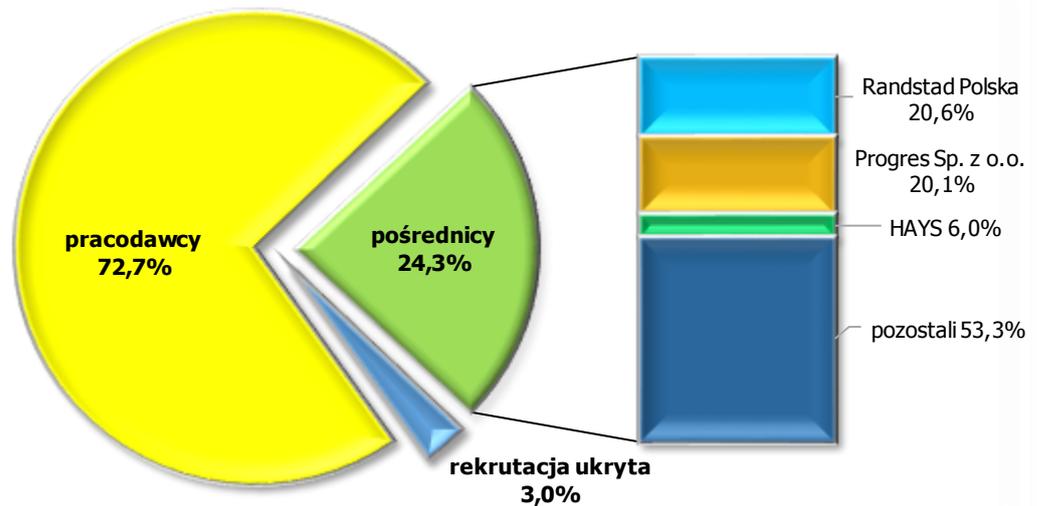
pracuj.pl (65,4%; 2,0 tys. ofert pracy) a pozostałe z portalu infopraca.pl (34,6%; 1,1 tys. ofert). Większość ofert dotyczyła wolnych miejsc pracy w Trójmieście (70,4%), w tym 61,1% w Gdańsku.

Oferty pracy publikowane były przez: pracodawców, którzy podali nazwę firmy (72,7% ofert), firmy zajmujące się pośrednictwem pracy (24,3%) oraz przez pracodawców pod nazwą rekrutacja ukryta, gdzie w ofercie nie ujawniono danych firmy, dla której prowadzona była rekrutacja (3,0% ofert). W omawianym okresie ogłoszenia zamieściło ponad 0,8 tys. pracodawców, którzy zgłosili 2,2 tys. ofert pracy. Najwięcej ofert zgłosiły firmy:

- Sii Sp. z o.o. – 3,5% ogółu ofert zgłoszonych przez pracodawców,
- Natek Poland Sp. z o.o. – 2,2% ofert,
- ING Usługi Finansowe S.A. – 1,2% ofert,
- Stefczyk Finanse – 1,0% ofert.

Większość pracodawców oferujących pracę miało swoją główną siedzibę zlokalizowaną poza województwem pomorskim (65,4%).

**Struktura ofert pracy zamieszczonych w internetowych portalach pracy dla województwa pomorskiego w 2014 r.**



Źródło: Obliczenia i opracowanie własne na podstawie danych zebranych z internetowych portali pracy: pracuj.pl i infopraca.pl.

Wśród firm zajmujących się pośrednictwem pracy wyróżnić można dwie grupy: agencje zatrudnienia (pośrednictwa pracy/doradztwa personalnego/pracy tymczasowej) oraz portale rekrutacyjne, które zamieszczają oferty przekazane przez pracodawców i tytułują je nazwą swojego portalu rekrutacyjnego, np. „Klient pracuj.pl”, „Klient infopraca.pl”. Pośrednicy pracy zamieścili ogółem w kwietniu i październiku 2014 r. 747 ofert pracy. Najwięcej z nich należało do firm: Randstad Polska – 20,6% ofert zgłoszonych przez pośredników, Progres Sp. z o.o. Sp. k. – 20,1% ofert, HAYS Poland Sp. z o.o. – 6,0% ofert.

Ogłoszenia pod nazwą „rekrutacja ukryta” oznaczają oferty pracy od pracodawców nie ujawniających danych firmy, dla której poszukują pracowników. Pracodawcy ci zamieścili w kwietniu i październiku 2014 r. 92 oferty pracy (3,0% ogółu ofert).

➤ **OFERTY PRACY WEDŁUG RODZAJU PROWADZONEJ DZIAŁALNOŚCI PRACODAWCY**

W analizie ofert pracy według Polskiej Klasyfikacji Działalności (PKD) pod uwagę wzięte zostały oferty zgłoszone przez pracodawców bezpośrednio poszukujących pracowników, dla których można było określić profil

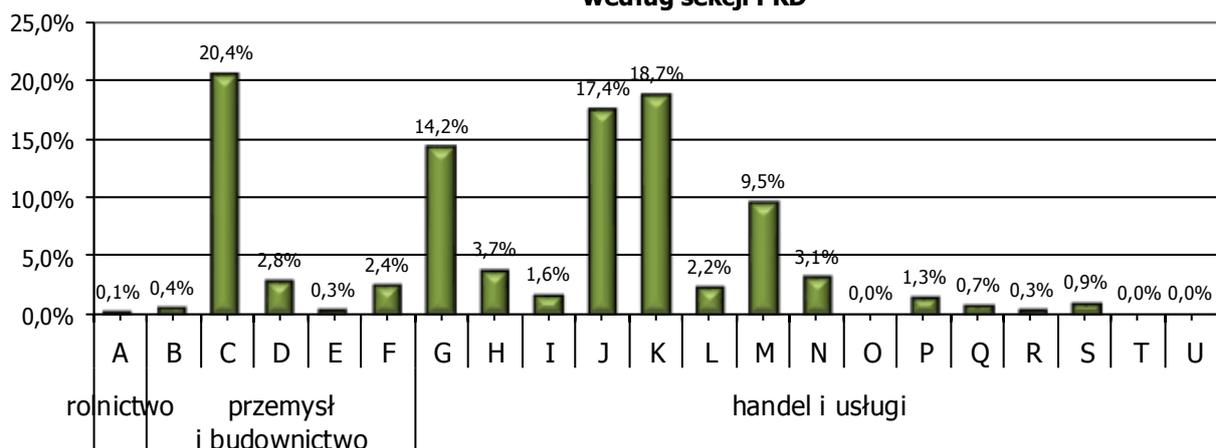
działalności. Firmy zajmujące się pośrednictwem pracy oraz oferty pracy pochodzące z rekrutacji ukrytej nie zostały ujęte w tej analizie, ponieważ w tego rodzaju ofertach nie wskazywano na branżę przedsiębiorstwa, dla którego poszukiwano kandydatów, co uniemożliwiało przyporządkowanie odpowiedniego kodu PKD.

Profile działalności pracodawców zamieszczających oferty pracy w większości (80,2%) dotyczyły pięciu sekcji PKD. Do sekcji, w których zgłoszono najwięcej ofert pracy, należą:

- przetwórstwo przemysłowe **(C)** – 20,4% ogółu ofert pracy zamieszczonych bezpośrednio przez pracodawców;
- działalność finansowa i ubezpieczeniowa **(K)** – 18,7%;
- informacja i komunikacja **(J)** – 17,4%;
- handel hurtowy i detaliczny **(G)** – 14,2%;
- działalność profesjonalna, naukowa i techniczna **(M)** – 9,5%.

W pozostałych sekcjach PKD udział ofert pracy kształtował się poniżej 4,0%. W analizowanych portalach pracy nie wystąpiły oferty pracy dla pracowników z sekcji administracja publiczna i obrona narodowa<sup>A</sup> **(O)**, gospodarstwa domowe<sup>A</sup> **(T)** oraz organizacje i zespoły eksterytorialne **(U)**.

**Struktura ofert pracy zamieszczonych w internetowych portalach pracy dla województwa pomorskiego w 2014 r. według sekcji PKD**



A - Rolnictwo, leśnictwo, łowiectwo i rybactwo, B - Górnictwo i wydobywanie, C - Przetwórstwo przemysłowe, D - Wytwarzanie i zaopatrywanie w energię elektryczną, gaz, parę wodną, gorącą wodę i powietrze do układów klimatyzacyjnych, E - Dostawa wody; gospodarowanie ściekami i odpadami oraz działalność związana z rekultywacją, F - Budownictwo, G - Handel hurtowy i detaliczny; naprawa pojazdów samochodowych, włączając motocykle, H - Transport i gospodarka magazynowa, I - Działalność związana z zakwaterowaniem i usługami gastronomicznymi, J - Informacja i komunikacja, K - Działalność finansowa i ubezpieczeniowa, L - Działalność związana z obsługą rynku nieruchomości, M - Działalność profesjonalna, naukowa i techniczna, N - Działalność w zakresie usług administrowania i działalność wspierająca, O - Administracja publiczna i obrona narodowa; obowiązkowe zabezpieczenia społeczne, P - Edukacja, Q - Opieka zdrowotna i pomoc społeczna, R - Działalność związana z kulturą, rozrywką i rekreacją, S - Pozostała działalność usługowa, T - Gospodarstwa domowe zatrudniające pracowników; gospodarstwa domowe produkujące wyroby i świadczące usługi na własne potrzeby, U - Organizacje i zespoły eksterytorialne.

Źródło: Obliczenia i opracowanie własne na podstawie danych zebranych z internetowych portali pracy: [pracuj.pl](http://pracuj.pl), [infopracaj.pl](http://infopracaj.pl).

**Pracodawcy w zależności od sekcji PKD, w której prowadzili działalność, wymagali od poszukiwanych pracowników specyficznych umiejętności i kwalifikacji<sup>6</sup>.** Wśród wymagań pracodawców dominowały: posiadanie przez pracownika doświadczenia (w 91,1% wszystkich ofert), umiejętności obsługi komputera i programów komputerowych (w 87,5% ofert) oraz wykształcenie (wyższe w 41,6% ofert

<sup>6</sup> Analiza wymagań dotyczy sekcji, dla których zgłoszono 200 lub więcej ofert pracy (C, G, J, K, M). Należy podkreślić, że w jednej ofercie pracy pracodawcy wskazywali na jedno bądź więcej wymagań, dlatego też udziały dla poszczególnych sekcji nie sumują się do 100%.

i średnie w 28,1%). Warunek znajomości języka obcego (w większości języka angielskiego) dotyczył prawie połowy stanowisk (47,2%). Podobnie często pracodawcy wymagali posiadania prawa jazdy (45,5% ofert). Założenie własnej działalności gospodarczej przez pracownika było wymogiem tylko w 6,3% wszystkich ofert.

Zapotrzebowanie na doświadczonych pracowników najczęściej zgłaszano w sekcjach:

- przetwórstwo przemysłowe (C) – 94,5% ofert z tej sekcji skierowanych było do osób posiadających doświadczenie,
- informacja i komunikacja (J) – 94,1% ofert,
- działalność profesjonalna, naukowa i techniczna (M) – 92,9% ofert,
- działalność finansowa i ubezpieczeniowa (K) – 91,6% ofert,
- handel hurtowy i detaliczny<sup>A</sup> (G) – 91,2% ofert.

Umiejętności obsługi komputera i programów komputerowych najczęściej wymagano w sekcjach:

- działalność finansowa i ubezpieczeniowa (K) – 97,8% ofert z tej sekcji skierowano było dla osób obsługujących komputer,
- informacja i komunikacja (J) – 97,2% ofert,
- działalność profesjonalna, naukowa i techniczna (M) – 92,5% ofert.

Wymóg wykształcenia średniego lub wyższego najczęściej pojawiał się w sekcjach:

- informacja i komunikacja (J) – 82,5% ofert z tej sekcji skierowanych było do osób posiadających ten typ wykształcenia,
- przetwórstwo przemysłowe (C) – 69,6% ofert,
- działalność profesjonalna, naukowa i techniczna (M) – 68,4% ofert,
- działalność finansowa i ubezpieczeniowa (K) – 64,6% ofert,
- handel hurtowy i detaliczny<sup>A</sup> (G) – 61,5% ofert.

Konieczność posiadania prawa jazdy najczęściej przywoływana była dla sekcji:

- działalność profesjonalna, naukowa i techniczna (M) – 63,2% ofert skierowanych było dla osób posiadających to uprawnienie,
- handel hurtowy i detaliczny<sup>A</sup> (G) – 58,4% ofert,
- przetwórstwo przemysłowe (C) – 55,6% ofert.

Własna działalność gospodarcza pracownika była najczęściej wymagana w sekcjach:

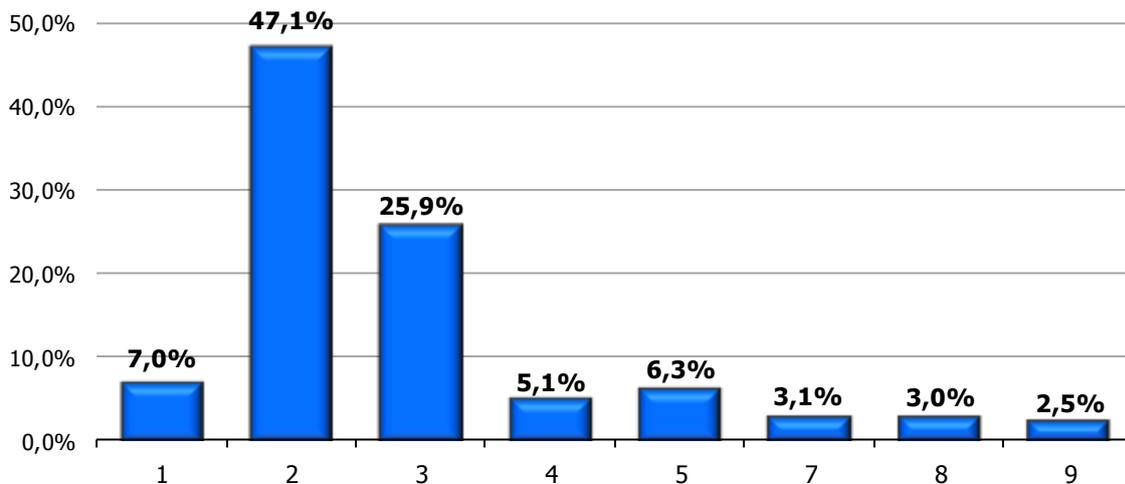
- działalność profesjonalna, naukowa i techniczna (M) – 20,3% ofert,
- działalność finansowa i ubezpieczeniowa (K) – 10,5% ofert,
- handel hurtowy i detaliczny<sup>A</sup> (G) – 5,0% ofert.

### ➤ OFERTY PRACY WEDŁUG GRUP ZAWODÓW

Analizując oferty pracy zamieszczone w internetowych portalach pracy w 2014 r. według wielkich grup zawodów, zauważyć można przewagę (73,0%) ofert skierowanych do:

- specjalistów **(2)** – 47,1% ogółu badanych ofert, wśród których najwięcej ofert pracy zgłoszono w grupach elementarnych zawodów:
  - specjaliści do spraw sprzedaży (z wyłączeniem technologii informacyjno-komunikacyjnych) [2433] – 25,2% ofert zgłoszonych dla wielkiej grupy zawodów,
  - programiści aplikacji [2514] – 8,9% ofert,
  - specjaliści do spraw rozwoju systemów informatycznych [2512] – 7,2% ofert,
  - analitycy finansowi [2413] – 6,3% ofert.
- techników i innego średniego personelu **(3)** – 25,9% ogółu ofert, wśród których najwięcej ofert pracy zgłoszono w grupach elementarnych zawodów:
  - przedstawiciele handlowi [3322] – 30,2% ofert zgłoszonych dla wielkiej grupy zawodów,
  - dealerzy i maklerzy aktywów finansowych [3311] – 17,5% ofert,
  - agenci ubezpieczeniowi [3321] – 8,4% ofert.

**Struktura ofert pracy dla województwa pomorskiego zamieszczonych w internetowych portalach pracy w 2014 r. według wielkich grup zawodów**



1 – Przedstawiciele władz publicznych, wyżsi urzędnicy i kierownicy, 2 – Specjaliści, 3 – Technicy i inny średni personel, 4 – Pracownicy biurowi, 5 – Pracownicy usług i sprzedawcy, 7 – Robotnicy przemysłowi i rzemieślnicy, 8 – Operatorzy i monterzy maszyn i urządzeń, 9 – Pracownicy przy pracach prostych.

Źródło: Obliczenia i opracowanie własne na podstawie danych zebranych z internetowych portali pracy: [pracuj.pl](http://pracuj.pl), [infopraca.pl](http://infopraca.pl).

Poniższa lista dotyczy **15 elementarnych grup zawodów**, w których w 2014 r. zamieszczono najwięcej ofert pracy. Grupy zawodów znajdujące się na tej liście stanowią 56,6% ogółu zamieszczonych ofert pracy. Najbardziej poszukiwanymi zawodami były zawody z grupy: **specjaliści do spraw sprzedaży (z wyłączeniem technologii informacyjno-komunikacyjnych)** [2433] oraz **przedstawiciele handlowi** [3322]. Najwięcej zawodów należało do wielkiej grupy zawodów **(2)** specjaliści – 9 elementarnych grup zawodów.

**15 elementarnych grup zawodów, w których zamieszczono dla województwa pomorskiego w internetowych portalach pracy w 2014 r. najwięcej ofert pracy**

Lp.	Kod grupy	Nazwa grupy zawodów	Udział w ogóle ofert
1	2433	Specjaliści do spraw sprzedaży (z wyłączeniem technologii informacyjno-komunikacyjnych)	11,9%
2	3322	Przedstawiciele handlowi	11,1%
3	3311	Dealerzy i maklerzy aktywów finansowych	4,5%
4	2514	Programiści aplikacji	4,2%
5	2512	Specjaliści do spraw rozwoju systemów informatycznych	3,4%
6	2413	Analitycy finansowi	3,0%
7	2141	Inżynierowie do spraw przemysłu i produkcji	2,8%
8	5223	Sprzedawcy sklepowi (ekspedienci)	2,6%
9	2411	Specjaliści do spraw księgowości i rachunkowości	2,3%
10	3321	Agenci ubezpieczeniowi	2,2%
11	1221	Kierownicy do spraw marketingu i sprzedaży	1,9%
12	2519	Analitycy systemów komputerowych i programiści gdzie indziej niesklasyfikowani	1,8%
13	3331	Spedytorzy i pokrewni	1,8%
14	2412	Doradcy finansowi i inwestycyjni	1,7%
15	2431	Specjaliści do spraw reklamy i marketingu	1,6%
<b>Razem</b>			<b>56,6%</b>

Źródło: Obliczenia i opracowanie własne na podstawie danych zebranych z internetowych portali pracy: *pracuj.pl*, *infopraca.pl*.

➤ **OFERTY PRACY WEDŁUG POWIATÓW**

W 2014 r. w badanych internetowych portalach pracy większość (64,0%) ofert pracy w województwie pomorskim dotyczyła pracy na terenie dwóch powiatów<sup>7</sup>:

- m. Gdańsk – 44,3% ogółu ofert,
- m. Gdynia – 19,7%.

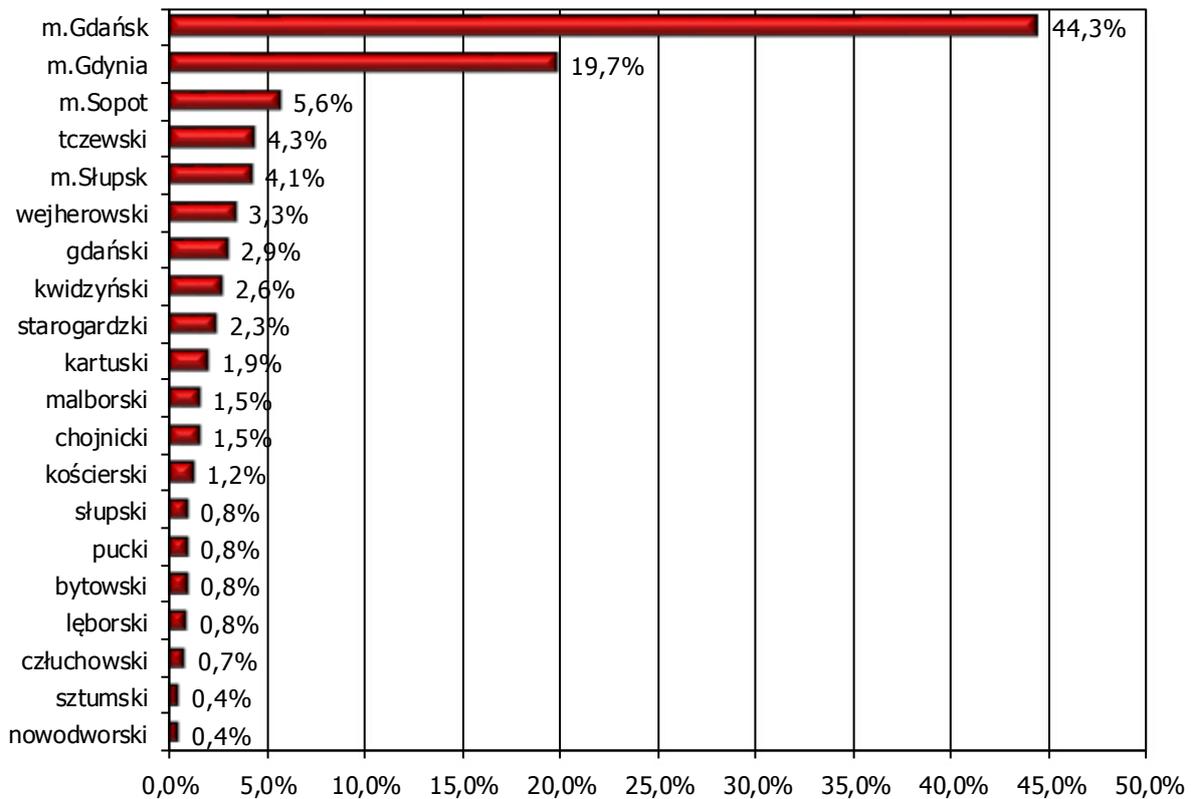
Najmniej ofert pracy dotyczyło pracy na terenie powiatów:

- nowodworski – 0,4% ogółu ofert,
- sztumski – 0,4%,
- człuchowski – 0,7%.

Niektórzy pracodawcy jako miejsce pracy nie podawali nazwy miejscowości, a jedynie Trójmiasto (2,4% ogółu ofert) lub województwo pomorskie (15,8% ogółu ofert).

<sup>7</sup> Dotyczy ofert pracy, dla których można było określić powiat jako miejsce wykonywania pracy.

**Struktura ofert pracy zamieszczonych dla województwa pomorskiego w internetowych portalach pracy w 2014 r. według powiatów, w których praca miała być wykonywana**

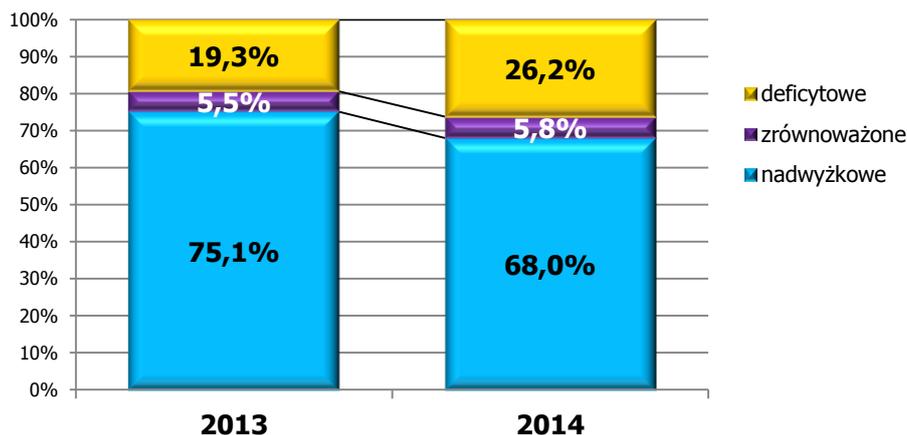


Źródło: Obliczenia i opracowanie własne na podstawie danych zebranych z internetowych portali pracy: [pracuj.pl](http://pracuj.pl), [infopraca.pl](http://infopraca.pl).

## 5. Analiza zawodów deficytowych i nadwyżkowych

Ranking zawodów deficytowych i nadwyżkowych dla województwa pomorskiego w 2014 r. objął 1 891 zawodów, dla których zgłoszono wolne miejsca pracy i/lub zarejestrowali się bezrobotni, z tego **1 286 to zawody nadwyżkowe, 496 deficytowe, a 109 zrównoważone**. W 2013 r. ranking zawierał 1 887 zawodów.

**Struktura zawodów w województwie pomorskim**



Źródło: Monitoring zawodów deficytowych i nadwyżkowych, <http://mz.praca.gov.pl>

**Zawodem nadwyżkowym** jest zawód, na który pracodawcy zgłaszają mniejsze zapotrzebowanie niż liczba osób poszukujących pracy w tym zawodzie. W takim zawodzie rejestrujący się bezrobotni przeważają nad zgłoszonymi miejscami pracy, a wskaźnik intensywności nadwyżki jest **mniejszy od 0,9**. Im mniejszy wskaźnik intensywności nadwyżki, tym zawód jest bardziej nadwyżkowy. W 2014 r. ponad 2/3 zawodów, dla których zgłoszono wolne miejsca pracy i miejsca aktywizacji zawodowej i/lub zarejestrowali się bezrobotni, było zawodami nadwyżkowymi (spadek udziału o 7,1 pkt. proc. w stosunku do roku poprzedniego).

Wśród zawodów nadwyżkowych są również zawody, w których rejestrowali się bezrobotni, a nie zgłoszono żadnych wolnych miejsc pracy i miejsc aktywizacji zawodowej. Zawody takie nazywane są zawodami **maksymalnie nadwyżkowymi**, dla których wskaźnik intensywności nadwyżki równy jest 0; w 2014 r. zawodów tych było 595 (stanowiły 46,3% ogółu zawodów nadwyżkowych). Wśród zawodów maksymalnie nadwyżkowych dominowały zawody należące do grup: **(2) specjaliści** – 151 zawodów, **(3) technicy i inny średni personel** – 121 zawodów oraz **(8) operatorzy i monterzy maszyn i urządzeń** – 115 zawodów. W 2013 r. największej zawodów maksymalnie nadwyżkowych również należało do grupy (2) specjaliści (162 zawody). Podobnie jak w roku poprzednim największa liczba bezrobotnych zarejestrowała się w następujących zawodach maksymalnie nadwyżkowych: **technik agrobiznesu** – 199 osób (w 2013 r. – 223 osoby) oraz **filolog – filologia obcojęzyczna** – 195 osób (w 2013 r. – 246 osób).



**Lista 30 zawodów maksymalnie nadwyżkowych  
w województwie pomorskim w 2014 r.**
**Ranking wg liczby bezrobotnych**

Lp.	Kod zawodu	Nazwa zawodu	Wolne miejsca pracy i miejsca aktywizacji zawodowej w 2014 r.	Bezrobotni rejestrujący się w 2014 r.	Wskaźnik intensywności nadwyżki zawodu
1	331402	Technik agrobiznesu	0	199	0,0000
2	264302	Filolog - filologia obcojęzyczna	0	195	0,0000
3	522103	Właściciel małego sklepu	0	145	0,0000
4	314301	Technik leśnik	0	141	0,0000
5	263505	Specjalista resocjalizacji	0	134	0,0000
6	633001	Rolnik produkcji roślinnej i zwierzęcej pracujący na własne potrzeby	0	121	0,0000
7	264303	Filolog - filologia polska	0	118	0,0000
8	263302	Historyk	0	105	0,0000
9	263204	Socjolog	0	104	0,0000
10	741213	Elektromonter okrętowy	0	91	0,0000
11	314202	Technik architektury krajobrazu	0	87	0,0000
12	311512	Technik mechanizacji rolnictwa	0	84	0,0000
13	242218	Specjalista do spraw badań społeczno-ekonomicznych	0	71	0,0000
14	811101	Górnik eksploatacji podziemnej	0	71	0,0000
15	242227	Specjalista zarządzania kryzysowego	0	66	0,0000
16	031101	Żołnierz szeregowy	0	65	0,0000
17	212002	Matematyk	0	57	0,0000
18	742112	Monter elektronik - urządzenia radiowo-telewizyjne	0	56	0,0000
19	263301	Filozof	0	55	0,0000
20	263203	Kulturoznawca	0	54	0,0000
21	741202	Elektromechanik elektrycznych przyrządów pomiarowych	0	53	0,0000
22	213205	Inżynier rolnictwa	0	52	0,0000
23	532202	Siostra PCK	0	52	0,0000
24	263504	Specjalista pracy socjalnej	0	49	0,0000
25	723311	Mechanik okrętowy	0	47	0,0000
26	816029	Operator urządzeń przetwórstwa owocowo-warzywnego	0	47	0,0000
27	314203	Technik hodowca koni	0	42	0,0000
28	541315	Technik ochrony fizycznej osób i mienia	0	41	0,0000
29	315208	Oficer pokładowy	0	40	0,0000
30	523003	Kasjer w zakładzie pracy	0	39	0,0000
<b>Suma</b>			<b>0</b>	<b>2 481</b>	<b>x</b>
<b>Procent z ogółem</b>			<b>x</b>	<b>44,8%</b>	<b>x</b>
<b>Ogółem wolne miejsca pracy i miejsca aktywizacji zawodowej/bezrobotni w zawodach maksymalnie nadwyżkowych</b>			<b>0</b>	<b>5 541</b>	<b>x</b>

Źródło: Monitoring zawodów deficytowych i nadwyżkowych, <http://mz.praca.gov.pl>

Tablica poniżej prezentuje **ranking 30 zawodów o największym wskaźniku intensywności nadwyżki w województwie pomorskim w 2013 r.** W rankingu dominują zawody z grup zawodów **(2) specjaliści** – 12 zawodów i **(3) technicy i średni personel** – 10 zawodów. Nie wystąpiły zawody z grup **(0)** siły zbrojne, **(6)** rolnicy, ogrodnicy, leśnicy i rybacy oraz **(9)** pracownicy przy pracach prostych. Najwyższy poziom nadwyżki odnotowano w przypadku zawodu **technik żywienia i gospodarstwa domowego** – wynosił 0,0028 (zgłoszono 2 wolne miejsca pracy i zarejestrowało się 714 bezrobotnych). Pozostałymi zawodami charakteryzującymi się wysokim poziomem wskaźnika intensywności nadwyżki były: **politolog** – 0,0034 (1 miejsce pracy, 291 bezrobotnych), **technik hotelarstwa** – 0,0043 (3 miejsca pracy, 703 bezrobotnych) oraz **specjalista do spraw stosunków międzynarodowych** – 0,0050 (1 miejsce pracy, 201 bezrobotnych). W 2013 r. na czele analogicznej listy znajdowały się zawody: technik ekonomista, technik hotelarstwa, obuwnik przemysłowy oraz politolog.

**Ranking 30 zawodów o największym wskaźniku intensywności nadwyżki \*  
w województwie pomorskim w 2014 r.**

Lp.	Kod zawodu	Nazwa zawodu	Wolne miejsca pracy i miejsca aktywizacji zawodowej zgłoszone do PUP w 2014 r.	Bezrobotni rejestrujący się w 2014 r.	Wskaźnik intensywności nadwyżki zawodu
1	322002	Technik żywienia i gospodarstwa domowego	2	714	0,0028
2	263304	Politolog	1	291	0,0034
3	422402	Technik hotelarstwa	3	703	0,0043
4	242224	Specjalista do spraw stosunków międzynarodowych	1	201	0,0050
5	331403	Technik ekonomista	13	2 458	0,0053
6	314207	Technik rolnik	3	501	0,0060
7	314205	Technik ogrodnik	1	142	0,0070
8	211402	Geograf	1	138	0,0072
9	514105	Technik usług fryzjerskich	1	137	0,0073
10	325511	Technik ochrony środowiska	1	131	0,0076
11	835003	Marynarz statku morskiego	1	123	0,0081
12	314204	Technik hodowca zwierząt	1	95	0,0105
13	214110	Towaroznawca	1	84	0,0119
14	421101	Asystent usług pocztowych	2	153	0,0131
15	263102	Ekonomista	14	929	0,0151
16	422103	Technik obsługi turystycznej	4	250	0,0160
17	311603	Technik technologii chemicznej	1	57	0,0175
18	343403	Technik organizacji usług gastronomicznych	7	391	0,0179
19	261906	Prawnik legislator	3	162	0,0185
20	315105	Technik mechanik okrętowy	1	48	0,0208
21	235107	Pedagog	21	909	0,0231
22	242222	Specjalista do spraw organizacji usług gastronomicznych, hotelarskich i turystycznych	15	639	0,0235
23	242221	Specjalista do spraw organizacji i rozwoju transportu	1	41	0,0244
24	834103	Mechanik - operator pojazdów i maszyn rolniczych	6	245	0,0245
25	242219	Specjalista do spraw integracji europejskiej	3	113	0,0265
26	242217	Specjalista administracji publicznej	17	639	0,0266
27	311513	Technik pojazdów samochodowych	3	100	0,0300
28	112008	Dyrektor handlowy	1	33	0,0303
29	263201	Archeolog	1	32	0,0312
30	753605	Obuwnik przemysłowy	11	351	0,0313
<b>Suma</b>			<b>141</b>	<b>10 810</b>	<b>x</b>
<b>Procent z ogółem</b>			<b>0,2%</b>	<b>7,7%</b>	<b>x</b>
<b>Ogółem wolne miejsca pracy i miejsca aktywizacji zawodowej/ bezrobotni</b>			<b>68 092</b>	<b>140 415</b>	<b>x</b>

\* Uwaga: Wykaz nie obejmuje zawodów maksymalnie nadwyżkowych, tj. zawodów, dla których nie zgłoszono do PUP żadnego wolnego miejsca pracy i miejsca aktywizacji zawodowej, natomiast zarejestrowali się bezrobotni.

Źródło: Monitoring zawodów deficytowych i nadwyżkowych, <http://mz.praca.gov.pl>

**Zawodem deficytowym** jest zawód, na który występuje na rynku pracy wyższe zapotrzebowanie niż liczba osób poszukujących pracy w tym zawodzie. W takim zawodzie wolne miejsca pracy przeważają nad rejestrującymi się bezrobotnymi, a wskaźnik intensywności deficytu jest **wiekszy od 1,1**. Im większy niedobór bezrobotnych w tym zawodzie, tym większa jest wartość wskaźnika intensywności deficytu (zawód jest bardziej deficytowy). W 2014 r. deficytowy był częściej niż co czwarty (26,2%) analizowany zawód (wzrost udziału o 6,9 pkt. proc. w stosunku do roku poprzedniego).

Wśród zawodów deficytowych występują również **zawody maksymalnie deficytowe (MAX)**, czyli takie, w których nie zarejestrował się żaden bezrobotny, ale zostały zgłoszone wolne miejsca pracy i miejsca aktywizacji

zawodowej. W badanym okresie było ich 119 (stanowiły 24,0% ogółu zawodów deficytowych). Podobnie jak w roku poprzednim wśród zawodów maksymalnie deficytowych przeważały zawody należące do grupy zawodów **(3) technicy i inny średni personel** – 34 zawody oraz **(2) specjaliści** – 28 zawodów.

**Lista 30 zawodów maksymalnie deficytowych  
w województwie pomorskim w 2014 r.**

**Ranking według liczby wolnych miejsc pracy i miejsc aktywizacji zawodowej**

Lp.	Kod zawodu	Nazwa zawodu	Wolne miejsca pracy i miejsca aktywizacji zawodowej w 2014 r.	Bezrobotni rejestrujący się w 2014 r.	Wskaźnik intensywności deficytu zawodu
1	222213	Pielęgniarka specjalista pielęgniarstwa opieki długoterminowej	46	0	MAX
2	311917	Technik organizacji produkcji	30	0	MAX
3	335301	Urzędnik ubezpieczeń społecznych	30	0	MAX
4	312207	Mistrz produkcji w przemyśle samochodowym	20	0	MAX
5	311930	Technik urządzeń i systemów energii odnawialnej	16	0	MAX
6	441403	Technik archiwista	15	0	MAX
7	143907	Kierownik firmy sprzątającej	12	0	MAX
8	222219	Pielęgniarka specjalista pielęgniarstwa środowiska nauczania i wychowania	12	0	MAX
9	312202	Mistrz produkcji w przemyśle drzewnym	11	0	MAX
10	711604	Mostowniczy	10	0	MAX
11	235201	Nauczyciel głuchych i niedosłyszących (surdopedagog)	9	0	MAX
12	312209	Mistrz produkcji w przemyśle włókienniczym	9	0	MAX
13	421301	Pracownik instytucji pożyczkowej	9	0	MAX
14	311925	Technik technologii szkła	7	0	MAX
15	712614	Monter urządzeń energii odnawialnej	7	0	MAX
16	814102	Operator urządzeń do wulkanizacji	7	0	MAX
17	335201	Kontroler rozliczeń podatkowych	6	0	MAX
18	242104	Negocjator biznesowy	5	0	MAX
19	312206	Mistrz produkcji w przemyśle metalurgicznym	5	0	MAX
20	432301	Dyspozytor radio taxi	5	0	MAX
21	815902	Operator maszyn tapicerskich	5	0	MAX
22	222207	Pielęgniarka specjalista pielęgniarstwa kardiologicznego	4	0	MAX
23	311507	Technik mechanik - konserwator urządzeń dźwigowych	4	0	MAX
24	312201	Mistrz produkcji w przemyśle chemicznym	4	0	MAX
25	312302	Mistrz produkcji w budownictwie kolejowym	4	0	MAX
26	411002	Pracownik do spraw ewidencji ludności	4	0	MAX
27	515202	Organizator usług domowych	4	0	MAX
28	834104	Operator ciągników zrywkowych do zrywki podwieszanej	4	0	MAX
29	214925	Specjalista do spraw pakowania i opakowań	3	0	MAX
30	222215	Pielęgniarka specjalista pielęgniarstwa pediatrycznego	3	0	MAX
<b>Suma</b>			<b>310</b>	<b>0</b>	<b>x</b>
<b>Procent z ogółem</b>			<b>69,7%</b>	<b>x</b>	<b>x</b>
<b>Ogółem wolne miejsca pracy i miejsca aktywizacji zawodowej/bezrobotni w zawodach maksymalnie deficytowych</b>			<b>445</b>	<b>0</b>	<b>x</b>

Źródło: Monitoring zawodów deficytowych i nadwyżkowych, <http://mz.praca.gov.pl>

Spśród zawodów maksymalnie deficytowych najwięcej wolnych miejsc pracy i miejsc aktywizacji zawodowej zgłoszono dla **pielęgniarki specjalisty pielęgniarstwa opieki długoterminowej** – 46 miejsc. W 2013 r. zawodem takim był operator automatów spawalniczych (26 wolnych miejsc pracy).

Tablica poniżej przedstawia **ranking 30 zawodów o największym wskaźniku intensywności deficytu w województwie pomorskim w 2014 r.** Podobnie jak w roku poprzednim na liście dominują zawody z grupy **(7) robotnicy przemysłowi i rzemieślnicy** – 9 zawodów. W zestawieniu nie pojawiły się zawody z grupy: **(0)** siły zbrojne, **(1)** przedstawiciele władz publicznych, wyżsi urzędnicy i kierownicy oraz **(6)** rolnicy, ogrodnicy, leśnicy i rybacy.

**Ranking 30 zawodów o największym wskaźniku intensywności deficytu \*  
w województwie pomorskim w 2014 r.**

Lp.	Kod zawodu	Nazwa zawodu	Wolne miejsca pracy i miejsca aktywizacji zawodowej zgłoszone do PUP w 2014 r.	Bezrobotni rejestrujący się w 2014 r.	Wskaźnik intensywności deficytu zawodu
1	932904	Patroszacz ryb	176	3	58,6667
2	721202	Operator automatów spawalniczych	50	1	50,0000
3	731507	Szlifierz szkła gospodarczego i technicznego	25	1	25,0000
4	721206	Spawacz metodą TIG	265	11	24,0909
5	311909	Technik automatyk	63	3	21,0000
6	713202	Lakiernik proszkowy	41	2	20,5000
7	961303	Zamiatacz	133	7	19,0000
8	521102	Sprzedawca obwoźny z samochodu (vanseller)	18	1	18,0000
9	712613	Monter systemów rurociągowych	17	1	17,0000
10	815601	Operator obuwniczych urządzeń szwalniczych	17	1	17,0000
11	833202	Kierowca ciągnika siodłowego	194	13	14,9231
12	432102	Inwentaryzator	459	31	14,8065
13	213102	Biochemik	14	1	14,0000
14	222218	Pielęgniarka specjalista pielęgniarstwa rodzinnego	13	1	13,0000
15	741104	Elektryk budowlany	13	1	13,0000
16	921601	Pomocniczy robotnik w gospodarstwie rybackim	23	2	11,5000
17	721205	Spawacz metodą MIG	386	35	11,0286
18	311511	Technik mechanik urządzeń przemysłowych	11	1	11,0000
19	421302	Pracownik lombardu	11	1	11,0000
20	821303	Monter elektroniki samochodowej	11	1	11,0000
21	812105	Operator maszyn i urządzeń do obróbki plastycznej	52	5	10,4000
22	753403	Tapicer meblowy	92	9	10,2222
23	311902	Kontroler jakości połączeń spawanych	10	1	10,0000
24	813127	Operator urządzeń do produkcji wyrobów kosmetycznych	29	3	9,6667
25	541308	Pracownik ochrony fizycznej I stopnia	143	15	9,5333
26	961301	Robotnik oczyszczania miasta	168	18	9,3333
27	314401	Kontroler jakości produktów spożywczych	46	5	9,2000
28	422201	Pracownik centrum obsługi telefonicznej (pracownik call center)	390	43	9,0698
29	721204	Spawacz metodą MAG	443	49	9,0408
30	411003	Pracownik kancelaryjny	125	14	8,9286
<b>Suma</b>			<b>3 438</b>	<b>280</b>	<b>x</b>
<b>Procent z ogółem</b>			<b>5,0%</b>	<b>0,2%</b>	<b>x</b>
<b>Ogółem wolne miejsca pracy i miejsca aktywizacji zawodowej/ bezrobotni</b>			<b>68 092</b>	<b>140 415</b>	<b>x</b>

\* Uwaga: Wykaz nie obejmuje zawodów o oznaczeniu MAX, tj. zawodów, w których nie zarejestrował się w PUP ani jeden bezrobotny, natomiast zostały zgłoszone wolne miejsca pracy i miejsca aktywizacji zawodowej.

Źródło: Monitoring zawodów deficytowych i nadwyżkowych, <http://mz.praca.gov.pl>

Zawodem, który w rankingu charakteryzował się największym wskaźnikiem intensywności deficytu, był **patroszacz ryb** o wskaźniku 58,6667, dla którego w 2014 r. zgłoszono 176 wolnych miejsc pracy i miejsc aktywizacji zawodowej, natomiast zarejestrowało się 3 bezrobotnych. Kolejne miejsca w rankingu zajmują zawody: **operator automatów spawalniczych** – 50,0000 (50 miejsc, 1 bezrobotny), **szlifierz szkła gospodarczego i technicznego** – 25,0000 (25 miejsc, 1 bezrobotny), **spawacz metodą TIG** – 24,0909 (265 miejsc, 11 bezrobotnych), **technik automatyk** – 21,0000 (63 miejsca, 3 bezrobotnych) oraz **lakiernik proszkowy** – 20,5000 (41 miejsc, 2 bezrobotnych).

### **5.1. Ranking zawodów deficytowych i nadwyżkowych, w których zgłoszono 400 i więcej wolnych miejsc pracy i miejsc aktywizacji zawodowej**

W aneksie statystycznym przedstawiony został ranking zawodów deficytowych i nadwyżkowych, uszeregowanych według wielkości wskaźnika intensywności nadwyżki (deficytu) zawodu. W rankingu umieszczone zostały zawody, dla których w 2014 r. zgłoszono do powiatowych urzędów pracy województwa pomorskiego **400 i więcej wolnych miejsc pracy i miejsc aktywizacji zawodowej**. W rankingu nie uwzględniono zawodów/specjalności, których symbol kończy się na „90”.

Powstały w ten sposób ranking wojewódzki obejmuje 32 zawody, z tego 20 jest deficytowych, 9 nadwyżkowych a 3 zrównoważone. W 2013 r. ranking obejmował 26 zawodów (11 deficytowych, 10 nadwyżkowych, 5 zrównoważonych).

Dla 32 zawodów ujętych w rankingu zgłoszone zostały do PUP łącznie 31 182 wolne miejsca pracy i miejsca aktywizacji zawodowej (stanowiły one 45,8% ogółu miejsc pracy zgłoszonych w 2014 r.). W tym czasie w omawianych zawodach zarejestrowało się 36 178 bezrobotnych (25,8% ogółu rejestrujących się w 2014 r. bezrobotnych).

Podobnie jak w roku poprzednim najczęściej zawodów z rankingu należało do grupy **(7) robotnicy przemysłowi i rzemieślnicy** – 12 zawodów, **(9) pracownicy przy pracach prostych** – 7 zawodów oraz **(5) pracownicy usług i sprzedawcy** – 6 zawodów. Cztery grupy zawodów w ogóle nie znalazły się w zestawieniu: **(1)** przedstawiciele władz publicznych, wyżsi urzędnicy i kierownicy, **(2)** specjaliści, **(6)** rolnicy, ogrodnicy, leśnicy i rybacy oraz **(0)** siły zbrojne.

#### **Zawody deficytowe**

W rankingu zawodów deficytowych i nadwyżkowych, w których zgłoszono 400 i więcej wolnych miejsc pracy i miejsc aktywizacji zawodowej, w województwie pomorskim znalazło się **20 zawodów deficytowych**. Wśród nich najczęściej (9 zawodów) należało do grupy **(7) robotnicy przemysłowi i rzemieślnicy**. Najbardziej deficytowym zawodem w badanym okresie był **inwentaryzator**, dla którego zgłoszono 459 wolnych miejsc pracy i zarejestrowało się 31 bezrobotnych (wskaźnik intensywności deficytu wyniósł 14,8065).

Z 20 zawodów deficytowych ujętych w rankingu za 2014 r. 11 miało charakter deficytowy również w 2013 r., 5 w roku poprzednim było zawodami zrównoważonymi a 4 nadwyżkowymi. Największą zmianę wartości wskaźnika odnotowano w przypadku zawodu inwentaryzator – z 4,0400 w 2013 r. do 14,8065 w 2014 r. (oznacza to znaczny wzrost jego deficytowości).

**Lista zawodów deficytowych, w których zgłoszono 400 i więcej wolnych miejsc pracy i miejsc aktywizacji zawodowej w województwie pomorskim w 2014 r.**

**Ranking według wskaźnika intensywności deficytu**

Lp.	Kod zawodu	Nazwa zawodu	Wolne miejsca pracy i miejsca aktywizacji zawodowej zgłoszone do PUP w 2014 r.	Bezrobotni rejestrujący się w 2014 r.	Wskaźnik intensywności deficytu zawodu
1	432102	Inwentaryzator	459	31	14,8065
2	721204	Spawacz metodą MAG	443	49	9,0408
3	341202	Opiekun osoby starszej	855	154	5,5519
4	833203	Kierowca samochodu ciężarowego	1 588	567	2,8007
5	712501	Monter / składacz okien	468	173	2,7052
6	711601	Brukarz	486	193	2,5181
7	711501	Cieśla	414	165	2,5091
8	541307	Pracownik ochrony fizycznej bez licencji	868	367	2,3651
9	711404	Zbrojarz	458	194	2,3608
10	961302	Robotnik placowy	421	199	2,1156
11	751103	Przetwórcza ryb	1 102	524	2,1031
12	721402	Monter kadłubów okrętowych	587	301	1,9502
13	911203	Pokojowa	453	234	1,9359
14	332203	Przedstawiciel handlowy	904	500	1,8080
15	411004	Technik prac biurowych	1 495	870	1,7184
16	524902	Doradca klienta	741	460	1,6109
17	741103	Elektryk	581	378	1,5370
18	753303	Szwaczka	806	531	1,5179
19	515303	Robotnik gospodarczy	3 621	2 450	1,4780
20	941201	Pomoc kuchenna	973	676	1,4393
<b>Suma</b>			<b>17 723</b>	<b>9 016</b>	<b>x</b>
<b>Procent z ogółem</b>			<b>26,0%</b>	<b>6,4%</b>	<b>x</b>
<b>Ogółem wolne miejsca pracy i miejsca aktywizacji zawodowej / bezrobotni</b>			<b>68 092</b>	<b>140 415</b>	<b>x</b>

Źródło: Monitoring zawodów deficytowych i nadwyżkowych, <http://mz.praca.gov.pl>

## **Zawody nadwyżkowe**

Wśród 32 zawodów, dla których zgłoszono 400 i więcej wolnych miejsc pracy i miejsc aktywizacji zawodowej, **9 zawodów** było **zawodami nadwyżkowymi**. Zawody pochodziły głównie z dwóch grup zawodów: **(5) pracownicy usług i sprzedawcy** i **(7) robotnicy przemysłowi i rzemieślnicy** – po 3 zawody. Zawodem **najbardziej nadwyżkowym** był **sprzedawca**, dla którego wskaźnik intensywności nadwyżki wyniósł 0,2998 (zgłoszono 3 298 miejsc pracy i zarejestrowało się 11 002 bezrobotnych). Wysoki wskaźnik intensywności nadwyżki posiadały również zawody: **ślusarz** (0,3278) oraz **stolarz** (0,3578).

Wszystkie zawody z listy miały charakter nadwyżkowy również w 2013 r. i w przypadku każdego z nich wartość wskaźnika intensywności nadwyżki wzrosła (zmniejszyła się nierównowaga między liczbą wolnych miejsc pracy a liczbą bezrobotnych).

**Lista zawodów nadwyżkowych, w których zgłoszono 400 i więcej wolnych miejsc pracy i miejsc aktywizacji zawodowej w województwie pomorskim w 2014 r.**

**Ranking według wskaźnika intensywności nadwyżki**

Lp.	Kod zawodu	Nazwa zawodu	Wolne miejsca pracy i miejsca aktywizacji zawodowej zgłoszone do PUP w 2014 r.	Bezrobotni rejestrujący się w 2014 r.	Wskaźnik intensywności nadwyżki zawodu
1	522301	Sprzedawca	3 298	11 002	0,2998
2	722204	Ślusarz	907	2 767	0,3278
3	752205	Stolarz	755	2 110	0,3578
4	711202	Murarz	824	1 983	0,4155
5	512001	Kucharz	1 062	2 044	0,5196
6	932911	Robotnik pomocniczy w przemyśle przetwórczym	773	1 027	0,7527
7	513101	Kelner	724	875	0,8274
8	331301	Księgowy	421	481	0,8753
9	432103	Magazynier	1 035	1 167	0,8869
<b>Suma</b>			<b>9 799</b>	<b>23 456</b>	<b>x</b>
<b>Procent z ogółem</b>			<b>14,4%</b>	<b>16,7%</b>	<b>x</b>
<b>Ogółem wolne miejsca pracy i miejsca aktywizacji zawodowej/ bezrobotni</b>			<b>68 092</b>	<b>140 415</b>	<b>x</b>

Źródło: Monitoring zawodów deficytowych i nadwyżkowych, <http://mz.praca.gov.pl>

### **Zawody zrównoważone**

W omawianym rankingu były 3 zawody zrównoważone, dla których zgłoszono 400 i więcej wolnych miejsc pracy i miejsc aktywizacji zawodowej: **robotnik budowlany** (2 143 bezrobotnych, 1 968 miejsc, wskaźnik – 0,9183), **pakowacz** (530 bezrobotnych, 559 miejsc, wskaźnik – 1,0547), **sprzątaczką biurową** (1 033 bezrobotnych, 1 133 miejsca, wskaźnik – 1,0968). Jedynie pakowacz był zawodem zrównoważonym również w roku poprzednim, robotnik budowlany i sprzątaczką biurową miały w 2013 r. charakter nadwyżkowy.

## 6. Podsumowanie – najważniejsze wyniki

- **Liczba rejestracji bezrobotnych** w województwie pomorskim w 2014 r. wyniosła **140 415 osób** (spadek o 11,4% w porównaniu do 2013 r.). Ponad połowę rejestrujących się osób (50,9%) stanowili mężczyźni.
- Zdecydowaną większość rejestrujących się bezrobotnych (82,9%) stanowiły osoby poprzednio pracujące – 116 381 osób. Miejscem zatrudnienia 38,4% osób bezrobotnych poprzednio pracujących był sektor usług.
- Podobnie jak rok wcześniej najwięcej bezrobotnych zarejestrowało się w zawodach: **sprzedawca** (11 002 osoby), **ślusarz** (2 767 osób) oraz **technik ekonomista** (2 458 osób).
- **Liczba zgłoszonych w 2014 roku wolnych miejsc pracy i miejsc aktywizacji zawodowej** wyniosła **68 092 miejsca** (wzrost w porównaniu do 2013 r. o 26,6%).
- Ponad połowa wolnych miejsc pracy i miejsc aktywizacji zawodowej pochodziło z sektora usług – 34 818 miejsc.
- Podobnie jak w 2013 r. najwięcej wolnych miejsc pracy i miejsc aktywizacji zawodowej zgłoszono dla zawodów: **robotnik gospodarczy** (3 621 miejsc) i **sprzedawca** (3 298 miejsc). Są to zawody, w których znaczna liczba wolnych miejsc pracy to miejsca subsydiowane (odpowiednio 2 779 miejsc i 1 026 miejsc).
- **Liczba subsydiowanych wolnych miejsc pracy i miejsc aktywizacji zawodowej** wyniosła w 2014 r. **18 062 miejsca** (26,5% ogółu zgłoszonych miejsc pracy; w 2013 r. – 17 484 miejsca, udział – 32,5%).
- 2/3 subsydiowanych miejsc pracy dotyczyło pracy w sektorze usług – 12 093 miejsca. Jednocześnie w usługach odnotowano najwyższy udział miejsc pracy subsydiowanej w ogóle zgłoszonych miejsc pracy z danego sektora – 34,7% (w 2013 r. udział ten był o 8,3 pkt. proc. wyższy; na drugim miejscu handel – 29,5%).
- Najwięcej subsydiowanych miejsc pracy odnotowano w sekcji Administracja publiczna i obrona narodowa<sup>A</sup> (O) – 5 794 miejsca (stanowiły one 32,1% ogółu subsydiowanych miejsc pracy w województwie). Również w tej sekcji odnotowano najwyższy udział miejsc pracy subsydiowanej w ogóle miejsc pracy dla danej sekcji – subsydiowanych było 92,7% miejsc zgłoszonych dla sekcji (O).
- Najwyższy udział subsydiowanych miejsc pracy w ogółem odnotowano w przypadku zawodów: **zamiatacz** – 99,2%, **pracownik kancelaryjny** – 96,0% oraz **robotnik oczyszczania miasta** – 95,2%.
- **Prawie 73% ofert pracy zamieszczonych w internetowych portalach pracy dla województwa pomorskiego** pochodziła bezpośrednio od pracodawców. Ponad połowa dotyczyła trzech sekcji: przetwórstwo przemysłowe (C) (20,4%), działalność finansowa i ubezpieczeniowa (K) (18,7%) oraz informacja i komunikacja (J) (17,4%). Wśród wymagań pracodawców dominowały: doświadczenie, wykształcenie (średnie lub wyższe) oraz umiejętność obsługi komputera i programów komputerowych.
- Oferty zamieszczone w internetowych portalach rekrutacyjnych skierowane były przede wszystkim do specjalistów (2) (47,1% ogółu badanych ofert) oraz techników i innego średniego personelu (3) (25,9%). Najbardziej poszukiwanymi zawodami były zawody z dwóch elementarnych grup: **specjaliści do spraw sprzedaży (z wyłączeniem technologii informacyjno-komunikacyjnych)** (11,9%) oraz **przedstawiciele handlowi** (11,1%).



- Ponad połowa ofert dotyczyła pracy na terenie dwóch powiatów: m. Gdańsk (44,3% ogółu ofert) oraz m. Gdynia (19,7%).
- **Ranking zawodów deficytowych i nadwyżkowych dla województwa pomorskiego w 2014 r.** objął 1 891 zawodów, dla których zgłoszono wolne miejsca pracy i/lub zarejestrowali się bezrobotni, z tego **1 286 to zawody nadwyżkowe, 496 deficytowe, a 109 zrównoważone**. W porównaniu do 2013 r. zmianie uległa struktura analizowanych zawodów – wzrósł udział zawodów deficytowych (z 19,3% w 2013 r. do 26,2% w 2014 r.) a zawodów nadwyżkowych zmniejszył się (z 75,1% w 2013 r. do 68,0% w 2014 r.)
- Zawodem odznaczającym się najwyższym poziomem nadwyżki był **technik żywienia i gospodarstwa domowego** (wskaźnik intensywności nadwyżki wyniósł w jego przypadku 0,0028) a największym wskaźnikiem intensywności deficytu **patroszacz ryb** (wskaźnik intensywności deficytu – 58,6667).
- W **rankingu zawodów deficytowych i nadwyżkowych, w których zgłoszono 400 i więcej wolnych miejsc pracy i miejsc aktywizacji zawodowej**, najbardziej nadwyżkowym zawodem był **sprzedawca**, najbardziej deficytowym – **inwentaryzator**.

## Aneks statystyczny

30 zawodów, w których w 2014 r. rejestrowało się w województwie pomorskim najwięcej bezrobotnych kobiet ..... 43

30 zawodów, w których w 2014 r. rejestrowało się w województwie pomorskim najwięcej bezrobotnych do 12 miesięcy od dnia ukończenia nauki ..... 44

Rejestrujący się bezrobotni oraz wolne miejsca pracy i miejsca aktywizacji zawodowej zgłaszane do powiatowych urzędów pracy województwa pomorskiego w 2014 r. według sekcji PKD ..... 45

Zawody, w których zgłoszono w 2014 r. najwięcej subsydiowanych wolnych miejsc pracy i miejsc aktywizacji zawodowej według powiatów województwa pomorskiego ..... 46

Lista zawodów, w których zgłoszono do PUP 400 i więcej wolnych miejsc pracy i miejsc aktywizacji zawodowej w województwie POMORSKIM w 2014 r..... 48

Lista zawodów, w których zgłoszono 20 i więcej wolnych miejsc pracy i miejsc aktywizacji zawodowej w:

powiecie BYTOWSKIM w 2014 r.....	49
powiecie CHOJNICKIM w 2014 r. ....	50
powiecie CZŁUCHOWSKIM w 2014 r. ....	51
powiecie GDAŃSKIM w 2014 r. ....	52
powiecie KARTUSKIM w 2014 r.....	53
powiecie KOŚCIERSKIM w 2014 r. ....	54
powiecie KWIDZYŃSKIM w 2014 r. ....	55
powiecie LĘBORSKIM w 2014 r. ....	56
powiecie MALBORSKIM w 2014 r. ....	57
powiecie NOWODWORSKIM w 2014 r. ....	58
powiecie PUCKIM w 2014 r. ....	59
powiecie SŁUPSKIM w 2014 r. ....	60
powiecie STAROGARDZKIM w 2014 r. ....	61
powiecie SZTUMSKIM w 2014r. ....	62
powiecie TCZEWSKIM w 2014 r. ....	63
powiecie WEJHEROWSKIM w 2014 r. ....	65
GDAŃSKU w 2014 r. ....	66
GDYNI w 2014 r. ....	68
SŁUPSKU w 2014 r. ....	70
SOPOCIE w 2014 r. ....	71

**30 zawodów, w których w 2014 r. rejestrowało się w województwie pomorskim najwięcej bezrobotnych kobiet**

Lp.	Kod zawodu	Nazwa zawodu	Bezrobotni ogółem	Bezrobotne kobiety	Udział bezrobotnych kobiet w ogółem
1	522301	Sprzedawca	11 002	9 795	89,0%
2	331403	Technik ekonomista	2 458	2 100	85,4%
3	753105	Krawiec	1 602	1 566	97,8%
4	514101	Fryzjer	1 359	1 295	95,3%
5	512001	Kucharz	2 044	1 210	59,2%
6	911207	Sprzątaczką biurową	1 033	987	95,5%
7	515303	Robotnik gospodarczy	2 450	904	36,9%
8	235107	Pedagog	909	828	91,1%
9	411004	Technik prac biurowych	870	768	88,3%
10	513101	Kelner	875	743	84,9%
11	512002	Kucharz małej gastronomii	1 266	700	55,3%
12	522305	Technik handlowiec	891	682	76,5%
13	263102	Ekonomista	929	627	67,5%
14	932911	Robotnik pomocniczy w przemyśle przetwórczym	1 027	618	60,2%
15	422402	Technik hotelarstwa	703	611	86,9%
16	941201	Pomoc kuchenna	676	589	87,1%
17	322002	Technik żywienia i gospodarstwa domowego	714	532	74,5%
18	753303	Szwaczka	531	523	98,5%
19	334306	Technik administracji	540	481	89,1%
20	242217	Specjalista administracji publicznej	639	475	74,3%
21	751201	Cukiernik	831	474	57,0%
22	821304	Monter podzespołów i zespołów elektronicznych	769	472	61,4%
23	331301	Księgowy	481	468	97,3%
24	242222	Specjalista do spraw organizacji usług gastronomicznych, hotelarskich i turystycznych	639	456	71,4%
25	523002	Kasjer handlowy	491	444	90,4%
26	751103	Przetwórcą ryb	524	420	80,2%
27	613003	Rolnik	600	408	68,0%
28	932101	Pakowacz	530	385	72,6%
29	243106	Specjalista do spraw marketingu i handlu	521	340	65,3%
30	314207	Technik rolnik	501	326	65,1%
<b>Suma</b>			<b>38 405</b>	<b>30 227</b>	<b>78,7%</b>
<b>Procent z ogółem</b>			<b>27,4%</b>	<b>43,8%</b>	<b>x</b>
<b>Ogółem</b>			<b>140 415</b>	<b>68 949</b>	<b>49,1%</b>

Źródło: Monitoring zawodów deficytowych i nadwyżkowych, <http://mz.praca.gov.pl>

**30 zawodów, w których w 2014 r. rejestrowało się w województwie pomorskim najwięcej bezrobotnych do 12 miesięcy od dnia ukończenia nauki**

Lp.	Kod zawodu	Nazwa zawodu	Bezrobotni ogółem	Bezrobotni do 12 m-cy od dnia ukończenia nauki	Udział bezrobotnych do 12 m-cy od dnia ukończenia nauki w ogółem
1	522301	Sprzedawca	11 002	571	5,2%
2	723103	Mechanik pojazdów samochodowych	2 117	373	17,6%
3	331403	Technik ekonomista	2 458	316	12,9%
4	514101	Fryzjer	1 359	298	21,9%
5	235107	Pedagog	909	211	23,2%
6	351203	Technik informatyk	901	200	22,2%
7	242217	Specjalista administracji publicznej	639	157	24,6%
8	512002	Kucharz małej gastronomii	1 266	147	11,6%
9	242222	Specjalista do spraw organizacji usług gastronomicznych, hotelarskich i turystycznych	639	139	21,8%
10	263102	Ekonomista	929	139	15,0%
11	422402	Technik hotelarstwa	703	134	19,1%
12	752205	Stolarz	2 110	129	6,1%
13	343403	Technik organizacji usług gastronomicznych	391	122	31,2%
14	751201	Cukiernik	831	101	12,2%
15	512001	Kucharz	2 044	97	4,7%
16	522305	Technik handlowiec	891	95	10,7%
17	322002	Technik żywienia i gospodarstwa domowego	714	92	12,9%
18	741103	Elektryk	378	84	22,2%
19	711202	Murarz	1 983	80	4,0%
20	242224	Specjalista do spraw stosunków międzynarodowych	201	73	36,3%
21	311204	Technik budownictwa	534	72	13,5%
22	333107	Technik logistyki	151	71	47,0%
23	216101	Architekt	251	70	27,9%
24	228301	Fizjoterapeuta	190	68	35,8%
25	234201	Nauczyciel przedszkola	325	68	20,9%
26	513101	Kelner	875	68	7,8%
27	722204	Ślusarz	2 767	68	2,5%
28	234113	Nauczyciel nauczania początkowego	247	65	26,3%
29	422103	Technik obsługi turystycznej	250	65	26,0%
30	214202	Inżynier budownictwa - budownictwo ogólne	244	64	26,2%
<b>Suma</b>			<b>38 299</b>	<b>4 237</b>	<b>11,1%</b>
<b>Procent z ogółem</b>			<b>27,3%</b>	<b>29,3%</b>	<b>x</b>
<b>Ogółem</b>			<b>140 415</b>	<b>14 473</b>	<b>10,3%</b>

Źródło: Monitoring zawodów deficytowych i nadwyżkowych, <http://mz.praca.gov.pl>

**Rejestrujący się bezrobotni\* oraz wolne miejsca pracy i miejsca aktywizacji zawodowej\*\*  
zgłaszane do powiatowych urzędów pracy województwa pomorskiego w 2014 r.  
według sekcji PKD**

Kod sekcji PKD	Nazwa sekcji PKD	Bezrobotni		Wolne miejsca pracy i miejsca aktywizacji zawodowej	
		liczba	udział	liczba	udział
A	Rolnictwo, leśnictwo, łowiectwo i rybactwo	3 115	2,7%	596	0,9%
B	Górnictwo i wydobywanie	99	0,1%	83	0,1%
C	Przetwórstwo przemysłowe	20 632	17,7%	14 608	21,5%
D	Wytwarzanie i zaopatrywanie w energię elektryczną, gaz, parę wodną, gorącą wodę i powietrze do układów klimatyzacyjnych	387	0,3%	171	0,3%
E	Dostawa wody; gospodarowanie ściekami i odpadami oraz działalność związana z rekultywacją	875	0,8%	536	0,8%
F	Budownictwo	11 482	9,9%	8 202	12,0%
G	Handel hurtowy i detaliczny; naprawa pojazdów samochodowych, włączając motocykle	20 370	17,5%	9 078	13,3%
H	Transport i gospodarka magazynowa	3 311	2,8%	2 755	4,0%
I	Działalność związana z zakwaterowaniem i usługami gastronomicznymi	4 927	4,2%	3 822	5,6%
J	Informacja i komunikacja	836	0,7%	686	1,0%
K	Działalność finansowa i ubezpieczeniowa	1 549	1,3%	1 383	2,0%
L	Działalność związana z obsługą rynku nieruchomości	1 012	0,9%	602	0,9%
M	Działalność profesjonalna, naukowa i techniczna	2 504	2,2%	2 240	3,3%
N	Działalność w zakresie usług administrowania i działalność wspierająca	7 220	6,2%	9 644	14,2%
O	Administracja publiczna i obrona narodowa; obowiązkowe zabezpieczenia społeczne	5 221	4,5%	6 247	9,2%
P	Edukacja	2 927	2,5%	2 017	3,0%
Q	Opieka zdrowotna i pomoc społeczna	3 007	2,6%	2 766	4,1%
R	Działalność związana z kulturą, rozrywką i rekreacją	1 396	1,2%	997	1,5%
S	Pozostała działalność usługowa	10 374	8,9%	1 636	2,4%
T	Gospodarstwa domowe zatrudniające pracowników; gospodarstwa domowe produkujące wyroby i świadczące usługi na własne potrzeby	421	0,4%	23	0,0%
U	Organizacje i zespoły eksterytorialne	35	0,0%	0	0,0%
-	Działalność nie zidentyfikowana	14 681	12,6%	x	x
<b>Suma</b>		<b>116 381</b>	<b>100,0%</b>	<b>68 092</b>	<b>100,0%</b>
Bezrobotni dotychczas niepracujący		24 034	x	x	x
<b>Ogółem</b>		<b>140 415</b>	<b>x</b>	<b>x</b>	<b>x</b>

\* według rodzaju prowadzonej działalności gospodarczej ostatniego pracodawcy

\*\* według rodzaju działalności gospodarczej prowadzonej przez pracodawcę, który dane miejsce zgłasza do urzędu pracy

Źródło: Monitoring zawodów deficytowych i nadwyżkowych, <http://mz.praca.gov.pl>

**Zawody, w których zgłoszono w 2014 r.  
najwięcej subsydiowanych wolnych miejsc pracy i miejsc aktywizacji zawodowej  
według powiatów województwa pomorskiego**

Kod zawodu	Nazwa zawodu	Liczba subsydiowanych miejsc pracy zgłoszonych w 2014 r.
<b>bytowski</b>		
515303	Robotnik gospodarczy	368
961303	Zamiatacz	132
961301	Robotnik oczyszczania miasta	94
<b>chojnicki</b>		
515303	Robotnik gospodarczy	281
411004	Technik prac biurowych	108
522301	Sprzedawca	93
<b>człuchowski</b>		
515303	Robotnik gospodarczy	217
411004	Technik prac biurowych	119
522301	Sprzedawca	64
<b>gdański</b>		
961301	Robotnik oczyszczania miasta	11
325905	Opiekunka dziecięca	9
331301	Księgowy	7
723103	Mechanik pojazdów samochodowych	7
815601	Operator obuwniczych urządzeń szwalniczych	7
<b>kartuski</b>		
411004	Technik prac biurowych	116
522301	Sprzedawca	35
512001	Kucharz	25
<b>kościerski</b>		
515303	Robotnik gospodarczy	317
522301	Sprzedawca	112
411004	Technik prac biurowych	58
<b>kwidzyński</b>		
515303	Robotnik gospodarczy	61
411004	Technik prac biurowych	42
522301	Sprzedawca	40
911203	Pokojowa	40
<b>łęborski</b>		
515303	Robotnik gospodarczy	134
522301	Sprzedawca	47
911207	Sprzątaczką biurową	32
<b>malborski</b>		
515303	Robotnik gospodarczy	349
411004	Technik prac biurowych	108
522301	Sprzedawca	105
<b>nowodworski</b>		
515303	Robotnik gospodarczy	206
522301	Sprzedawca	28
411004	Technik prac biurowych	24
<b>pucki</b>		
515303	Robotnik gospodarczy	121
411004	Technik prac biurowych	80
522301	Sprzedawca	53

*ciąg dalszy tabeli na następnej stronie*

*dokończenie tabeli z poprzedniej strony*

Kod zawodu	Nazwa zawodu	Liczba subsydiowanych miejsc pracy zgłoszonych w 2014 r.
<b>słupski</b>		
515303	Robotnik gospodarczy	191
611306	Ogrodnik terenów zieleni	46
522301	Sprzedawca	36
<b>starogardzki</b>		
522301	Sprzedawca	60
515303	Robotnik gospodarczy	46
531202	Asystent nauczyciela przedszkola	24
<b>sztumski</b>		
532201	Opiekunka domowa	109
522301	Sprzedawca	61
515303	Robotnik gospodarczy	35
<b>tczewski</b>		
961302	Robotnik placowy	283
411004	Technik prac biurowych	76
522301	Sprzedawca	55
<b>wejherowski</b>		
411004	Technik prac biurowych	165
522301	Sprzedawca	117
515303	Robotnik gospodarczy	103
<b>Gdańsk</b>		
412001	Sekretarka	51
431101	Asystent do spraw księgowości	43
514101	Fryzjer	36
<b>Gdynia</b>		
515303	Robotnik gospodarczy	160
411004	Technik prac biurowych	87
334306	Technik administracji	50
<b>Słupsk</b>		
411004	Technik prac biurowych	51
515303	Robotnik gospodarczy	48
522301	Sprzedawca	24
<b>Sopot</b>		
515303	Robotnik gospodarczy	114
411004	Technik prac biurowych	8
931301	Robotnik budowlany	4
<b>woj. pomorskie</b>		
515303	Robotnik gospodarczy	2 779
411004	Technik prac biurowych	1 088
522301	Sprzedawca	1 026

*Źródło: Opracowanie własne na podstawie badań statystycznych rynku pracy MPiPS-01, zał. 3.*

**Lista zawodów, w których zgłoszono do PUP 400 i więcej wolnych miejsc pracy i miejsc aktywizacji zawodowej w województwie POMORSKIM w 2014 r.**

**Ranking według wskaźnika intensywności nadwyżki (deficytu)**

Lp.	Kod zawodu	Nazwa zawodu	Wolne miejsca pracy i miejsca aktywizacji zawodowej w 2014 r.	Bezrobotni rejestrujący się w 2014 r.	Wskaźnik intensywności nadwyżki (deficytu) zawodu	
1	432102	Inwentaryzator	459	31	14,8065	zawody deficytowe
2	721204	Spawacz metodą MAG	443	49	9,0408	
3	341202	Opiekun osoby starszej	855	154	5,5519	
4	833203	Kierowca samochodu ciężarowego	1 588	567	2,8007	
5	712501	Monter / składacz okien	468	173	2,7052	
6	711601	Brukarz	486	193	2,5181	
7	711501	Cieśla	414	165	2,5091	
8	541307	Pracownik ochrony fizycznej bez licencji	868	367	2,3651	
9	711404	Zbrojarz	458	194	2,3608	
10	961302	Robotnik placowy	421	199	2,1156	
11	751103	Przetwórcza ryb	1 102	524	2,1031	
12	721402	Monter kadłubów okrętowych	587	301	1,9502	
13	911203	Pokojowa	453	234	1,9359	
14	332203	Przedstawiciel handlowy	904	500	1,8080	
15	411004	Technik prac biurowych	1 495	870	1,7184	
16	524902	Doradca klienta	741	460	1,6109	
17	741103	Elektryk	581	378	1,5370	
18	753303	Szwaczka	806	531	1,5179	
19	515303	Robotnik gospodarczy	3 621	2 450	1,4780	
20	941201	Pomoc kuchenna	973	676	1,4393	
21	911207	Sprzątaczką biurowa	1 133	1 033	1,0968	
22	932101	Pakowacz	559	530	1,0547	
23	931301	Robotnik budowlany	1 968	2 143	0,9183	
24	432103	Magazynier	1 035	1 167	0,8869	zawody nadwyżkowe
25	331301	Księgowy	421	481	0,8753	
26	513101	Kelner	724	875	0,8274	
27	932911	Robotnik pomocniczy w przemyśle przetwórczym	773	1 027	0,7527	
28	512001	Kucharz	1 062	2 044	0,5196	
29	711202	Murarz	824	1 983	0,4155	
30	752205	Stolarz	755	2 110	0,3578	
31	722204	Ślusarz	907	2 767	0,3278	
32	522301	Sprzedawca	3 298	11 002	0,2998	
<b>Suma</b>			<b>31 182</b>	<b>36 178</b>	<b>x</b>	
<b>Procent z ogółem</b>			<b>45,8%</b>	<b>25,8%</b>	<b>x</b>	
<b>Ogółem wolne miejsca pracy i miejsca aktywizacji zawodowej/bezrobotni</b>			<b>68 092</b>	<b>140 415</b>	<b>x</b>	

Źródło: Monitoring zawodów deficytowych i nadwyżkowych, <http://mz.praca.gov.pl>



**Lista zawodów, w których zgłoszono 20 i więcej wolnych miejsc pracy  
i miejsc aktywizacji zawodowej w powiecie BYTOWSKIM  
w 2014 r.**

**Ranking według wskaźnika intensywności nadwyżki (deficytu)**

Lp.	Kod zawodu	Nazwa zawodu	Wolne miejsca pracy i miejsca aktywizacji zawodowej w 2014 r.	Bezrobotni rejestrujący się w 2014 r.	Wskaźnik intensywności nadwyżki (deficytu) zawodu	
1	961303	Zamiatacz	132	0	MAX	zawody deficytowe
2	961301	Robotnik czyszczenia miasta	94	0	MAX	
3	961302	Robotnik placowy	64	2	32,0000	
4	332203	Przedstawiciel handlowy	52	5	10,4000	
5	932913	Sortowacz	30	3	10,0000	
6	524902	Doradca klienta	32	4	8,0000	
7	341202	Opiekun osoby starszej	37	5	7,4000	
8	611307	Ogrodnik - uprawa grzybów jadalnych	55	10	5,5000	
9	325905	Opiekunka dziecięca	20	4	5,0000	
10	333105	Spedytor	24	6	4,0000	
11	515303	Robotnik gospodarczy	387	104	3,7212	
12	931202	Kopacz	20	6	3,3333	
13	222101	Pielęgniarka	32	10	3,2000	
14	932101	Pakowacz	30	12	2,5000	
15	941201	Pomoc kuchenna	24	14	1,7143	
16	532201	Opiekunka domowa	28	21	1,3333	
17	821905	Monter wyrobów z drewna	36	42	0,8571	zawody nadwyżkowe
18	833203	Kierowca samochodu ciężarowego	24	32	0,7500	
19	911207	Sprzątaczką biurowa	28	41	0,6829	
20	931301	Robotnik budowlany	37	55	0,6727	
21	522301	Sprzedawca	121	585	0,2068	
22	512001	Kucharz	22	118	0,1864	
23	752205	Stolarz	32	202	0,1584	
24	722204	Ślusarz	33	351	0,0940	
25	723103	Mechanik pojazdów samochodowych	20	234	0,0855	
<b>Suma</b>			<b>1 414</b>	<b>1 866</b>	<b>x</b>	
<b>Procent z ogółem</b>			<b>58,2%</b>	<b>24,5%</b>	<b>x</b>	
<b>Ogółem wolne miejsca pracy i miejsca aktywizacji zawodowej/bezrobotni</b>			<b>2 428</b>	<b>7 616</b>	<b>x</b>	

Źródło: Monitoring zawodów deficytowych i nadwyżkowych, <http://mz.praca.gov.pl>

**Lista zawodów, w których zgłoszono 20 i więcej wolnych miejsc pracy  
i miejsc aktywizacji zawodowej w powiecie CHOJNICKIM  
w 2014 r.**

**Ranking według wskaźnika intensywności nadwyżki (deficytu)**

Lp.	Kod zawodu	Nazwa zawodu	Wolne miejsca pracy i miejsca aktywizacji zawodowej w 2014 r.	Bezrobotni rejestrujący się w 2014 r.	Wskaźnik intensywności nadwyżki (deficytu) zawodu
1	341202	Opiekun osoby starszej	155	0	MAX
2	941101	Pracownik przygotowujący posiłki typu fast food	94	0	MAX
3	524902	Doradca klienta	62	0	MAX
4	751104	Rozbieracz - wykrawacz	51	0	MAX
5	833202	Kierowca ciągnika siodłowego	43	0	MAX
6	721204	Spawacz metodą MAG	40	0	MAX
7	961301	Robotnik oczyszczania miasta	40	0	MAX
8	921401	Pomocniczy robotnik przy konserwacji terenów zieleni	31	0	MAX
9	532201	Opiekunka domowa	25	0	MAX
10	523002	Kasjer handlowy	21	0	MAX
11	422201	Pracownik centrum obsługi telefonicznej (pracownik call center)	20	0	MAX
12	432102	Inwentaryzator	20	0	MAX
13	611310	Ogrodnik - uprawy pod osłonami	30	1	30,0000
14	411003	Pracownik kancelaryjny	57	2	28,5000
15	751103	Przetwórcza ryb	110	4	27,5000
16	932101	Pakowacz	78	3	26,0000
17	833203	Kierowca samochodu ciężarowego	127	5	25,4000
18	834401	Kierowca operator wózków jezdniowych	24	1	24,0000
19	332203	Przedstawiciel handlowy	78	4	19,5000
20	711601	Brukarz	37	2	18,5000
21	941201	Pomoc kuchenna	35	3	11,6667
22	515303	Robotnik gospodarczy	310	27	11,4815
23	911207	Sprzątaczką biurową	75	7	10,7143
24	341204	Opiekunka środowiskowa	51	5	10,2000
25	432103	Magazynier	83	9	9,2222
26	931301	Robotnik budowlany	120	17	7,0588
27	411004	Technik prac biurowych	127	19	6,6842
28	931205	Robotnik drogowy	30	5	6,0000
29	241304	Specjalista bankowości	20	4	5,0000
30	753303	Szwaczka	26	6	4,3333
31	334306	Technik administracji	67	53	1,2642
32	512001	Kucharz	48	82	0,5854
33	752205	Stolarz	94	181	0,5193
34	522301	Sprzedawca	194	538	0,3606
35	711202	Murarz	48	139	0,3453
36	514101	Fryzjer	26	98	0,2653
37	722204	Ślusarz	34	357	0,0952
<b>Suma</b>			<b>2 531</b>	<b>1 572</b>	<b>x</b>
<b>Procent z ogółem</b>			<b>68,9%</b>	<b>20,2%</b>	<b>x</b>
<b>Ogółem wolne miejsca pracy i miejsca aktywizacji zawodowej/bezrobotni</b>			<b>3 674</b>	<b>7 797</b>	<b>x</b>

**zawody  
deficytowe**

**zawody  
nadwyżkowe**

Źródło: Monitoring zawodów deficytowych i nadwyżkowych, <http://mz.praca.gov.pl>

**Lista zawodów, w których zgłoszono 20 i więcej wolnych miejsc pracy i miejsc aktywizacji zawodowej w powiecie CZŁUCHOWSKIM w 2014 r.**

**Ranking według wskaźnika intensywności nadwyżki (deficytu)**

Lp.	Kod zawodu	Nazwa zawodu	Wolne miejsca pracy i miejsca aktywizacji zawodowej w 2014 r.	Bezrobotni rejestrujący się w 2014 r.	Wskaźnik intensywności nadwyżki (deficytu) zawodu	
1	921401	Pomocniczy robotnik przy konserwacji terenów zieleni	28	0	MAX	zawody deficytowe
2	341202	Opiekun osoby starszej	25	0	MAX	
3	721204	Spawacz metodą MAG	23	0	MAX	
4	412001	Sekretarka	36	1	36,0000	
5	713201	Lakiernik	28	1	28,0000	
6	722303	Operator maszyn do obróbki skrawaniem	51	2	25,5000	
7	422602	Recepcjonista	20	1	20,0000	
8	332203	Przedstawiciel handlowy	31	2	15,5000	
9	411004	Technik prac biurowych	122	8	15,2500	
10	751102	Jelciarz	36	4	9,0000	
11	325905	Opiekunka dziecięca	22	3	7,3333	
12	341203	Opiekun w domu pomocy społecznej	36	5	7,2000	
13	753303	Szwaczka	67	10	6,7000	
14	515303	Robotnik gospodarczy	221	35	6,3143	
15	931301	Robotnik budowlany	59	12	4,9167	
16	833203	Kierowca samochodu ciężarowego	33	7	4,7143	
17	432103	Magazynier	37	9	4,1111	
18	911207	Sprzątaczką biurowa	69	19	3,6316	
19	941201	Pomoc kuchenna	37	11	3,3636	
20	611307	Ogrodnik - uprawa grzybów jadalnych	45	19	2,3684	
21	235914	Wychowawca w placówkach oświatowych, wychowawczych i opiekuńczych	29	17	1,7059	
22	334306	Technik administracji	22	25	0,8800	zawody nadwyżkowe
23	522301	Sprzedawca	96	298	0,3221	
24	512001	Kucharz	22	82	0,2683	
25	752205	Stolarz	27	121	0,2231	
<b>Suma</b>			<b>1 222</b>	<b>692</b>	<b>x</b>	
<b>Procent z ogółem</b>			<b>52,3%</b>	<b>11,5%</b>	<b>x</b>	
<b>Ogółem wolne miejsca pracy i miejsca aktywizacji zawodowej/bezrobotni</b>			<b>2 338</b>	<b>6 012</b>	<b>x</b>	

Źródło: Monitoring zawodów deficytowych i nadwyżkowych, <http://mz.praca.gov.pl>

**Lista zawodów, w których zgłoszono 20 i więcej wolnych miejsc pracy  
i miejsc aktywizacji zawodowej w powiecie GDAŃSKIM  
w 2014 r.**

**Ranking według wskaźnika intensywności nadwyżki (deficytu)**

Lp.	Kod zawodu	Nazwa zawodu	Wolne miejsca pracy i miejsca aktywizacji zawodowej w 2014 r.	Bezrobotni rejestrujący się w 2014 r.	Wskaźnik intensywności nadwyżki (deficytu) zawodu	
1	713103	Malarz konstrukcji i wyrobów metalowych	65	2	32,5000	zawody deficytowe
2	713208	Piaskarz	25	2	12,5000	
3	711504	Szkutnik	55	5	11,0000	
4	833203	Kierowca samochodu ciężarowego	45	22	2,0455	
5	723103	Mechanik pojazdów samochodowych	30	18	1,6667	
6	933304	Robotnik magazynowy	20	13	1,5385	zawody zrównoważone
7	332203	Przedstawiciel handlowy	28	30	0,9333	
8	931301	Robotnik budowlany	45	50	0,9000	zawody nadwyżkowe
9	722204	Ślusarz	25	50	0,5000	
10	432103	Magazynier	24	52	0,4615	
11	522301	Sprzedawca	29	315	0,0921	
<b>Suma</b>			<b>391</b>	<b>559</b>	<b>x</b>	
<b>Procent z ogółem</b>			<b>28,7%</b>	<b>13,0%</b>	<b>x</b>	
<b>Ogółem wolne miejsca pracy i miejsca aktywizacji zawodowej/bezrobotni</b>			<b>1 364</b>	<b>4 287</b>	<b>x</b>	

Źródło: Monitoring zawodów deficytowych i nadwyżkowych, <http://mz.praca.gov.pl>

**Lista zawodów, w których zgłoszono 20 i więcej wolnych miejsc pracy  
i miejsc aktywizacji zawodowej w powiecie KARTUSKIM  
w 2014 r.**

**Ranking według wskaźnika intensywności nadwyżki (deficytu)**

Lp.	Kod zawodu	Nazwa zawodu	Wolne miejsca pracy i miejsca aktywizacji zawodowej w 2014 r.	Bezrobotni rejestrujący się w 2014 r.	Wskaźnik intensywności nadwyżki (deficytu) zawodu	
1	814206	Operator urządzeń do formowania wyrobów z tworzyw sztucznych	30	0	MAX	zawody deficytowe
2	721404	Monter konstrukcji stalowych	23	3	7,6667	
3	931205	Robotnik drogowy	22	5	4,4000	
4	325905	Opiekunka dziecięca	24	6	4,0000	
5	411004	Technik prac biurowych	163	42	3,8810	
6	341202	Opiekun osoby starszej	27	8	3,3750	
7	332203	Przedstawiciel handlowy	35	11	3,1818	
8	514202	Kosmetyczka	28	9	3,1111	
9	331301	Księgowy	34	11	3,0909	
10	932911	Robotnik pomocniczy w przemyśle przetwórczym	154	56	2,7500	
11	941201	Pomoc kuchenna	22	8	2,7500	
12	412001	Sekretarka	22	9	2,4444	
13	432103	Magazynier	63	27	2,3333	
14	833203	Kierowca samochodu ciężarowego	45	23	1,9565	
15	753303	Szwaczka	24	14	1,7143	
16	931301	Robotnik budowlany	106	62	1,7097	
17	513101	Kelner	31	39	0,7949	
18	243106	Specjalista do spraw marketingu i handlu	21	27	0,7778	
19	515303	Robotnik gospodarczy	34	80	0,4250	
20	753105	Krawiec	33	90	0,3667	
21	512001	Kucharz	38	106	0,3585	
22	711202	Murarz	28	90	0,3111	
23	514101	Fryzjer	40	163	0,2454	
24	752205	Stolarz	39	173	0,2254	
25	522301	Sprzedawca	78	537	0,1453	
<b>Suma</b>			<b>1 164</b>	<b>1 599</b>	<b>x</b>	
<b>Procent z ogółem</b>			<b>48,5%</b>	<b>23,4%</b>	<b>x</b>	
<b>Ogółem wolne miejsca pracy i miejsca aktywizacji zawodowej/bezrobotni</b>			<b>2 402</b>	<b>6 836</b>	<b>x</b>	

Źródło: Monitoring zawodów deficytowych i nadwyżkowych, <http://mz.praca.gov.pl>

**Lista zawodów, w których zgłoszono 20 i więcej wolnych miejsc pracy i miejsc aktywizacji zawodowej w powiecie KOŚCIERSKIM w 2014 r.**

**Ranking według wskaźnika intensywności nadwyżki (deficytu)**

Lp.	Kod zawodu	Nazwa zawodu	Wolne miejsca pracy i miejsca aktywizacji zawodowej w 2014 r.	Bezrobotni rejestrujący się w 2014 r.	Wskaźnik intensywności nadwyżki (deficytu) zawodu	
1	833203	Kierowca samochodu ciężarowego	200	37	5,4054	zawody deficytowe
2	541307	Pracownik ochrony fizycznej bez licencji	21	4	5,2500	
3	832203	Kierowca samochodu osobowego	44	10	4,4000	
4	911206	Salowa	30	8	3,7500	
5	411004	Technik prac biurowych	121	36	3,3611	
6	515303	Robotnik gospodarczy	346	132	2,6212	
7	712401	Monter izolacji budowlanych	45	20	2,2500	
8	523002	Kasjer handlowy	22	11	2,0000	
9	332203	Przedstawiciel handlowy	49	26	1,8846	
10	712101	Dekarz	26	18	1,4444	
11	334306	Technik administracji	31	23	1,3478	
12	941201	Pomoc kuchenna	42	39	1,0769	zawód zrównoważony
13	513101	Kelner	29	35	0,8286	zawody nadwyżkowe
14	741103	Elektryk	29	41	0,7073	
15	432103	Magazynier	23	41	0,5610	
16	931301	Robotnik budowlany	149	272	0,5478	
17	752205	Stolarz	63	126	0,5000	
18	512001	Kucharz	62	130	0,4769	
19	522301	Sprzedawca	271	593	0,4570	
20	711202	Murarz	38	92	0,4130	
21	723103	Mechanik pojazdów samochodowych	22	140	0,1571	
<b>Suma</b>			<b>1 663</b>	<b>1 834</b>	<b>x</b>	
<b>Procent z ogółem</b>			<b>60,5%</b>	<b>35,5%</b>	<b>x</b>	
<b>Ogółem wolne miejsca pracy i miejsca aktywizacji zawodowej/bezrobotni</b>			<b>2 750</b>	<b>5 169</b>	<b>x</b>	

Źródło: Monitoring zawodów deficytowych i nadwyżkowych, <http://mz.praca.gov.pl>

**Lista zawodów, w których zgłoszono 20 i więcej wolnych miejsc pracy i miejsc aktywizacji zawodowej w powiecie KWIDZYŃSKIM w 2014 r.**

**Ranking według wskaźnika intensywności nadwyżki (deficytu)**

Lp.	Kod zawodu	Nazwa zawodu	Wolne miejsca pracy i miejsca aktywizacji zawodowej w 2014 r.	Bezrobotni rejestrujący się w 2014 r.	Wskaźnik intensywności nadwyżki (deficytu) zawodu	
1	311909	Technik automatyk	27	0	MAX	zawody deficytowe
2	721404	Monter konstrukcji stalowych	33	4	8,2500	
3	611306	Ogrodnik terenów zieleni	23	5	4,6000	
4	311408	Technik elektroniki	21	5	4,2000	
5	741103	Elektryk	37	9	4,1111	
6	834401	Kierowca operator wózków jezdniowych	44	11	4,0000	
7	833203	Kierowca samochodu ciężarowego	46	17	2,7059	
8	911203	Pokojowa	40	16	2,5000	
9	411004	Technik prac biurowych	53	28	1,8929	
10	816003	Operator maszyn i urządzeń przemysłu spożywczego	50	30	1,6667	
11	332203	Przedstawiciel handlowy	21	13	1,6154	
12	921401	Pomocniczy robotnik przy konserwacji terenów zieleni	42	29	1,4483	
13	832202	Kierowca samochodu dostawczego	25	23	1,0870	
14	432103	Magazynier	62	59	1,0508	zawody nadwyżkowe
15	931301	Robotnik budowlany	66	140	0,4714	
16	515303	Robotnik gospodarczy	80	185	0,4324	
17	512001	Kucharz	21	101	0,2079	
18	711202	Murarz	30	171	0,1754	
19	723103	Mechanik pojazdów samochodowych	25	144	0,1736	
20	522301	Sprzedawca	66	424	0,1557	
<b>Suma</b>			<b>812</b>	<b>1 414</b>	<b>x</b>	
<b>Procent z ogółem</b>			<b>44,9%</b>	<b>22,3%</b>	<b>x</b>	
<b>Ogółem wolne miejsca pracy i miejsca aktywizacji zawodowej/bezrobotni</b>			<b>1 807</b>	<b>6 341</b>	<b>x</b>	

Źródło: Monitoring zawodów deficytowych i nadwyżkowych, <http://mz.praca.gov.pl>

**Lista zawodów, w których zgłoszono 20 i więcej wolnych miejsc pracy i miejsc aktywizacji zawodowej w powiecie LĘBORSKIM w 2014 r.**

**Ranking według wskaźnika intensywności nadwyżki (deficytu)**

Lp.	Kod zawodu	Nazwa zawodu	Wolne miejsca pracy i miejsca aktywizacji zawodowej w 2014 r.	Bezrobotni rejestrujący się w 2014 r.	Wskaźnik intensywności nadwyżki (deficytu) zawodu
1	932904	Patroszacz ryb	130	0	MAX
2	721204	Spawacz metodą MAG	62	0	MAX
3	911203	Pokojowa	41	0	MAX
4	222213	Pielęgniarka specjalista pielęgniarstwa opieki długoterminowej	30	0	MAX
5	524902	Doradca klienta	30	0	MAX
6	721205	Spawacz metodą MIG	27	0	MAX
7	933401	Pracownik rozkładający towar na półkach	24	0	MAX
8	441203	Listonosz	22	0	MAX
9	341204	Opiekunka środowiskowa	20	0	MAX
10	812106	Operator maszyn i urządzeń metalurgicznych	20	0	MAX
11	532201	Opiekunka domowa	40	1	40,0000
12	711601	Brukarz	34	1	34,0000
13	332203	Przedstawiciel handlowy	29	1	29,0000
14	941201	Pomoc kuchenna	80	3	26,6667
15	341202	Opiekun osoby starszej	25	1	25,0000
16	832202	Kierowca samochodu dostawczego	25	1	25,0000
17	962902	Dozorca	24	1	24,0000
18	932911	Robotnik pomocniczy w przemyśle przetwórczym	190	8	23,7500
19	931301	Robotnik budowlany	169	10	16,9000
20	833203	Kierowca samochodu ciężarowego	29	2	14,5000
21	932101	Pakowacz	92	7	13,1429
22	711502	Cieśla szalunkowy	31	3	10,3333
23	911207	Sprzątaczką biurową	63	7	9,0000
24	515303	Robotnik gospodarczy	137	16	8,5625
25	751103	Przetwórcą ryb	134	22	6,0909
26	753303	Szwaczka	28	9	3,1111
27	513101	Kelner	59	25	2,3600
28	741103	Elektryk	21	9	2,3333
29	432103	Magazynier	37	20	1,8500
30	722204	Ślusarz	112	95	1,1789
31	512001	Kucharz	61	80	0,7625
32	522301	Sprzedawca	168	359	0,4680
33	753105	Krawiec	40	110	0,3636
34	311504	Technik mechanik	21	58	0,3621
35	711202	Murarz	26	82	0,3171
<b>Suma</b>			<b>2 081</b>	<b>931</b>	<b>x</b>
<b>Procent z ogółem</b>			<b>63,2%</b>	<b>16,8%</b>	<b>x</b>
<b>Ogółem wolne miejsca pracy i miejsca aktywizacji zawodowej/ bezrobotni</b>			<b>3 293</b>	<b>5 544</b>	<b>x</b>

zawody deficytowe

zawody nadwyżkowe

Źródło: Monitoring zawodów deficytowych i nadwyżkowych, <http://mz.praca.gov.pl>



**Lista zawodów, w których zgłoszono 20 i więcej wolnych miejsc pracy  
i miejsc aktywizacji zawodowej w powiecie MALBORSKIM  
w 2014 r.**

**Ranking według wskaźnika intensywności nadwyżki (deficytu)**

Lp.	Kod zawodu	Nazwa zawodu	Wolne miejsca pracy i miejsca aktywizacji zawodowej w 2014 r.	Bezrobotni rejestrujący się w 2014 r.	Wskaźnik intensywności nadwyżki (deficytu) zawodu	
1	711501	Cieśla	24	0	MAX	zawody deficytowe
2	741103	Elektryk	28	2	14,0000	
3	411004	Technik prac biurowych	129	27	4,7778	
4	712101	Dekarz	24	8	3,0000	
5	325905	Opiekunka dziecięca	20	7	2,8571	
6	833203	Kierowca samochodu ciężarowego	29	13	2,2308	
7	334306	Technik administracji	25	12	2,0833	
8	515303	Robotnik gospodarczy	378	223	1,6951	
9	332203	Przedstawiciel handlowy	21	13	1,6154	
10	712501	Monter / składacz okien	22	17	1,2941	
11	911207	Sprzątaczką biurową	40	40	1,0000	zawód zrównoważony
12	432103	Magazynier	41	79	0,5190	zawody nadwyżkowe
13	931301	Robotnik budowlany	41	86	0,4767	
14	512001	Kucharz	39	84	0,4643	
15	751201	Cukiernik	20	66	0,3030	
16	522301	Sprzedawca	156	568	0,2746	
17	711202	Murarz	27	112	0,2411	
<b>Suma</b>			<b>1 064</b>	<b>1 357</b>	<b>x</b>	
<b>Procent z ogółem</b>			<b>55,7%</b>	<b>23,6%</b>	<b>x</b>	
<b>Ogółem wolne miejsca pracy i miejsca aktywizacji zawodowej/bezrobotni</b>			<b>1 909</b>	<b>5 742</b>	<b>x</b>	

Źródło: Monitoring zawodów deficytowych i nadwyżkowych, <http://mz.praca.gov.pl>

**Lista zawodów, w których zgłoszono 20 i więcej wolnych miejsc pracy i miejsc aktywizacji zawodowej w powiecie NOWODWORSKIM w 2014 r.**

**Ranking według wskaźnika intensywności nadwyżki (deficytu)**

Lp.	Kod zawodu	Nazwa zawodu	Wolne miejsca pracy i miejsca aktywizacji zawodowej w 2014 r.	Bezrobotni rejestrujący się w 2014 r.	Wskaźnik intensywności nadwyżki (deficytu) zawodu	
1	921401	Pomocniczy robotnik przy konserwacji terenów zieleni	24	0	MAX	zawody deficytowe
2	341202	Opiekun osoby starszej	20	1	20,0000	
3	941101	Pracownik przygotowujący posiłki typu fast food	41	4	10,2500	
4	711404	Zbrojarz	22	4	5,5000	
5	541307	Pracownik ochrony fizycznej bez licencji	24	6	4,0000	
6	411004	Technik prac biurowych	39	18	2,1667	
7	833203	Kierowca samochodu ciężarowego	24	13	1,8462	
8	515303	Robotnik gospodarczy	254	138	1,8406	
9	911203	Pokojowa	40	27	1,4815	
10	432103	Magazynier	29	28	1,0357	zawody zrównoważone
11	941201	Pomoc kuchenna	57	61	0,9344	
12	931301	Robotnik budowlany	48	55	0,8727	zawody nadwyżkowe
13	911207	Sprzątaczką biurowa	26	44	0,5909	
14	513101	Kelner	23	52	0,4423	
15	512001	Kucharz	37	97	0,3814	
16	711202	Murarz	23	68	0,3382	
17	522301	Sprzedawca	86	356	0,2416	
<b>Suma</b>			<b>817</b>	<b>972</b>	<b>x</b>	
<b>Procent z ogółem</b>			<b>57,8%</b>	<b>28,5%</b>	<b>x</b>	
<b>Ogółem wolne miejsca pracy i miejsca aktywizacji zawodowej/bezrobotni</b>			<b>1 413</b>	<b>3 411</b>	<b>x</b>	

Źródło: Monitoring zawodów deficytowych i nadwyżkowych, <http://mz.praca.gov.pl>

**Lista zawodów, w których zgłoszono 20 i więcej wolnych miejsc pracy  
i miejsc aktywizacji zawodowej w powiecie PUCKIM  
w 2014 r.**

**Ranking według wskaźnika intensywności nadwyżki (deficytu)**

Lp.	Kod zawodu	Nazwa zawodu	Wolne miejsca pracy i miejsca aktywizacji zawodowej w 2014 r.	Bezrobotni rejestrujący się w 2014 r.	Wskaźnik intensywności nadwyżki (deficytu) zawodu	
1	721204	Spawacz metodą MAG	25	0	MAX	zawody deficytowe
2	341202	Opiekun osoby starszej	23	0	MAX	
3	921601	Pomocniczy robotnik w gospodarstwie rybackim	22	1	22,0000	
4	541308	Pracownik ochrony fizycznej I stopnia	20	1	20,0000	
5	541307	Pracownik ochrony fizycznej bez licencji	47	8	5,8750	
6	711601	Brukarz	27	5	5,4000	
7	932911	Robotnik pomocniczy w przemyśle przetwórczym	58	16	3,6250	
8	411004	Technik prac biurowych	86	26	3,3077	
9	833203	Kierowca samochodu ciężarowego	64	20	3,2000	
10	515303	Robotnik gospodarczy	128	48	2,6667	
11	751103	Przetwórcza ryb	289	154	1,8766	
12	941201	Pomoc kuchenna	63	36	1,7500	
13	911207	Sprzątaczką biurową	29	17	1,7059	
14	911203	Pokojuowa	42	28	1,5000	
15	721402	Monter kadłubów okrętowych	21	14	1,5000	
16	422602	Recepcjonista	28	31	0,9032	zawód zrównoważony
17	513101	Kelner	53	60	0,8833	zawody nadwyżkowe
18	931301	Robotnik budowlany	43	59	0,7288	
19	522301	Sprzedawca	143	453	0,3157	
20	752205	Stolarz	28	100	0,2800	
21	512001	Kucharz	36	148	0,2432	
<b>Suma</b>			<b>1 275</b>	<b>1 225</b>	<b>x</b>	
<b>Procent z ogółem</b>			<b>58,5%</b>	<b>22,2%</b>	<b>x</b>	
<b>Ogółem wolne miejsca pracy i miejsca aktywizacji zawodowej/bezrobotni</b>			<b>2 181</b>	<b>5 512</b>	<b>x</b>	

Źródło: Monitoring zawodów deficytowych i nadwyżkowych, <http://mz.praca.gov.pl>

**Lista zawodów, w których zgłoszono 20 i więcej wolnych miejsc pracy  
i miejsc aktywizacji zawodowej w powiecie SŁUPSKIM  
w 2014 r.**

**Ranking według wskaźnika intensywności nadwyżki (deficytu)**

Lp.	Kod zawodu	Nazwa zawodu	Wolne miejsca pracy i miejsca aktywizacji zawodowej w 2014 r.	Bezrobotni rejestrujący się w 2014 r.	Wskaźnik intensywności nadwyżki (deficytu) zawodu	
1	432102	Inwentaryzator	121	0	MAX	zawody deficytowe
2	932912	Robotnik przy myciu części i zespołów	34	0	MAX	
3	753403	Tapicer meblowy	30	0	MAX	
4	721204	Spawacz metodą MAG	27	0	MAX	
5	813127	Operator urządzeń do produkcji wyrobów kosmetycznych	25	0	MAX	
6	816003	Operator maszyn i urządzeń przemysłu spożywczego	60	2	30,0000	
7	833101	Kierowca autobusu	24	1	24,0000	
8	311508	Technik mechanik maszyn i urządzeń	20	1	20,0000	
9	422401	Recepcjonista hotelowy	20	1	20,0000	
10	721205	Spawacz metodą MIG	39	2	19,5000	
11	833203	Kierowca samochodu ciężarowego	199	17	11,7059	
12	343901	Animator kultury	23	2	11,5000	
13	524902	Doradca klienta	42	4	10,5000	
14	932904	Patroszacz ryb	20	2	10,0000	
15	228301	Fizjoterapeuta	41	8	5,1250	
16	513202	Barman	30	6	5,0000	
17	814201	Formierz wyrobów z kompozytów polimerowych	20	4	5,0000	
18	751103	Przetwórcza ryb	389	78	4,9872	
19	222101	Pielęgniarka	46	10	4,6000	
20	541307	Pracownik ochrony fizycznej bez licencji	34	8	4,2500	
21	911203	Pokojowa	110	27	4,0741	
22	722308	Operator obrabiarek sterowanych numerycznie	20	5	4,0000	
23	751402	Przetwórcza owoców i warzyw	20	5	4,0000	
24	611306	Ogrodnik terenów zieleni	46	12	3,8333	
25	422602	Recepcjonista	45	12	3,7500	
26	941201	Pomoc kuchenna	169	51	3,3137	
27	753402	Tapicer	21	7	3,0000	
28	753303	Szwaczka	90	32	2,8125	
29	513101	Kelner	159	57	2,7895	
30	932101	Pakowacz	70	28	2,5000	
31	741103	Elektryk	25	11	2,2727	
32	832203	Kierowca samochodu osobowego	26	12	2,1667	
33	515303	Robotnik gospodarczy	243	154	1,5779	
34	512001	Kucharz	145	131	1,1069	
35	411004	Technik prac biurowych	35	33	1,0606	zawód zrównoważony
36	931301	Robotnik budowlany	96	113	0,8496	zawody nadwyżkowe
37	432103	Magazynier	34	42	0,8095	
38	911207	Sprzątaczką biurowa	30	50	0,6000	
39	722314	Tokarz w metalu	20	40	0,5000	
40	932911	Robotnik pomocniczy w przemyśle przetwórczym	47	99	0,4747	
41	711202	Murarz	47	101	0,4653	
42	752205	Stolarz	43	93	0,4624	
43	722204	Ślusarz	117	254	0,4606	
44	512002	Kucharz małej gastronomii	30	68	0,4412	
45	723103	Mechanik pojazdów samochodowych	31	77	0,4026	
46	522301	Sprzedawca	172	496	0,3468	
<b>Suma</b>			<b>3 135</b>	<b>2 156</b>	<b>x</b>	
<b>Procent z ogółem</b>			<b>65,8%</b>	<b>27,2%</b>	<b>x</b>	
<b>Ogółem wolne miejsca pracy i miejsca aktywizacji zawodowej/bezrobotni</b>			<b>4 764</b>	<b>7 939</b>	<b>x</b>	

Źródło: Monitoring zawodów deficytowych i nadwyżkowych, <http://mz.praca.gov.pl>

**Lista zawodów, w których zgłoszono 20 i więcej wolnych miejsc pracy  
i miejsc aktywizacji zawodowej w powiecie STAROGARDZKIM  
w 2014 r.**

**Ranking według wskaźnika intensywności nadwyżki (deficytu)**

Lp.	Kod zawodu	Nazwa zawodu	Wolne miejsca pracy i miejsca aktywizacji zawodowej w 2014 r.	Bezrobotni rejestrujący się w 2014 r.	Wskaźnik intensywności nadwyżki (deficytu) zawodu		
1	814204	Operator maszyn i urządzeń do produkcji okien z tworzyw sztucznych	25	0	MAX	zawody deficytowe	
2	721204	Spawacz metodą MAG	24	0	MAX		
3	721205	Spawacz metodą MIG	93	3	31,0000		
4	333105	Spedytor	26	1	26,0000		
5	731507	Szlifierz szkła gospodarczego i technicznego	25	1	25,0000		
6	422201	Pracownik centrum obsługi telefonicznej (pracownik call center)	20	1	20,0000		
7	833101	Kierowca autobusu	71	5	14,2000		
8	731502	Hutnik - dmuchacz szkła	30	3	10,0000		
9	712703	Monter instalacji wentylacyjnych i klimatyzacyjnych	70	9	7,7778		
10	712901	Monter płyt kartonowo - gipsowych	20	3	6,6667		
11	531202	Asystent nauczyciela przedszkola	27	7	3,8571		
12	711501	Cieśla	41	11	3,7273		
13	711502	Cieśla szalunkowy	43	12	3,5833		
14	711404	Zbrojarz	82	23	3,5652		
15	341202	Opiekun osoby starszej	84	24	3,5000		
16	431101	Asystent do spraw księgowości	23	7	3,2857		
17	541307	Pracownik ochrony fizycznej bez licencji	30	10	3,0000		
18	711903	Monter rusztowań	65	22	2,9545		
19	711601	Brukarz	87	33	2,6364		
20	712101	Dekarz	63	25	2,5200		
21	243106	Specjalista do spraw marketingu i handlu	22	10	2,2000		
22	833203	Kierowca samochodu ciężarowego	117	64	1,8281		
23	834401	Kierowca operator wózków jezdniowych	25	15	1,6667		
24	752208	Stolarz meblowy	79	54	1,4630		
25	753402	Tapicer	45	38	1,1842		
26	332203	Przedstawiciel handlowy	39	35	1,1143		
27	932911	Robotnik pomocniczy w przemyśle przetwórczym	179	168	1,0655	zawody zrównoważone	
28	523002	Kasjer handlowy	34	35	0,9714		
29	753303	Szwaczka	62	72	0,8611	zawody nadwyżkowe	
30	712601	Hydraulik	20	24	0,8333		
31	411004	Technik prac biurowych	52	72	0,7222		
32	941201	Pomoc kuchenna	26	37	0,7027		
33	933304	Robotnik magazynowy	20	31	0,6452		
34	513101	Kelner	26	41	0,6341		
35	723105	Mechanik samochodów osobowych	20	37	0,5405		
36	832203	Kierowca samochodu osobowego	27	54	0,5000		
37	931205	Robotnik drogowy	31	66	0,4697		
38	711202	Murarz	72	154	0,4675		
39	514101	Fryzjer	35	85	0,4118		
40	432103	Magazynier	35	101	0,3465		
41	752205	Stolarz	81	235	0,3447		
42	931301	Robotnik budowlany	110	325	0,3385		
43	722204	Ślusarz	63	195	0,3231		
44	512001	Kucharz	28	99	0,2828		
45	515303	Robotnik gospodarczy	111	468	0,2372		
46	911207	Sprzątaczką biurowa	28	131	0,2137		
47	723103	Mechanik pojazdów samochodowych	28	146	0,1918		
48	522301	Sprzedawca	163	943	0,1729		
<b>Suma</b>			<b>2 527</b>	<b>3 935</b>	<b>x</b>		
<b>Procent z ogółem</b>			<b>51,2%</b>	<b>40,8%</b>	<b>x</b>		
<b>Ogółem wolne miejsca pracy i miejsca aktywizacji zawodowej/bezrobotni</b>			<b>4 937</b>	<b>9 652</b>	<b>x</b>		

Źródło: Monitoring zawodów deficytowych i nadwyżkowych, <http://mz.praca.gov.pl>

**Lista zawodów, w których zgłoszono 20 i więcej wolnych miejsc pracy  
i miejsc aktywizacji zawodowej w powiecie SZTUMSKIM  
w 2014 r.**

**Ranking według wskaźnika intensywności nadwyżki (deficytu)**

Lp.	Kod zawodu	Nazwa zawodu	Wolne miejsca pracy i miejsca aktywizacji zawodowej w 2014 r.	Bezrobotni rejestrujący się w 2014 r.	Wskaźnik intensywności nadwyżki (deficytu) zawodu	
1	711101	Konserwator budynków	24	4	6,0000	zawody deficytowe
2	532201	Opiekunka domowa	109	20	5,4500	
3	611306	Ogrodnik terenów zieleni	24	5	4,8000	
4	711501	Cieśla	31	10	3,1000	
5	833203	Kierowca samochodu ciężarowego	22	14	1,5714	
6	332203	Przedstawiciel handlowy	22	15	1,4667	
7	432103	Magazynier	47	35	1,3429	
8	513101	Kelner	23	18	1,2778	
9	832203	Kierowca samochodu osobowego	23	22	1,0455	zawód zrównoważony
10	931301	Robotnik budowlany	51	73	0,6986	zawody nadwyżkowe
11	711404	Zbrojarz	28	56	0,5000	
12	722204	Ślusarz	42	95	0,4421	
13	515303	Robotnik gospodarczy	79	262	0,3015	
14	522301	Sprzedawca	106	394	0,2690	
<b>Suma</b>			<b>631</b>	<b>1 023</b>	<b>x</b>	
<b>Procent z ogółem</b>			<b>43,6%</b>	<b>24,6%</b>	<b>x</b>	
<b>Ogółem wolne miejsca pracy i miejsca aktywizacji zawodowej/bezrobotni</b>			<b>1 448</b>	<b>4 164</b>	<b>x</b>	

Źródło: Monitoring zawodów deficytowych i nadwyżkowych, <http://mz.praca.gov.pl>

**Lista zawodów, w których zgłoszono 20 i więcej wolnych miejsc pracy  
i miejsc aktywizacji zawodowej w powiecie TCZEWSKIM  
w 2014 r.**

**Ranking według wskaźnika intensywności nadwyżki (deficytu)**

Lp.	Kod zawodu	Nazwa zawodu	Wolne miejsca pracy i miejsca aktywizacji zawodowej w 2014 r.	Bezrobotni rejestrujący się w 2014 r.	Wskaźnik intensywności nadwyżki (deficytu) zawodu	
1	831104	Maszynista pojazdu trakcyjnego	45	0	MAX	zawody deficytowe
2	532102	Opiekun medyczny	31	0	MAX	
3	422201	Pracownik centrum obsługi telefonicznej (pracownik call center)	194	4	48,5000	
4	341204	Opiekunka środowiskowa	44	1	44,0000	
5	751105	Rzeźnik - wędliniarz	128	4	32,0000	
6	332101	Agent ubezpieczeniowy	115	4	28,7500	
7	721206	Spawacz metodą TIG	50	2	25,0000	
8	833101	Kierowca autobusu	50	4	12,5000	
9	961302	Robotnik placowy	287	27	10,6296	
10	712703	Monter instalacji wentylacyjnych i klimatyzacyjnych	38	5	7,6000	
11	341202	Opiekun osoby starszej	91	18	5,0556	
12	132301	Kierownik budowy	20	4	5,0000	
13	711404	Zbrojarz	89	18	4,9444	
14	741103	Elektryk	86	19	4,5263	
15	712202	Głazurnik	27	6	4,5000	
16	753303	Szwaczka	138	32	4,3125	
17	722308	Operator obrabiarek sterowanych numerycznie	43	11	3,9091	
18	712501	Monter / składacz okien	350	93	3,7634	
19	712303	Tynkarz	33	9	3,6667	
20	834401	Kierowca operator wózków jezdniowych	55	17	3,2353	
21	711501	Cieśla	95	36	2,6389	
22	711601	Brukarz	80	31	2,5806	
23	332203	Przedstawiciel handlowy	81	36	2,2500	
24	515303	Robotnik gospodarczy	181	83	2,1807	
25	712101	Dekarz	26	12	2,1667	
26	513101	Kelner	46	22	2,0909	
27	722312	Szlifierz metali	59	32	1,8438	
28	243106	Specjalista do spraw marketingu i handlu	40	23	1,7391	
29	331301	Księgowy	39	25	1,5600	
30	833203	Kierowca samochodu ciężarowego	120	81	1,4815	
31	432103	Magazynier	107	87	1,2299	
32	832202	Kierowca samochodu dostawczego	51	44	1,1591	
33	711202	Murarz	125	115	1,0870	
34	932101	Pakowacz	89	86	1,0349	
35	821304	Monter podzespołów i zespołów elektronicznych	277	286	0,9685	

*ciąg dalszy tabeli na następnej stronie*

*dokończenie tabeli z poprzedniej strony*

Lp.	Kod zawodu	Nazwa zawodu	Wolne miejsca pracy i miejsca aktywizacji zawodowej w 2014 r.	Bezrobotni rejestrujący się w 2014 r.	Wskaźnik intensywności nadwyżki (deficytu) zawodu
36	411004	Technik prac biurowych	102	115	0,8870
37	541307	Pracownik ochrony fizycznej bez licencji	64	76	0,8421
38	712601	Hydraulik	23	29	0,7931
39	753105	Krawiec	33	42	0,7857
40	751103	Przetwórcza ryb	50	64	0,7813
41	932911	Robotnik pomocniczy w przemyśle przetwórczym	27	36	0,7500
42	834204	Operator sprzętu ciężkiego	29	39	0,7436
43	941201	Pomoc kuchenna	30	44	0,6818
44	962902	Dozorca	20	33	0,6061
45	713102	Malarz budowlany	24	40	0,6000
46	514101	Fryzjer	28	48	0,5833
47	524902	Doradca klienta	30	52	0,5769
48	512001	Kucharz	51	97	0,5258
49	522301	Sprzedawca	353	684	0,5161
50	931301	Robotnik budowlany	152	300	0,5067
51	722204	Ślusarz	35	77	0,4545
52	723103	Mechanik pojazdów samochodowych	28	85	0,3294
53	911207	Sprzątaczką biurowa	41	142	0,2887
54	752205	Stolarz	20	88	0,2273
<b>Suma</b>			<b>4 470</b>	<b>3 368</b>	<b>x</b>
<b>Procent z ogółem</b>			<b>76,8%</b>	<b>46,0%</b>	<b>x</b>
<b>Ogółem wolne miejsca pracy i miejsca aktywizacji zawodowej/bezrobotni</b>			<b>5 820</b>	<b>7 323</b>	<b>x</b>

**zawody nadwyżkowe**
*Źródło: Monitoring zawodów deficytowych i nadwyżkowych, <http://mz.praca.gov.pl>*



**Lista zawodów, w których zgłoszono 20 i więcej wolnych miejsc pracy  
i miejsc aktywizacji zawodowej w powiecie WEJHEROWSKIM  
w 2014 r.**

**Ranking według wskaźnika intensywności nadwyżki (deficytu)**

Lp.	Kod zawodu	Nazwa zawodu	Wolne miejsca pracy i miejsca aktywizacji zawodowej w 2014 r.	Bezrobotni rejestrujący się w 2014 r.	Wskaźnik intensywności nadwyżki (deficytu) zawodu		
1	812105	Operator maszyn i urządzeń do obróbki plastycznej	30	0	MAX	zawody deficytowe	
2	921101	Pomocniczy robotnik polowy	30	0	MAX		
3	712403	Monter izolacji przemysłowych	26	0	MAX		
4	816003	Operator maszyn i urządzeń przemysłu spożywczego	20	0	MAX		
5	531202	Asystent nauczyciela przedszkola	52	2	26,0000		
6	711903	Monter rusztowań	60	3	20,0000		
7	341202	Opiekun osoby starszej	83	7	11,8571		
8	611303	Ogrodnik	39	4	9,7500		
9	411004	Technik prac biurowych	205	31	6,6129		
10	753403	Tapicer meblowy	26	5	5,2000		
11	711404	Zbrojarz	48	10	4,8000		
12	833101	Kierowca autobusu	21	5	4,2000		
13	711601	Brukarz	95	26	3,6538		
14	712703	Monter instalacji wentylacyjnych i klimatyzacyjnych	24	7	3,4286		
15	711501	Cieśla	30	9	3,3333		
16	222101	Pielegniarka	44	19	2,3158		
17	962902	Dozorca	23	11	2,0909		
18	515303	Robotnik gospodarczy	140	73	1,9178		
19	541307	Pracownik ochrony fizycznej bez licencji	38	21	1,8095		
20	833203	Kierowca samochodu ciężarowego	70	42	1,6667		
21	524902	Doradca klienta	68	41	1,6585		
22	753303	Szwaczka	66	51	1,2941		
23	931301	Robotnik budowlany	216	198	1,0909	zawody zrównoważone	
24	941201	Pomoc kuchenna	45	43	1,0465		
25	332203	Przedstawiciel handlowy	37	37	1,0000		
26	751204	Piekarz	72	78	0,9231	zawody nadwyżkowe	
27	741103	Elektryk	56	65	0,8615		
28	331301	Księgowy	46	55	0,8364		
29	712601	Hydraulik	33	42	0,7857		
30	911207	Sprzątaczką biurową	56	75	0,7467		
31	234201	Nauczyciel przedszkola	24	34	0,7059		
32	713102	Malarz budowlany	25	37	0,6757		
33	432103	Magazynier	73	117	0,6239		
34	711202	Murarz	63	119	0,5294		
35	334306	Technik administracji	26	52	0,5000		
36	832203	Kierowca samochodu osobowego	25	50	0,5000		
37	752205	Stolarz	100	228	0,4386		
38	753105	Krawiec	57	141	0,4043		
39	512001	Kucharz	66	170	0,3882		
40	723105	Mechanik samochodów osobowych	31	86	0,3605		
41	513101	Kelner	23	68	0,3382		
42	523002	Kasjer handlowy	21	63	0,3333		
43	522301	Sprzedawca	345	1 090	0,3165		
44	722204	Ślusarz	40	141	0,2837		
45	522305	Technik handlowiec	23	107	0,2150		
46	514101	Fryzjer	40	192	0,2083		
47	751103	Przetwórcą ryb	20	127	0,1575		
<b>Suma</b>			<b>2 801</b>	<b>3 782</b>	<b>x</b>		
<b>Procent z ogółem</b>			<b>64,9%</b>	<b>32,8%</b>	<b>x</b>		
<b>Ogółem wolne miejsca pracy i miejsca aktywizacji zawodowej/bezrobotni</b>			<b>4 314</b>	<b>11 534</b>	<b>x</b>		

Źródło: Monitoring zawodów deficytowych i nadwyżkowych, <http://mz.praca.gov.pl>

**Lista zawodów, w których zgłoszono 20 i więcej wolnych miejsc pracy  
i miejsc aktywizacji zawodowej w GDAŃSKU  
w 2014 r.**

**Ranking według wskaźnika intensywności nadwyżki (deficytu)**

Lp.	Kod zawodu	Nazwa zawodu	Wolne miejsca pracy i miejsca aktywizacji zawodowej w 2014 r.	Bezrobotni rejestrujący się w 2014 r.	Wskaźnik intensywności nadwyżki (deficytu) zawodu
1	821304	Monter podzespołów i zespołów elektronicznych	32	0	MAX
2	511101	Stewardesa	24	0	MAX
3	721206	Spawacz metodą TIG	80	2	40,0000
4	532201	Opiekunka domowa	67	2	33,5000
5	722312	Szlifierz metali	146	10	14,6000
6	721205	Spawacz metodą MIG	67	6	11,1667
7	712202	Glazurnik	21	2	10,5000
8	514208	Wizażystka / stylistka	30	3	10,0000
9	721404	Monter konstrukcji stalowych	139	14	9,9286
10	713208	Piaskarz	37	4	9,2500
11	721204	Spawacz metodą MAG	56	7	8,0000
12	332202	Pracownik centrum elektronicznej obsługi klienta	30	4	7,5000
13	311508	Technik mechanik maszyn i urządzeń	22	3	7,3333
14	721402	Monter kadłubów okrętowych	447	70	6,3857
15	712606	Monter rurociągów okrętowych	113	19	5,9474
16	261901	Asystent prawny	26	5	5,2000
17	241203	Doradca inwestycyjny	25	5	5,0000
18	522302	Sprzedawca w branży mięsnej	33	7	4,7143
19	713103	Malarz konstrukcji i wyrobów metalowych	106	25	4,2400
20	941101	Pracownik przygotowujący posiłki typu fast food	46	11	4,1818
21	741103	Elektryk	107	27	3,9630
22	244101	Pośrednik w obrocie nieruchomościami	26	7	3,7143
23	341202	Opiekun osoby starszej	61	18	3,3889
24	541307	Pracownik ochrony fizycznej bez licencji	233	70	3,3286
25	251401	Programista aplikacji	36	12	3,0000
26	911203	Pokojuowa	60	21	2,8571
27	711501	Cieśla	27	10	2,7000
28	431101	Asystent do spraw księgowości	43	17	2,5294
29	422201	Pracownik centrum obsługi telefonicznej (pracownik call center)	57	24	2,3750
30	931301	Robotnik budowlany	218	101	2,1584
31	711601	Brukarz	23	11	2,0909
32	711404	Zbrojarz	31	15	2,0667
33	325905	Opiekunka dziecięca	39	19	2,0526
34	752208	Stolarz meblowy	22	11	2,0000
35	242309	Specjalista do spraw rekrutacji pracowników	23	12	1,9167
36	711101	Konserwator budynków	29	16	1,8125
37	522304	Sprzedawca w branży spożywczej	63	40	1,5750
38	441203	Listonosz	29	19	1,5263
39	832202	Kierowca samochodu dostawczego	54	36	1,5000
40	332201	Ekspozytor towarów (merchandiser)	31	21	1,4762
41	341203	Opiekun w domu pomocy społecznej	22	15	1,4667
42	833203	Kierowca samochodu ciężarowego	107	73	1,4658
43	721208	Spawacz ręczny łukiem elektrycznym	53	37	1,4324
44	911207	Sprzątaczką biurową	189	134	1,4104
45	514202	Kosmetyczka	37	28	1,3214
46	325402	Technik masażysta	21	16	1,3125
47	834401	Kierowca operator wózków jezdniowych	22	17	1,2941
48	422602	Recepcjonista	40	32	1,2500
49	941201	Pomoc kuchenna	152	123	1,2358
50	412001	Sekretarka	75	66	1,1364
51	911206	Salowa	30	27	1,1111

**zawody deficytowe**

*ciąg dalszy tabeli na następnej stronie*

*dokończenie tabeli z poprzedniej strony*

Lp.	Kod zawodu	Nazwa zawodu	Wolne miejsca pracy i miejsca aktywizacji zawodowej w 2014 r.	Bezrobotni rejestrujący się w 2014 r.	Wskaźnik intensywności nadwyżki (deficytu) zawodu	
52	711202	Murarz	91	84	1,0833	zawody zrównoważone
53	422603	Rejestratorka medyczna	23	22	1,0455	
54	332203	Przedstawiciel handlowy	130	132	0,9848	
55	243305	Specjalista do spraw sprzedaży	58	60	0,9667	
56	712601	Hydraulik	33	36	0,9167	
57	222101	Pielęgniarka	29	33	0,8788	
58	524404	Telemarketer	27	33	0,8182	zawody nadwyżkowe
59	512001	Kucharz	168	206	0,8155	
60	524902	Doradca klienta	126	159	0,7925	
61	234201	Nauczyciel przedszkola	24	31	0,7742	
62	752205	Stolarz	58	81	0,7160	
63	753303	Szwaczka	29	41	0,7073	
64	432103	Magazynier	151	227	0,6652	
65	514101	Fryzjer	87	134	0,6493	
66	331301	Księgowy	71	117	0,6068	
67	741101	Elektromonter instalacji elektrycznych	32	53	0,6038	
68	753105	Krawiec	35	63	0,5556	
69	713102	Malarz budowlany	34	64	0,5313	
70	515303	Robotnik gospodarczy	81	171	0,4737	
71	962902	Dozorca	27	57	0,4737	
72	722204	Ślusarz	108	241	0,4481	
73	723105	Mechanik samochodów osobowych	30	69	0,4348	
74	513101	Kelner	56	130	0,4308	
75	513202	Barman	22	54	0,4074	
76	214202	Inżynier budownictwa - budownictwo ogólne	21	55	0,3818	
77	243106	Specjalista do spraw marketingu i handlu	43	114	0,3772	
78	523002	Kasjer handlowy	49	159	0,3082	
79	522301	Sprzedawca	297	1 257	0,2363	
80	351203	Technik informatyk	20	99	0,2020	
81	723103	Mechanik pojazdów samochodowych	22	112	0,1964	
<b>Suma</b>			<b>5 489</b>	<b>5 368</b>	<b>x</b>	
<b>Procent z ogółem</b>			<b>57,2%</b>	<b>29,8%</b>	<b>x</b>	
<b>Ogółem wolne miejsca pracy i miejsca aktywizacji zawodowej/bezrobotni</b>			<b>9 593</b>	<b>17 993</b>	<b>x</b>	

*Źródło: Monitoring zawodów deficytowych i nadwyżkowych, <http://mz.praca.gov.pl>*

**Lista zawodów, w których zgłoszono 20 i więcej wolnych miejsc pracy  
i miejsc aktywizacji zawodowej w GDYNI  
w 2014 r.**

**Ranking według wskaźnika intensywności nadwyżki (deficytu)**

Lp.	Kod zawodu	Nazwa zawodu	Wolne miejsca pracy i miejsca aktywizacji zawodowej w 2014 r.	Bezrobotni rejestrujący się w 2014 r.	Wskaźnik intensywności nadwyżki (deficytu) zawodu
1	815702	Pracownik pralni chemicznej	44	0	MAX
2	312207	Mistrz produkcji w przemyśle samochodowym	20	0	MAX
3	511204	Kontroler biletów	35	1	35,0000
4	721206	Spawacz metodą TIG	53	2	26,5000
5	821304	Monter podzespołów i zespołów elektronicznych	50	2	25,0000
6	833202	Kierowca ciągnika siodłowego	46	2	23,0000
7	753403	Tapicer meblowy	20	1	20,0000
8	933401	Pracownik rozkładający towar na półkach	88	6	14,6667
9	341202	Opiekun osoby starszej	114	9	12,6667
10	243302	Opiekun klienta	31	3	10,3333
11	524404	Telemarketer	57	6	9,5000
12	941101	Pracownik przygotowujący posiłki typu fast food	52	6	8,6667
13	721205	Spawacz metodą MIG	39	5	7,8000
14	711402	Betoniarz - zbrojarz	20	3	6,6667
15	721204	Spawacz metodą MAG	101	17	5,9412
16	721404	Monter konstrukcji stalowych	51	13	3,9231
17	222101	Pielęgniarka	56	15	3,7333
18	314414	Technik technologii żywności - przetwórstwo rybne	20	6	3,3333
19	325402	Technik masażysta	35	11	3,1818
20	711404	Zbrojarz	32	11	2,9091
21	741103	Elektryk	51	18	2,8333
22	541307	Pracownik ochrony fizycznej bez licencji	254	90	2,8222
23	332101	Agent ubezpieczeniowy	36	13	2,7692
24	333105	Spedytor	26	10	2,6000
25	711501	Cieśla	33	13	2,5385
26	325905	Opiekunka dziecięca	37	15	2,4667
27	722312	Szlifierz metali	29	13	2,2308
28	315214	Technik nawigator morski	20	9	2,2222
29	932911	Robotnik pomocniczy w przemyśle przetwórczym	74	35	2,1143
30	524902	Doradca klienta	84	40	2,1000
31	721402	Monter kadłubów okrętowych	104	50	2,0800
32	515303	Robotnik gospodarczy	270	130	2,0769
33	732301	Introligator	26	13	2,0000
34	753303	Szwaczka	39	21	1,8571
35	911203	Pokojowa	33	18	1,8333
36	711502	Cieśla szalunkowy	25	14	1,7857
37	712606	Monter rurociągów okrętowych	42	24	1,7500
38	711601	Brukarz	21	12	1,7500
39	911207	Sprzątaczką biurowa	210	136	1,5441
40	832203	Kierowca samochodu osobowego	59	48	1,2292
41	334306	Technik administracji	52	44	1,1818
42	713103	Malarz konstrukcji i wyrobów metalowych	41	37	1,1081
43	962201	Pracownik prac dorywczych	21	19	1,1053
44	311303	Technik elektryk	26	24	1,0833
45	332203	Przedstawiciel handlowy	74	69	1,0725
46	234201	Nauczyciel przedszkola	20	20	1,0000

**zawody deficytowe**

**zawody zrównoważone**

*ciąg dalszy tabeli na następnej stronie*

*dokończenie tabeli z poprzedniej strony*

Lp.	Kod zawodu	Nazwa zawodu	Wolne miejsca pracy i miejsca aktywizacji zawodowej w 2014 r.	Bezrobotni rejestrujący się w 2014 r.	Wskaźnik intensywności nadwyżki (deficytu) zawodu
47	522304	Sprzedawca w branży spożywczej	49	61	0,8033
48	753105	Krawiec	50	65	0,7692
49	711202	Murarz	41	55	0,7455
50	432103	Magazynier	93	127	0,7323
51	833203	Kierowca samochodu ciężarowego	42	59	0,7119
52	941201	Pomoc kuchenna	42	60	0,7000
53	411004	Technik prac biurowych	131	200	0,6550
54	832202	Kierowca samochodu dostawczego	28	43	0,6512
55	512001	Kucharz	68	111	0,6126
56	241304	Specjalista bankowości	20	33	0,6061
57	514101	Fryzjer	31	57	0,5439
58	931301	Robotnik budowlany	76	140	0,5429
59	331301	Księgowy	45	84	0,5357
60	723103	Mechanik pojazdów samochodowych	31	58	0,5345
61	722204	Ślusarz	72	151	0,4768
62	522305	Technik handlowiec	24	60	0,4000
63	513101	Kelner	20	58	0,3448
64	522301	Sprzedawca	199	681	0,2922
65	522303	Sprzedawca w branży przemysłowej	28	96	0,2917
66	243106	Specjalista do spraw marketingu i handlu	20	120	0,1667
<b>Suma</b>			<b>3 781</b>	<b>3 373</b>	<b>x</b>
<b>Procent z ogółem</b>			<b>77,2%</b>	<b>33,3%</b>	<b>x</b>
<b>Ogółem wolne miejsca pracy i miejsca aktywizacji zawodowej/bezrobotni</b>			<b>4 895</b>	<b>10 132</b>	<b>x</b>

**zawody nadwyżkowe**

*Źródło: Monitoring zawodów deficytowych i nadwyżkowych, <http://mz.praca.gov.pl>*

**Lista zawodów, w których zgłoszono 20 i więcej wolnych miejsc pracy  
i miejsc aktywizacji zawodowej w SŁUPSKU  
w 2014 r.**

**Ranking według wskaźnika intensywności nadwyżki (deficytu)**

Lp.	Kod zawodu	Nazwa zawodu	Wolne miejsca pracy i miejsca aktywizacji zawodowej w 2014 r.	Bezrobotni rejestrujący się w 2014 r.	Wskaźnik intensywności nadwyżki (deficytu) zawodu
1	432102	Inwentaryzator	318	0	MAX
2	816003	Operator maszyn i urządzeń przemysłu spożywczego	62	0	MAX
3	541308	Pracownik ochrony fizycznej I stopnia	60	0	MAX
4	721204	Spawacz metodą MAG	47	0	MAX
5	814204	Operator maszyn i urządzeń do produkcji okien z tworzyw sztucznych	33	0	MAX
6	721202	Operator automatów spawalniczych	28	0	MAX
7	335301	Urzędnik ubezpieczeń społecznych	27	0	MAX
8	411003	Pracownik kancelaryjny	24	0	MAX
9	332101	Agent ubezpieczeniowy	23	0	MAX
10	742102	Monter - elektronik	22	0	MAX
11	721205	Spawacz metodą MIG	40	1	40,0000
12	722308	Operator obrabiarek sterowanych numerycznie	57	2	28,5000
13	241203	Doradca inwestycyjny	28	1	28,0000
14	711404	Zbrojarz	23	1	23,0000
15	712202	Glazurnik	41	2	20,5000
16	241202	Doradca finansowy	61	3	20,3333
17	251401	Programista aplikacji	20	1	20,0000
18	713201	Lakiernik	54	3	18,0000
19	441203	Listonosz	34	2	17,0000
20	513202	Barman	42	3	14,0000
21	753303	Szwaczka	178	13	13,6923
22	833203	Kierowca samochodu ciężarowego	244	18	13,5556
23	541307	Pracownik ochrony fizycznej bez licencji	55	5	11,0000
24	723310	Mechanik - monter maszyn i urządzeń	22	2	11,0000
25	712303	Tynkarz	20	2	10,0000
26	753602	Obuwnik	63	7	9,0000
27	341202	Opiekun osoby starszej	75	10	7,5000
28	711501	Cieśla	44	6	7,3333
29	911207	Sprzątaczką biurową	159	24	6,6250
30	741103	Elektryk	51	8	6,3750
31	332203	Przedstawiciel handlowy	92	16	5,7500
32	524902	Doradca klienta	89	16	5,5625
33	243305	Specjalista do spraw sprzedaży	22	4	5,5000
34	832203	Kierowca samochodu osobowego	45	9	5,0000
35	712601	Hydraulik	56	15	3,7333
36	713102	Malarz budowlany	56	18	3,1111
37	931301	Robotnik budowlany	160	53	3,0189
38	941201	Pomoc kuchenna	91	31	2,9355
39	513101	Kelner	87	31	2,8065
40	712604	Monter instalacji i urządzeń sanitarnych	22	8	2,7500
41	723307	Mechanik maszyn i urządzeń przemysłowych	22	8	2,7500
42	751103	Przetwórcą ryb	70	26	2,6923
43	411004	Technik prac biurowych	81	31	2,6129
44	222101	Pielęgniarka	43	17	2,5294
45	515303	Robotnik gospodarczy	96	42	2,2857
46	932101	Pakowacz	98	43	2,2791
47	752205	Stolarz	103	46	2,2391
48	331301	Księgowy	32	16	2,0000
49	712101	Dekarz	20	13	1,5385
50	933304	Robotnik magazynowy	21	14	1,5000
51	432103	Magazynier	60	42	1,4286
52	243106	Specjalista do spraw marketingu i handlu	29	21	1,3810
53	512001	Kucharz	95	80	1,1875

**zawody  
deficytowe**

*dokończenie tabeli z poprzedniej strony*

Lp.	Kod zawodu	Nazwa zawodu	Wolne miejsca pracy i miejsca aktywizacji zawodowej w 2014 r.	Bezrobotni rejestrujący się w 2014 r.	Wskaźnik intensywności nadwyżki (deficytu) zawodu
54	723103	Mechanik pojazdów samochodowych	34	41	0,8293
55	722204	Ślusarz	131	161	0,8137
56	711202	Murarz	46	57	0,8070
57	522305	Technik handlowiec	24	35	0,6857
58	522301	Sprzedawca	241	365	0,6603
59	753105	Krawiec	21	33	0,6364
<b>Suma</b>			<b>3 942</b>	<b>1 406</b>	<b>x</b>
<b>Procent z ogółem</b>			<b>66,5%</b>	<b>23,2%</b>	<b>x</b>
<b>Ogółem wolne miejsca pracy i miejsca aktywizacji zawodowej/bezrobotni</b>			<b>5 931</b>	<b>6 066</b>	<b>x</b>

**zawody nadwyżkowe**
*Źródło: Monitoring zawodów deficytowych i nadwyżkowych, <http://mz.praca.gov.pl>*

**Lista zawodów, w których zgłoszono 20 i więcej wolnych miejsc pracy i miejsc aktywizacji zawodowej w SOPOCIE w 2014 r.**

**Ranking według wskaźnika intensywności nadwyżki (deficytu)**

Lp.	Kod zawodu	Nazwa zawodu	Wolne miejsca pracy i miejsca aktywizacji zawodowej w 2014 r.	Bezrobotni rejestrujący się w 2014 r.	Wskaźnik intensywności nadwyżki (deficytu) zawodu
1	712303	Tynkarz	26	0	MAX
2	721208	Spawacz ręczny łukiem elektrycznym	90	1	90,0000
3	713103	Malarz konstrukcji i wyrobów metalowych	42	3	14,0000
4	711202	Murarz	63	5	12,6000
5	524902	Doradca klienta	56	7	8,0000
6	711404	Zbrojarz	21	3	7,0000
7	515303	Robotnik gospodarczy	137	23	5,9565
8	332203	Przedstawiciel handlowy	51	18	2,8333
9	911207	Sprzątaczką biurową	20	15	1,3333
10	512001	Kucharz	25	24	1,0417
<b>Suma</b>			<b>531</b>	<b>99</b>	<b>x</b>
<b>Procent z ogółem</b>			<b>63,9%</b>	<b>7,4%</b>	<b>x</b>
<b>Ogółem wolne miejsca pracy i miejsca aktywizacji zawodowej/bezrobotni</b>			<b>831</b>	<b>1 345</b>	<b>x</b>

**zawody deficytowe**
**zawód zrównoważony**
*Źródło: Monitoring zawodów deficytowych i nadwyżkowych, <http://mz.praca.gov.pl>*