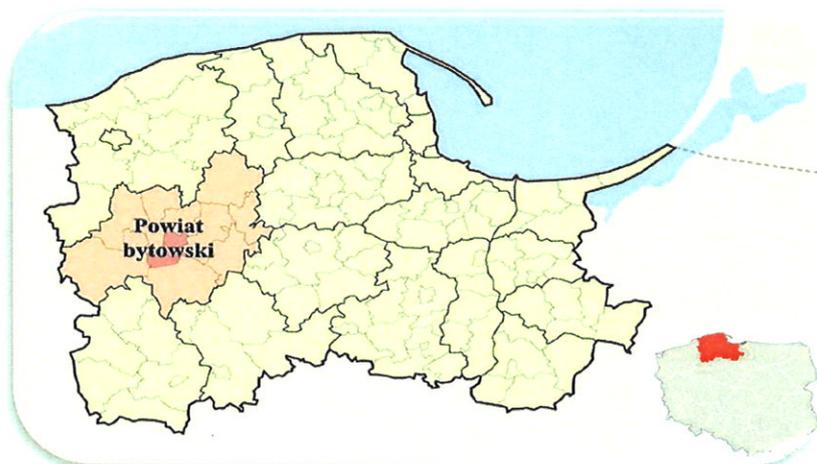





Powiatowy Urząd Pracy w Bytowie

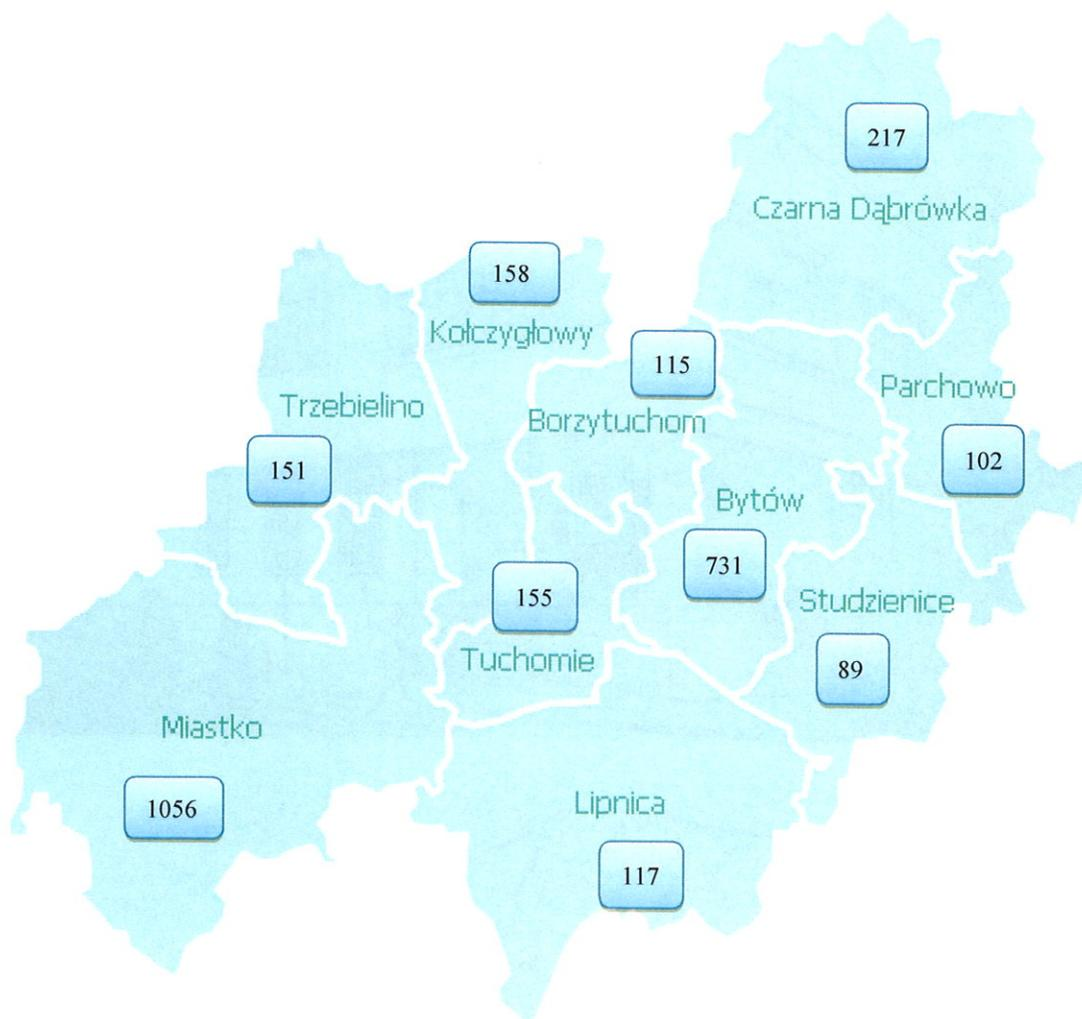


*Informacja miesięczna
o bezrobociu rejestrowanym w powiecie bytowskim*



Bytów, luty 2023

**Liczba bezrobotnych w gminach powiatu bytowskiego
na koniec lutego 2023 r.**



Podstawowe miesięczne wskaźniki			
luty 2022	styczeń 2023	Stan w końcu miesiąca/w okresie sprawozdawczym	luty 2023
2 806	2 919	Bezrobotni zarejestrowani	2 891
9,6	9,9	Stopa bezrobocia rejestrowanego w %	X
268	506	Bezrobotni nowo zarejestrowani (napływ)	290
266	351	Osoby wyłączone z ewidencji (odpływ)	318
222	246	Wolne miejsca pracy i miejsca aktywizacji zawodowej	292

Wojewódzka stopa bezrobocia wyniosła w końcu stycznia 2023 r. – 4,9%, krajowa – 5,5%.

Według stanu na 28 lutego 2023 r. liczba bezrobotnych zarejestrowanych w Powiatowym Urzędzie Pracy w Bytowie wyniosła **2 891** osób. W porównaniu do miesiąca poprzedniego uległa zmniejszeniu o 28 osób. Natomiast w stosunku do lutego 2022 roku odnotowano wzrost liczby bezrobotnych o 85 osób tj. o 3,0%.

Na chwilę obecną niewielki odsetek osób pozostających w ewidencji urzędu pracy stanowią **osoby poszukujące pracy** (nieposiadające statusu osoby bezrobotnej). W końcu lutego br. grupa ta liczyła 64 osoby (uległa zwiększeniu o 2 osoby w porównaniu do miesiąca poprzedniego), w tym 18 niepełnosprawnych niepozostających w zatrudnieniu, natomiast w analogicznym miesiącu 2022 r. liczby te wynosiły odpowiednio 83 i 17.

W lutym bieżącego roku 25 osób nabyło uprawnienia do **dodatku aktywizacyjnego** w wyniku podjęcia zatrudnienia z własnej inicjatywy. Według stanu na koniec miesiąca uprawnionych do otrzymywania takiego dodatku łącznie były 43 osoby (w styczniu 2023 r. – 31, w lutym 2022 r. - 84).

DYNAMIKA - ZMIANY W MIESIĄCU

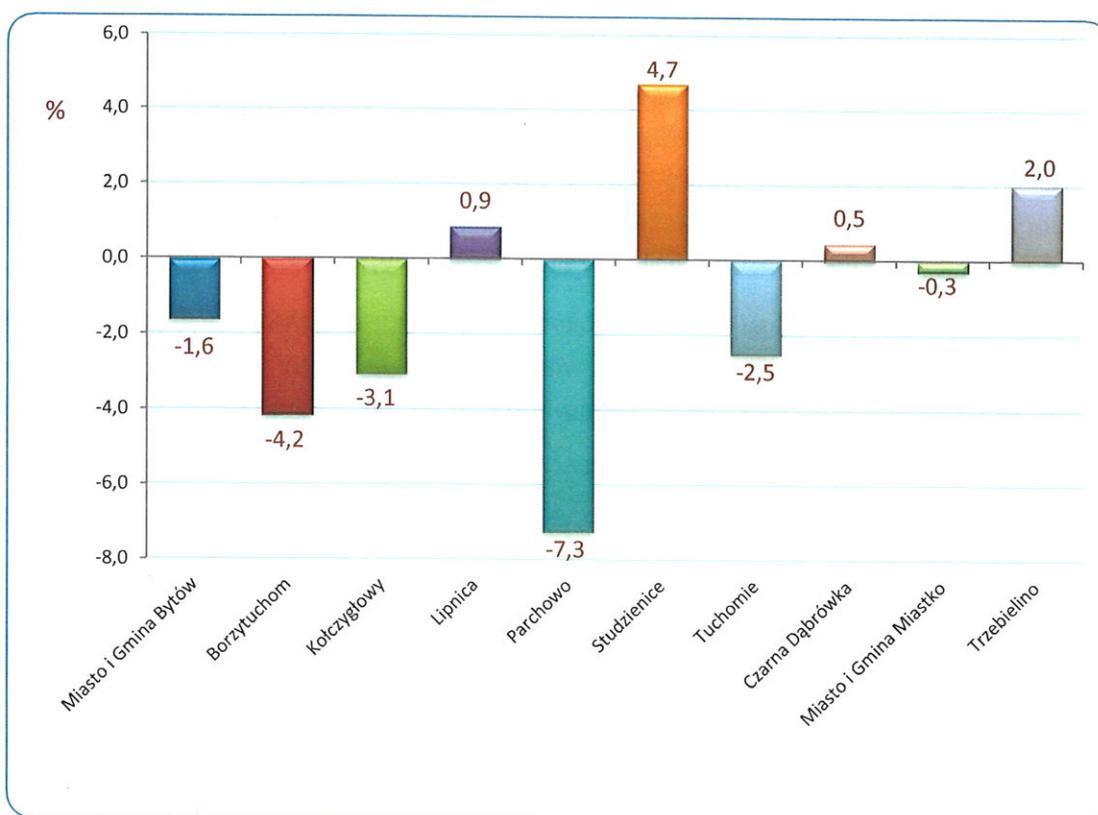
■ Napływ

W lutym 2023 r. w Powiatowym Urzędzie Pracy w Bytowie zarejestrowało się 290 osób, tj. o 22 więcej niż w lutym 2022 r. i o 216 mniej niż w styczniu 2023 roku. Kobiety stanowiły 43,4% (126 osób) tej liczby, przed miesiącem wskaźnik ten wynosił 56,5%, natomiast przed rokiem 51,9%. Wśród bezrobotnych rejestrujących się w omawianym okresie 76,2% to osoby rejestrujące się **po raz kolejny**, przed miesiącem było to 81,4%, a przed rokiem 86,2%. Spośród osób nowo zarejestrowanych 10,7% to **dotychczas niepracujący**, przed miesiącem było ich 11,9%, a przed rokiem 10,1%. Osoby **do 25. roku życia** stanowiły 24,5% ogólnej liczby osób rejestrowanych w lutym, przed miesiącem było to 20,4%, a przed rokiem 24,3%. Wśród osób rejestrujących się

można wyodrębnić osoby, dla których okres od momentu zakończenia nauki do dnia rejestracji nie przekroczył 12 miesięcy, w lutym stanowili oni 10,7% ogólnej liczby rejestrujących się osób, przed miesiącem 8,3%, a w lutym 2022 r. – 10,5%. Udział osób zwolnionych z przyczyn dotyczących zakładu pracy w ogólnej liczbie rejestracji w lutym wyniósł 6,6%, przed miesiącem 8,5%, przed rokiem 9,3%. Spośród rejestrowanych osób 60,0% mieszkało na wsi, przed miesiącem 63,4%, przed rokiem 68,3%. Osoby do 30 roku życia stanowiły 38,6% ogólnej liczby osób zarejestrowanych w lutym, a powyżej 50 roku życia – 17,6%.

W lutym w czterech gminach powiatu bytowskiego, tj. Studzienice, Trzebielino, Lipnica oraz Czarna Dąbrówka nastąpiło zwiększenie liczby bezrobotnych w porównaniu do stycznia 2023 roku. Największy wzrost odnotowano w gminie Studzienice (o 4,7%).

W pozostałych gminach nastąpił spadek bezrobocia, z czego największy nastąpił w gminach Parchowo (o 7,3%) i Borzytuchom (o 4,2%).



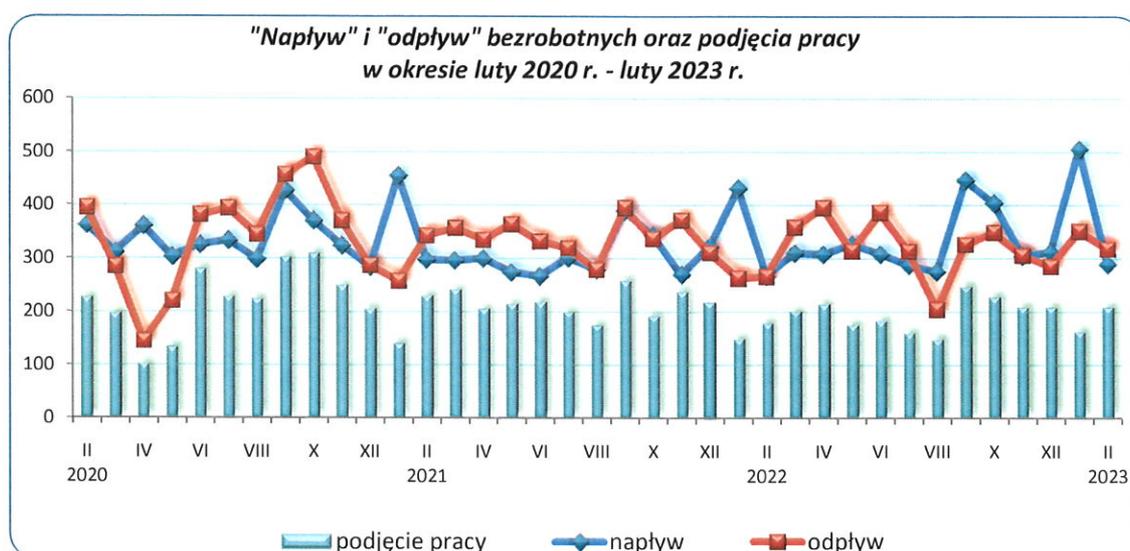
Źródło: Opracowanie własne na podstawie badań statystycznych rynku pracy MRiPS-01.

Odływ

W analizowanym okresie z ewidencji bezrobotnych wyłączono **318** osób, tj. o 33 mniej osób niż w miesiącu poprzednim i o 52 więcej niż przed rokiem. Wyłączenia z ewidencji dokonano przede wszystkim z powodu:

- podjęcia pracy - **210** osób (66,0% ogółu wyłączeń);
- niepotwierdzenia gotowości do pracy – 27 (8,5%);
- dobrowolnej rezygnacji ze statusu bezrobotnego – 25 (7,9%);
- odmowy bez uzasadnionej przyczyny przyjęcia propozycji odpowiedniej pracy lub innej formy pomocy – 3 (0,9%);
- pozostałych przyczyn – 53 (16,7% ogółu wyłączeń), w tym: 13 osób rozpoczęło staż, 9 osiągnęło wiek emerytalny, 6 rozpoczęło prace społecznie użyteczne, 2 nabyły prawo do świadczenia przedemerytalnego, 2 rozpoczęły szkolenie, 1 nabyła prawa emerytalne lub rentowe a 20 osób wyłączono z ewidencji z innych powodów (m.in. niezdolności do pracy wskutek choroby lub przebywania w zamkniętym ośrodku odwykowym przez nieprzerwany okres 90 dni; zmiany miejsca zameldowania lub pobytu zainteresowanego poza obszar działania PUP; pobierania zasiłków dla opiekunów lub zasiłku stałego z OPS; osoba nie pozostaje w zatrudnieniu i pobiera na podstawie przepisów o świadczeniach rodzinnych, świadczenie pielęgnacyjne lub dodatek do zasiłku rodzinnego z tytułu samotnego wychowywania dziecka; po skierowaniu nie podjęto szkolenia, przygotowania zawodowego dorosłych, stażu, wykonywania prac, o których mowa w art.73a, lub innej formy pomocy określonej w ustawie).

W porównaniu do stycznia 2023 roku liczba osób, które podjęły zatrudnienie zwiększyła się o 27,3%. Wśród osób wyłączonych z ewidencji bezrobotnych z **powodu podjęcia pracy** – 193 osoby uzyskały zatrudnienie w wyniku własnej aktywności (miesiąc wcześniej 150 osób), z tego 141 osób podjęło pracę stałą, 47 pracę sezonową, a pozostałe 5 podjęło działalność gospodarczą. Prace **subsydiowane** podjęło 17 osób (o 2 więcej niż miesiąc wcześniej i o 5 mniej niż przed rokiem). W ramach prac subsydiowanych dla 7 osób zorganizowano prace interwencyjne, 5 zatrudniono w ramach refundacji kosztów zatrudnienia bezrobotnego (doposażenie lub wyposażenie stanowiska pracy), dla 4 osób zorganizowano roboty publiczne, 1 osoba podjęła pracę poza miejscem zamieszkania w ramach bonu na zasiedlenie.



Źródło: Opracowanie własne na podstawie badań statystycznych rynku pracy MRiPS-01.

WYBRANE KATEGORIE BEZROBOTNYCH

W porównaniu do poprzedniego miesiąca **zwiększenie** liczby bezrobotnych odnotowano jedynie wśród osób zwolnionych z przyczyn dotyczących zakładu pracy o 1. Wśród wszystkich pozostałych analizowanych kategorii osób odnotowano **zmniejszenie** liczby bezrobotnych: kobiet o 26, zamieszkałych na wsi oraz bez doświadczenia zawodowego po 17 osób, poprzednio pracujących zawodowo o 15, dotychczas niepracujących o 13, bez kwalifikacji zawodowych o 8, posiadających prawo do zasiłku o 7, zarejestrowanych w okresie do 12 miesięcy od dnia ukończenia nauki o 2 i cudzoziemców o 1 osobę.

Dane liczbowe dotyczące wybranych kategorii bezrobotnych w porównaniu z analogicznym miesiącem ubiegłego roku oraz poprzednim miesiącem przedstawiono w tabeli:

Wybrane kategorie bezrobotnych	styczeń 2023		wg stanu na			
	ogółem	w tym kobiety	28.02.2022		28.02.2023	
			ogółem	w tym kobiety	ogółem	w tym kobiety
Bezrobotni ogółem	2 919	1 774	2 806	1 708	2 891	1 748
<i>udział kobiet w %</i>	60,8	100,0	60,9	100,0	60,5	100,0
Bezrobotni z prawem do zasiłku	436	246	607	363	429	242
<i>udział %</i>	14,9	13,9	21,6	21,3	14,8	13,8
Bezrobotni poprzednio pracujący	2 603	1 545	2 559	1 522	2 588	1 526
<i>udział %</i>	89,2	87,1	91,2	89,1	89,5	87,3
w tym: zwolnione z przyczyn dotyczących zakładu pracy	197	112	179	103	199	109
<i>udział %</i>	6,7	6,3	6,4	6,0	6,9	6,2
Bezrobotni dotychczas niepracujący	316	229	247	186	303	222
<i>udział %</i>	10,8	12,9	8,8	10,9	10,5	12,7
Bezrobotni zamieszkali na wsi	1 957	1 221	1 901	1 187	1 940	1 202
<i>udział do liczby bezrobotnych %</i>	67,0	68,8	67,7	69,5	67,1	68,8
posiadający prawo do zasiłku	289	173	412	249	285	171
% bezrobotnych mieszkańców wsi	14,8	14,2	21,7	21,0	14,7	14,2
posiadający gospodarstwo rolne	64	39	60	37	62	40
% bezrobotnych mieszkańców wsi	3,3	3,2	3,2	3,1	3,2	3,3
Osoby w okresie do 12 miesięcy od dnia ukończenia nauki	192	118	124	86	190	117
<i>udział %</i>	6,6	6,7	4,4	5,0	6,6	6,7
Bez kwalifikacji zawodowych	562	386	564	365	554	380
<i>udział %</i>	19,3	21,8	20,1	21,4	19,2	21,7
Bez doświadczenia zawodowego	498	359	411	299	481	348
<i>udział %</i>	17,1	20,2	14,6	17,5	16,6	19,9
Cudzoziemcy	82	72	4	2	81	73
<i>udział %</i>	2,8	4,1	0,1	0,1	2,8	4,2

Źródło: Opracowanie własne na podstawie badań statystycznych rynku pracy MRiPS-01.

Osoby bezrobotne będące w szczególnej sytuacji na rynku pracy (zgodnie art. 49 ustawy o promocji zatrudnienia i instytucjach rynku pracy) zarejestrowane w Powiatowym Urzędzie Pracy w Bytowie (stan na 28.02.2022 r., 31.01.2023 r. i 28.02.2023 r.)

Kategorie osób bezrobotnych w szczególnej sytuacji na rynku pracy	Liczba osób bezrobotnych			Wzrost/spadek %	
	28.02.2022	2022		do lutego 2022	do stycznia 2023
		31.01.2023	28.02.2023		
Ogółem osoby bezrobotne będące w szczególnej sytuacji na rynku pracy, w tym:	2 365	2 432	2 410	1,9	-0,9
do 30. roku życia	856	966	950	11,0	-1,7
w tym do 25. roku życia	436	561	551	26,4	-1,8
długotrwale bezrobotne	1 468	1 374	1 368	-6,8	-0,4
powyżej 50. roku życia	637	630	620	-2,7	-1,6
korzystające ze świadczeń pomocy społecznej	0	0	0	x	x
posiadające co najmniej jedno dziecko do 6. roku życia	646	637	624	-3,4	-2,0
posiadające co najmniej jedno dziecko niepełnosprawne do 18. roku życia	6	5	7	16,7	40,0
niepełnosprawni	211	223	213	0,9	-4,5

Źródło: Opracowanie własne na podstawie badań statystycznych rynku pracy MRiPS-01.

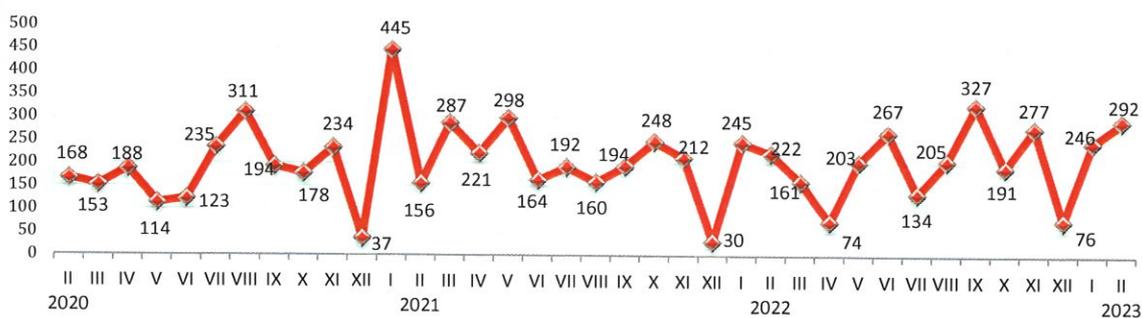
AKTYWNE DZIAŁANIA OGRANICZAJĄCE BEZROBOCIE I ŁAGODZENIE JEGO SKUTKÓW

W lutym 2023 r. pracownicy PUP Bytów pozyskali 292 oferty pracy (przed miesiącem było ich 246, przed rokiem 222). W porównaniu do poprzedniego miesiąca ich liczba zwiększyła się o 18,7%. Subsydiowane miejsca pracy i miejsca aktywizacji zawodowej stanowiły 9,9% zgłoszonych wolnych miejsc pracy ogółem. Większość ofert pracy, które wpłynęły do tutejszego Urzędu to oferty pracy na stanowiskach:

- Operator maszyn i urządzeń do produkcji okien z tworzyw sztucznych - 20,
- Operator linii do produkcji stolarki pcw - 15,
- Robotnik obróbki drewna, zbijacz palet - 10,
- Operator linii do produkcji szyb zespolonych - 10,
- Pracownik pomocniczy ślusarza - 10,
- Pozostali pracownicy obsługi biurowej - 8,
- Operator linii do produkcji stolarki drewnianej - 5,
- Operator linii do produkcji stolarki z aluminium - 5.

Pozostałe oferty dotyczyły stanowisk pracy m.in. w zawodach: brukarz; sprzedawca; kelner; robotnik leśny; pomocnik budowlany; monter instalacji sanitarnych; specjalista ds. sporządzania umów; urzędnik ubezpieczeń społecznych; kierowca; dozorca; operator giętarki; główny księgowy; asystent sędziego; stażysta (starszy ratownik, ratownik kierowca); asystent nauczyciela przedszkola; pomoc administracyjna; spawacz – ślusarz; fryzjer; spedytor; pracownik ogólnobudowlany; kierowca samochodu ciężarowego; pomocniczy robotnik leśny; pracownik socjalny; traktorzysta; projektant cad; opiekun osoby niepełnosprawnej; malarz; technik handlowiec; ref. ds. organizacji i obsługi ruchu pojazdów; robotnik gospodarczy; obsługa punktu alarmowo - dyspozycyjnego (pad); hydraulic; terapeuta zajęciowy.

Oferty pracy zgłoszone w poszczególnych miesiącach 2020 r. - 2023 r.

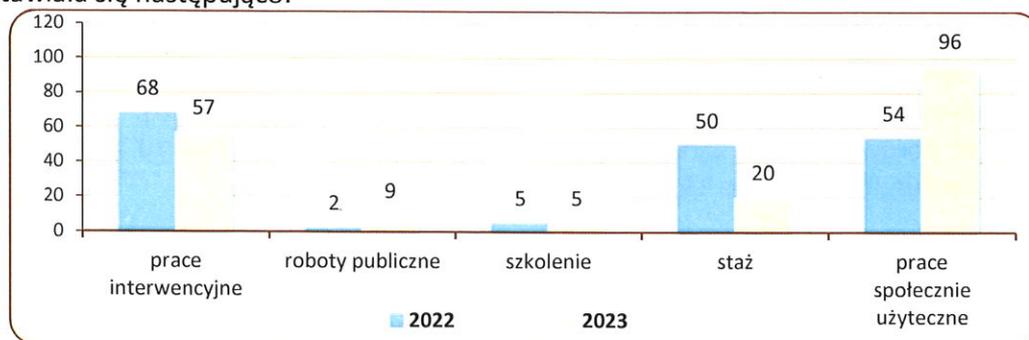


Źródło: Opracowanie własne na podstawie badań statystycznych rynku pracy MRIPS-01.

Liczba osób wyłączonych z ewidencji osób bezrobotnych w okresie styczeń - luty 2022 r. oraz w analogicznych miesiącach 2023 r. według przyczyn przedstawiała się następująco:

Osoby wyłączone z ewidencji osób bezrobotnych	w okresie styczeń - luty	
	2022	2023
OGÓŁEM	529	669
Podjęcia pracy, w tym:	330	375
■ niesubsydiowanej	295	343
■ subsydiowanej, w tym:	35	32
↘ prac interwencyjnych	14	9
↘ robót publicznych	5	6
↘ działalności gospodarczej	0	0
↘ w ramach refundacji kosztów zatrudnienia bezrobotnego (doposażenie lub wyposażenie stanowiska pracy)	10	13
↘ podjęcia pracy poza miejscem zamieszkania w ramach bonu na zasiedlenie	2	3
w tym podjęcie działalności gospodarczej	0	0
↘ podjęcia pracy w ramach bonu zatrudnieniowego	0	0
↘ inne (m.in. jednorazowe środki z PFRON, kontrakt socjalny)	4	1
Rozpoczęcia aktywizacji zawodowej w ramach:	59	109
■ szkolenia, w tym	2	2
↘ w ramach bonu szkoleniowego	2	0
■ stażu, w tym	6	16
↘ w ramach bonu stażowego	0	0
■ prac społecznie użytecznych	51	91
Pozostałych, z tego:	140	185
↘ odmowy bez uzasadnionej przyczyny przyjęcia propozycji odpowiedniej pracy lub innej formy pomocy	7	6

Liczba uczestniczących w poszczególnych programach rynku pracy w końcu lutego 2022 i 2023 roku przedstawiała się następująco:



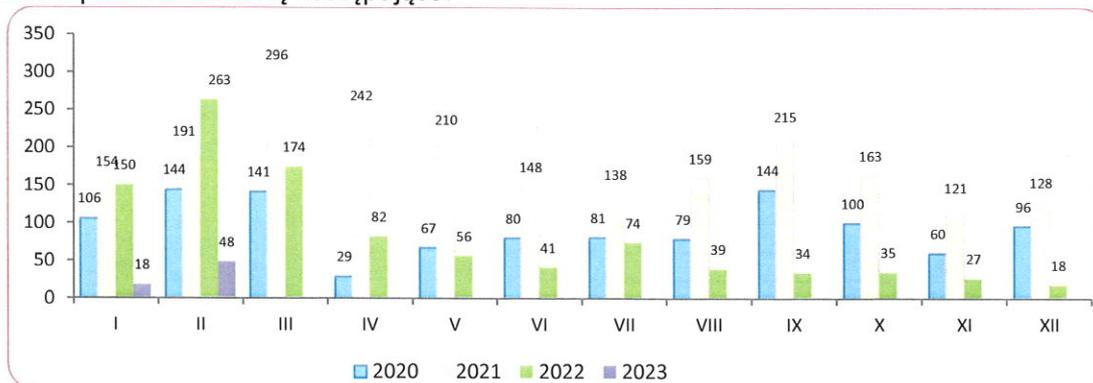
Źródło: Opracowanie własne na podstawie badań statystycznych rynku pracy MRiPS-01.

ZATRUDNIANIE CUDZOZIEMCÓW

W lutym 2023 r. w Powiatowym Urzędzie Pracy w Bytowie zostało wpisanych do ewidencji **48** oświadczeń o powierzeniu wykonywania pracy cudzoziemcowi bez konieczności uzyskania zezwolenia na pracę (w tym: 54,2% dotyczyło obywateli Gruzji, 22,9% dotyczyło obywateli Białorusi, 18,8% dotyczyło obywateli Ukrainy). Cudzoziemcy według oświadczeń będą wykonywali pracę przede wszystkim w: przetwórstwie przemysłowym (77,1%); budownictwie (12,5%), rolnictwie, leśnictwie, łowiectwie i rybactwie (6,3%) oraz transporcie i gospodarce magazynowej (4,2%). Cudzoziemcy mają wykonywać pracę w oparciu o umowę o pracę (56,3%) oraz umowę zlecenia (43,7%), najczęściej w zawodach: pracownicy przy pracach prostych (56,3%), robotnicy przemysłowi i rzemieślnicy (22,9%) oraz operatorzy i monterzy maszyn i urządzeń (14,6%). Najwięcej oświadczeń zarejestrowano w grupie wiekowej 26-40 lat (60,4%) oraz 41-65 lat (27,1%). W porównaniu do stycznia 2023 r. liczba oświadczeń uległa zwiększeniu o 30, natomiast w porównaniu do lutego 2022 r. zmniejszyła się o 110, tj. o 81,8%.

W lutym 2023 r. nie wydano zezwoleń na pracę sezonową.

Liczba wpisanych do ewidencji oświadczeń w poszczególnych miesiącach 2020, 2021, 2022 2023 roku przedstawiała się następująco:



W lutym 2023 r. do Powiatowego Urzędu Pracy w Bytowie wpłynęło **40** powiadomień o powierzeniu wykonywania pracy obywatelom Ukrainy (w marcu 2022 r. 41, w kwietniu 88, w maju 74, w czerwcu 41, w lipcu 70, w sierpniu 80, we wrześniu 84, w październiku 61, w listopadzie 51, w grudniu 33, łącznie w 2022 roku wpłynęły 623 powiadomienia) zgodnie z ustawą z dnia 12 marca 2022 r. o pomocy obywatelom Ukrainy w związku z konfliktem zbrojnym na terytorium tego państwa (w styczniu 2023 roku wpłynęło 49 powiadomień).

WYDATKI Z FUNDUSZU PRACY

Z Funduszu Pracy w lutym 2023 r. wydatkowano łącznie kwotę 945,8 tys. zł. (tj. 122,2% kwoty z poprzedniego miesiąca). Na zasiłki dla bezrobotnych wydano 624,9 tys. zł (66,1% ogółu wydatków w omawianym okresie), natomiast na programy na rzecz promocji zatrudnienia wydatkowano kwotę 162,8 tys. zł, (tj. 17,2% ogółu wydatków).

W porównaniu do okresu styczeń - luty 2022 r. (2131,0 tys. zł) odnotowano spadek wydatków Funduszu Pracy o 19,3%.

Spadek nastąpił w wydatkach na:

- dodatki aktywizacyjne o 64,2%,
- programy na rzecz promocji zatrudnienia o 43,0%,
- zasiłki dla bezrobotnych o 20,3%.

Wzrost nastąpił w:

- świadczeniach integracyjnych o 305,1%,
- pozostałych wydatkach o 90,8%.

Strukturę wydatków z Funduszu Pracy przedstawia zestawienie:

Wyszczególnienie	styczeń - luty				w tym: luty 2023		Wzrost/ spadek 04:02 %	
	2022		2023		Kwota wydatków (w tys. zł)	%		
	Kwota wydatków (w tys. zł)	%	Kwota wydatków (w tys. zł)	%				
1	2	3	4	5	6	7	8	
WYDATKI OGÓŁEM	2 131,0	100,0	1 719,8	100,0	945,8	100,0	-19,3	
Zasiłki dla bezrobotnych	1 553,2	72,9	1 238,1	72,0	624,9	66,1	-20,3	
Dodatki aktywizacyjne	105,4	4,9	37,8	2,2	18,9	2,0	-64,2	
Świadczenia integracyjne	34,1	1,6	138,0	8,0	78,5	8,3	305,1	
Składki na ubezpieczenia społeczne rolników	0,0	0,0	0,0	0,0	0,0	0,0	x	
Programy na rzecz promocji zatrudnienia	396,4	18,6	225,8	13,1	162,8	17,2	-43,0	
w tym:	Szkolenia	3,1	0,1	0,6	0,0	0,3	0,0	-79,7
	Prace społecznie użyteczne	23,4	1,1	21,0	1,2	6,4	0,7	-10,3
	Roboty publiczne	0,0	0,0	3,9	0,2	0,0	0,0	v
	Refundacja kosztów wyposażenia i doposażenie stanowiska pracy	0,0	0,0	0,0	0,0	0,0	0,0	24,5
	Dofinansowanie podejmowania działalności gospodarczej	0,0	0,0	0,0	0,0	0,0	0,0	x
	Prace interwencyjne	117,9	5,5	93,4	5,4	72,6	7,7	-20,8
	Stypendia i składki na ubezpieczenie społeczne (studia podyplomowe, kontynuacja nauki)	14,4	0,7	6,0	0,3	4,0	0,4	-58,5
	Staż	128,9	6,1	36,5	2,1	36,5	3,9	-71,7
	Bon na zasiedlenie	16,0	0,8	10,0	0,6	10,0	1,1	-37,5
	Bon zatrudnieniowy	0,0	0,0	0,0	0,0	0,0	0,0	x
	Koszty specyficznych elementów programów specjalnych	0,0	0,0	0,0	0,0	0,0	0,0	x
	Krajowy Fundusz Szkoleniowy	0,0	0,0	13,6	0,8	13,6	1,4	x
	Inne instrumenty rynku pracy	92,6	4,3	40,9	2,4	19,5	2,1	-55,8
<small>w tym: COVID-19</small> dotacja przyznawane na podstawie Rozporządzenia z dnia 21 grudnia 2021 r.	10,0	0,5	0,0	0,0	0,0	0,0	x	
Pozostałe wydatki	42,0	2,0	80,2	4,7	60,7	6,4	90,8	

Źródło: Opracowanie własne na podstawie badań statystycznych rynku pracy MRiPS -02.

Opracował:
Adam Witka-Jeżewski

DYREKTOR
Powiatowego Urzędu Pracy
w Bytowie

Janusz Wiczkowski


STAN BEZROBOCIA W POWIECIE BYTOWSKIM

1	Liczba bezrobotnych ogółem					6	7	Bezrobotni z prawem do zasiłku			Liczba osób wyłączonej z ewidencji wg miejsca zamieszkania na poszczególne formy aktywizacji zawodowej w okresie styczeń - luty 2023 r.								
	28.02.2022 r.		31.01.2023 r.		28.02.2023 r.			Osoby	% bezrobotnych w gminie	% bezrobotnych ogółem	10	11	12	13	14	15	16	17	
	2	3	4	5	8														9a
O G Ó Ł E M																			
Wyszczególnienie	2 806	2 919	2 891	1 748	-1,0	100	429	14,8	100	9	6	0	13	2	91	16	3		
	652	743	731	471	-1,6	25,3	135	18,5	31,5	3	4	0	7	1	22	7	0		
	104	120	115	80	-4,2	4,0	28	24,3	6,5	1	0	0	1	0	1	1	1		
	170	163	158	95	-3,1	5,5	25	15,8	5,8	0	0	0	2	0	10	1	1		
	103	116	117	67	0,9	4,0	19	16,2	4,4	0	0	0	0	0	1	0	0		
	111	110	102	65	-7,3	3,5	10	9,8	2,3	0	0	0	1	0	2	1	0		
	86	85	89	65	4,7	3,1	13	14,6	3,0	0	0	0	1	0	0	0	0		
	111	159	155	98	-2,5	5,4	25	16,1	5,8	2	1	0	0	0	8	2	0		
	224	216	217	143	0,5	7,5	33	15,2	7,7	1	0	0	1	1	2	0	0		
	1 075	1 059	1 056	580	-0,3	36,5	117	11,1	27,3	2	1	0	0	0	38	4	1		
	170	148	151	84	2,0	5,2	24	15,9	5,6	0	0	0	0	0	7	0	0		

¹⁾ w tym: 0 osób w ramach bonu szkoleniowego

²⁾ w tym: 0 w ramach bonu stażowego

W ramach bonu zatrudnieniowego pracę uzyskało 0 osób.



POWIATOWY URZĄD PRACY W BYTOWIE

ul. Wojska Polskiego 6

77 - 100 Bytów

tel. 59 822 22 27; 822 34 45; 822 23 73

fax. 59 823 41 02

www.bytow.praca.gov.pl

gdby@praca.gov.pl

ePUAP: /PUPBYTOW/SkrytkaESP

FILIA W MIASTKU

ul. Gen. Sikorskiego 1

77–200 Miastko

tel. 59 857 51 19; 857 23 19; 857 58 20

fax. 59 857 06 00

gdbymi@praca.gov.pl